PENGARUH SISTEM AKUNTANSI KEUANGAN DAERAH , KOMPETENSI SUMBERDAYA MANUSIA (SDM) DAN, AUDIT INTERNAL TERHADAP KUALITAS SAJI LAPORAN KEUANGAN PEMERINTAH DAERAH KOTA BATU

SKRIPSI

Oleh

FITRI CHABIBAH

NIM : 15520137

JURUSAN AKUNTANSI

FAKULTAS EKONOMI

UNIVERSITAS ISLAM NEGERI (UIN)

MAULANA MALIK IBRAHIM

MALANG

2019

CENTRAL LIBRARY OF MAULANA MALIK IBRAHIM STATE ISLAMIC UNIVERSITY OF MALANG

PENGARUH SISTEM AKUNTANSI KEUANGAN DAERAH , KOMPETENSI SUMBERDAYA MANUSIA (SDM) DAN, AUDIT INTERNAL TERHADAP KUALITAS SAJI LAPORAN KEUANGAN PEMERINTAH DAERAH KOTA BATU

SKRIPSI

Diajukan Kepada:

Universitas Islam Negeri (UIN) Maulana Malik Ibrahim Malang

Untuk Memenuhi Salah Satu Persyaratan

Dalam Memperoleh Gelar Sarjana Akuntansi (S.Akun)

Oleh

FITRI CHABIBAH

NIM : 15520137

JURUSAN AKUNTANSI
FAKULTAS EKONOMI
UNIVERSITAS ISLAM NEGERI (UIN)
MAULANA MALIK IBRAHIM
MALANG
2019

CENTRAL LIBRARY OF MAULANA MALIK IBRAHIM STATE ISLAMIC UNIVERSITY OF MALANG

LEMBAR PERSETUJUAN

PENGARUH SISTEM AKUNTANSI KEUANGAN DAERAH, KOMPETENSI SUMBERDAYA MANUSIA (SDM), DAN AUDIT INTERNAL TERHADAP KUALITAS SAJI LAPORAN KEUANGAN PEMERINTAH DAERAH KOTA BATU

SKRIPSI

Oleh:

FITRI CHABIBAH

NIM : 15520137

Telah disetujui pada tanggal 06 september 2019
Dosen Pembimbing,

Yona Octiani Lestari, SE.,MSA.,CSRS.,CSRA.

NIP. 19771025 200901 2 006

Mengetahui:
Ketua Jurusan,

Dr. Hj. Nanik Wahyuni, SE., M.Si., Ak., CA

NIP. 19720322 200801 2 005

ii

CENTRAL LIBRARY OF MAULANA MALIK IBRAHIM STATE ISLAMIC UNIVERSITY OF MALANG

LEMBAR PENGESAHAN

PENGARUH SISTEM AKUNTANSI KEUANGAN DAERAH, KOMPETENSI SUMBERDAYA MANUSIA (SDM), DAN AUDIT INTERNAL TERHADAP KUALITAS SAJI LAPORAN KEUANGAN PEMERINTAH DAERAH KOTA BATU

SKRIPSI

Oleh:

FITRI CHABIBAH

NIM : 15520137

Telah di pertahankan di depan Dewan penguji dan di nyatakan di terima sebagai salah satu persyaratan untuk memperoleh gelar Sarjana Akuntansi (S. Akun)
Pada 20 September 2019

Susunan Dewan Penguji	TandaTangan
1. Ketua Sri Andriani, SE., M.Si NIP : 19750313 20091 2 001	( )
2. DosenPembimbing / Sekretaris Yona Octiani Lestari, SE., AP.,MSA., CSRS., CSRA.,CFRA NIP : 19771025 200901 2 006	( )
3. Penguji Utama Ahmad Fahrudin Alamsyah, SE., .M.M., Ak NIP : 19741122 199903 1 001	( )

Mengetahui :
KetuaJurusan,

Dr. Hj. Nanik Wahyuni, SE., M.Si., AK., CA
NIP: 19720322 200 801 2 005

iii

CENTRAL LIBRARY OF MAULANA MALIK IBRAHIM STATE ISLAMIC UNIVERSITY OF MALANG

SURAT PERNYATAAN

Yang bertanda tangan di bawah ini :

Nama	: Fitri Chabibah
NIM	: 15520137
Fakultas/ Jurusan	: Ekonomi/ Akuntansi
Judul Skripsi	: Pengaruh Sistem Akuntansi Keuangan Daerah , Kompetensi Sumberdaya Manusia (Sdm) Dan, Audit Internal Terhadap Kualitas Saji Laporan Keuangan Pemerintah Daerah Kota Batu

Dengan ini saya menyatakan bahwa skripsi ini benar benar hasil karya saya sendiri, bukan "Duplikasi" dari karya orang lain. Selanjutnya apabila dikemudian hari ada "klaim" dari pihak lain, bukan menjadi tanggung jawab dosen pembimbing maupun pihak Fakultas Ekonomi, tetapi menjadi tanggung jawab saya pribadi.

Demikian surat pernyataan ini saya buat dengan sebenar benarnya.

Malang, 10 September 2019

METERAI TEMPEL 22EA0AFF964132942 6000 ENAM RIBU RUPIAH

Saya,

Fitri Chabibah
NIM : 15520137

CENTRAL LIBRARY OF MAULANA MALIK IBRAHIM STATE ISLAMIC UNIVERSITY OF MALANG

MOTTO

Think big , act now ,Do the best and pray. God will take care of the rest

CENTRAL LIBRARY OF MAULANA MALIK IBRAHIM STATE ISLAMIC UNIVERSITY OF MALANG

KATA PENGANTAR

Puji syukur kehadirat Allah SWT yang telah melimpahkan nikmat dan karuniaNya sehingga penulis dapat menyelesaikan laporan skripsi dengan judul "pengaruh sistem akuntansi keuangan daerah, kompetensi sumberdaya manusia, dan audit internal terhadap kualitas saji laporan keuangan pemerintah daerah kota batu". Sholawat serta salam semoga tercurah limpahkan kepda Nabi Muhammad SAW, sosok yang menjadi *qudwah hasanah* bagi umat Islam di dunia dan membawa manusia dari zaman *jahiliyyah* menuju zaman yang beradab.

Penyusunan laporan skripsi ini dibantu oleh berbagai pihak. Pada kesempatan ini penulis mengucapkan terima kasih kepada:

1. Allah SWT karna berkat rahmatnya sehingga penulis dapat menyelesaikan laporan skripsi dengan baik.
2. Ibu Dr. Hj. Nanik Wahyuni, SE., M.Si., Ak., CA selaku ketua jurusan akuntansi yang memberikan bimbingan, arahan, saran serta meluangkan waktu sehingga penulis dapat menyelesaikan laporan praktek kerja lapangan ini.
3. Ibu Yona Octiani Lestari, SE.,MSA.,CSRS.,CSRA selaku pembimbing yang selalu memberikan saran dan masukan, arahan, motivasi serta waktu untuk berdiskusi guna membantu dalam penyelesaian laporan skripsi ini dengan baik.
4. Ibu Nina Dwi Setyaningsih, S.E., MSA. Selaku dosen penguji seminar proposal yang memberikan bimbingan, arahan dan saran kepada penulis sehingga dapat menyelesaikan laporan skripsi ini.
5. Bapak Abdul Kadir Usry,SE. . Selaku dosen penguji seminar proposal yang memberikan bimbingan, arahan dan saran kepada penulis sehingga dapat menyelesaikan laporan skripsi ini.
6. Kedua orang tua penulis, Bapak Masjkur dan Ibu Wiwik Indarti yang selalu membimbing, mendoakan, memotivasi serta mendukung melalui do'a-do'a yang selalu dipanjatkan kepadaNya.

CENTRAL LIBRARY OF MAULANA MALIK IBRAHIM STATE ISLAMIC UNIVERSITY OF MALANG

7. Kedua orang tua perantauan , Bapak Sunardi dan Ibu Mujiwati yang selalu membimbing, mendoakan, memotivasi serta mendukung melalui do'a-do'a yang selalu dipanjatkan kepadaNya.
8. Saudara saudara yang selalu mendoakan, memotivasi serta mendukung melalui do'a-do'a yang selalu dipanjatkan kepadaNya.
9. Teman-teman seperjuangan, Ades , Zaida Irfana, Rizkiawan Putra, Avina Aulia Yasmin, Risa Wilian ,Ridza Devi dan Nailurrahma atas semua dukungan dan motivasi yang selalu diberikan selama penulis menyelesaikan laporan skripsi ini.
10. Semua pihak yang turut membantu dan mendoakan penulis dalam menyelesaikan penulisan laporan kerja lapangan ini, namun tidak dapat penulis sebutkan satu per satu.

Penulis menyadari bahwa laporan skripsi ini memiliki banyak kekurangan. Oleh karena itu, penulis mengaharapkan kritik dan saran yang membangun dari pembaca guna membantu menyempurnakan skripsi ini. Semoga skripsi ini bermanfaat bagi semua pihak, khususnya bagi dunia Akuntansi serta bagi pembaca sekalian.

Jazakumullah ahsanal jaza'... Semoga Allah SWT senantiasa menganugerahkan keberkahan dan kebaikan bagi kalian untuk menggapai ridho-Nya. Aamiin...

Malang, 05 September 2019

Penulis

CENTRAL LIBRARY OF MAULANA MALIK IBRAHIM STATE ISLAMIC UNIVERSITY OF MALANG

DAFTAR ISI

HALAMAN SAMPUL DEPAN
LEMBAR PERSETUJUAN ii
LEMBAR PENGESAHAN iii
LEMBAR PERNYATAAN iv
PERSEMBAHAN v
HALAMAN MOTO iv
PENDAHULUAN vii
DAFTAR ISI ix
DAFTAR TABEL xii
DAFTAR GAMBAR xiii
DAFTAR LAMPIRAN xiv
ABTRAK xv
BAB I 1
1.1 Latar Belakang 1
1.2 Rumusan Masalah 5
1.3 Tujuan Penelitian 6
1.4 Manfaat Penelitian 6
1.4.1 Bagi pemerintah 6
1.4.2 Bagi Peneliti 6
1.4.3 Bagi Peneliti Berikutnya dan Pembaca 6
1.5 Batasan Masalah 7
BAB II 8
KAJIAN PUSTAKA 8
2.1 Penelitian terdahulu 8
2.2 Regulasi Penyusunan Laporan Keuangan 14
2.3 Konsep Dan Pengembangan Hipotesis 17
2.3.1 Konsep Sistem Akuntansi Keuangan Daerah (SAKD) 17
2.3.2 Pengembangan Hipotesis Sistem Akuntansi Keuangan Daerah (SAKD). 19

CENTRAL LIBRARY OF MAULANA MALIK IBRAHIM STATE ISLAMIC UNIVERSITY OF MALANG

2.3.3 Konsep Kompetensi Sumberdaya Manusia 21
2.3.4 Pengembangan hipotesis kompetensi sumberdaya manusia (SDM). 22
2.3.5 Peran Audit Internal 23
2.3.6 Pengembangan Hipotesis Audit Internal 24
2.3.7 Konsep Kualitas Laporan Keuangan. 24
2.3.7.1 Relevan 25
2.3.7.2 Andal 26
2.3.7.3 Dapat Dibandingkan 27
2.3.7.4 Dapat dipahami 27
2.3.8 Kualitas Laporan Keuangan dalam presfektif Islam 28
BAB III 32
METODA PENELITIAN 32
3.1 Pendekatan dan Jenis Penelitian 32
3.2 Lokasi Penelitian 32
3.3 Sampel 32
3.4 Data dan Jenis Data 34
3.5 Teknik Pengumpulan Data 34
3.6 Variabel Penelitian dan Pengukuran Penelitian 35
3.6.1 Variabel Dependen. 35
3.6.2 Variabel Independen 35
3.6.2.1 Sistem Akuntansi Keuangan Daerah (X1) 35
3.6.2.2 Kompetensi Sumberdaya Manusia (SDM) (X2) 36
3.6.2.3 Audit Internal (X3) 36
3.7 Pengujian Hipotesis 44
3.7.1 Uji F (Uji Signifikansi Simultan) 45
3.7.2 Uji t (Uji Signifikan Parameter Individual) 45
3.7.3 Nilai R2 (Koefisien Determinasi) 46
3.8 Uji Kualitas Data 46
3.8.1 Uji Validitas 46
3.8.2 Uji Reabilitas 47

CENTRAL LIBRARY OF MAULANA MALIK IBRAHIM STATE ISLAMIC UNIVERSITY OF MALANG

3.9 Uji Asumsi Klasik.....47
3.9.1 Uji Normalitas 48
3.9.2 Uji Multikolinieritas.....48
3.9.3 Uji Autokorelasi.....49
3.9.4 Uji Heteroskedastisitas 49
BAB IV 51
PEMBAHASAN 51
4.1 Paparan Data Hasil Penelitian.....51
4.1.1 Gambaran Umun Objek Penelitian 51
4.1.2 Visi Misi Objek Penelitian..... 52
4.1.3 Hasil Olahan Data 52
4.1.4 Uji Kualitas Data.....54
4.1.5 Uji Klasik 56
4.2 Pembahasan Hasil penelitian 64
BAB V 67
5.1 Kesimpulan 67
5.2 Saran 68
DAFTAR PUSTAKA
LAMPIRAN

CENTRAL LIBRARY OF MAULANA MALIK IBRAHIM STATE ISLAMIC UNIVERSITY OF MALANG

DAFTAR TABEL

Tabel 2.1 Penelitian Terdahulu.....10

Tabel 2.2 Kerangka Teoritis 31

Tabel 3.1 Indikator Pengukuran Variabel 36

Tabel 4.1 Statistik Deskriptif Variabel Penelitian 53

Tabel 4.2 Karakteristik Penyebaran Data Kuisioner 54

Tabel 4.3 hasil reliabilitas 56

Table 4.4 Hasil Autokorelai.....58

CENTRAL LIBRARY OF MAULANA MALIK IBRAHIM STATE ISLAMIC UNIVERSITY OF MALANG

DAFTAR GAMBAR

Gambar 4.1 Hasil Uji Homoskodestisitas 58

CENTRAL LIBRARY OF MAULANA MALIK IBRAHIM STATE ISLAMIC UNIVERSITY OF MALANG

DAFTAR LAMPIRAN

Lampiran 1 Data SPSS

Lampiran 2 Hasil SPSS

Lampiran 3 Kuisioner

Lampiran 4 Surat Plagiasi

Lampiran 5 Bukti Konsultasi

Lampiran 6 Biodata Penulis

CENTRAL LIBRARY OF MAULANA MALIK IBRAHIM STATE ISLAMIC UNIVERSITY OF MALANG

ABSTRAK

Fitri Chabibah. 2019, SKRIPSI. Judul: "Pengaruh Sistem Akuntansi Keuangan Daerah , Kompetensi Sumberdaya Manusia (Sdm) Dan, Audit Internal Terhadap Kualitas Saji Laporan Keuangan Pemerintah Daerah Kota Batu"

Pembimbing : Yona Octiani Lestari, SE.,MSA.,CSRS.,CSRA.,CFRA.

Kata Kunci : Sistem Akuntansi Keuangan, Kompetensi Sumber Daya Manusia, Audit Internal, Kualitas Laporan Keuangan.

Penelitian ini bertujuan untuk mengetahui: (1) pengaruh Sistem Akuntansi Keuangan Daerah terhadap Kualitas Laporan Keuangan Pemerintah Daerah Kota Batu, (2) Kompetensi Sumberdaya Manusia terhadap Kualitas Laporan Keuangan Pemerintah Kota Batu, (3) dan Audit Internal terhadap Kualitas Laporan Keuangan Pemerintah Daerah Kota Batu. Penelitian ini adalah penelitian kuantitatif. Populasi dalam penelitian ini adalah Seluruh pegawai yang bekerja pada Badan Keuangan Daerah (BKD) Pemerintah Kota Batu. Teknik pengumpulan data dengan kuesioner yang dibagikan kepada 70 responden pegawai Badan Keuangan Daerah (BKD). Uji coba instrumen menggunakan Uji Asumsi klasik meliputi uji normalitas, uji multikolinearitas, dan uji heteroskedastisitas. Teknik analisis data menggunakan teknik analisis regresi linier analisis regresi linier berganda.

Hasil penelitian menunjukkan (1)Terdapat pengaruh positif Sistem Akuntansi Keuangan, terhadap Kualitas Laporan Keuangan Pemerintah Daerah Kota Batu ditunjukkan dengan nilai t hitung = $-0{,}177$, (2)Terdapat pengaruh positif Kompetensi Sumber Daya Manusia terhadap Kualitas Laporan Keuangan Pemerintah Daerah Kota Batu ditunjukkan dengan nilai t hitung = $-1{,}152$ (3)Terdapat pengaruh positif Audit Internal Daerah terhadap Kualitas Laporan Keuangan Pemerintah Daerah Kota Batu ditunjukkan dengan nilai dan t hitung = 0,365.

CENTRAL LIBRARY OF MAULANA MALIK IBRAHIM STATE ISLAMIC UNIVERSITY OF MALANG

ABSTRAK

Fitri Chabibah. 2019, SKRIPSI. Title : "The Influence of the Regional Financial Accounting System, Human Resources Competence (HR) and, Internal Audit on the Quality of Batu City Government Financial Reports"

Mentor : Yona Octiani Lestari, SE., MSA., CSRS., CSRA., CFRA.

Keywords : Financial Accounting System, Human Resources Competence, Internal Audit, Quality of Financial Statements.

This study aims to determine: (1) the influence of the Regional Financial Accounting System on the Quality of Financial Statements in the City of Batu City, (2) Competence of Human Resources on the Quality of Batu City Government Financial Reports, (3) and Internal Audit on the Quality of Municipal Government Financial Reports Stone. This research is quantitative research. The population in this study were all employees who worked in the Regional Finance Agency (BKD) of Batu City Government. The technique of collecting data with a questionnaire was distributed to 70 respondents who were employees of the Regional Finance Agency (BKD). The trial of the instrument using the classic Assumption Test using normality test, multicollinearity test, and heteroscedasticity test. Data analysis techniques using linear regression analysis techniques multiple linear regression analysis.

The results showed (1) There was a positive influence of the Financial Accounting System, on the Quality of Financial Reports Batu City Regional Government assessed the value of t count = -0.177, (2) Contributed positively to the Competence of Human Resources to the Quality of Financial Statements of Batu City Regional Government with the value t count = -1,152 (3) Has a positive influence on Regional Internal Audit on the Quality of Financial Statements The Regional Government of Batu City assesses the value and t count = 0.365

CENTRAL LIBRARY OF MAULANA MALIK IBRAHIM STATE ISLAMIC UNIVERSITY OF MALANG

ABSTRAK

الرسالة. العنوان: "تاثير نظام المحاسبة المالية الإقليمي ، وكفاءه الموارد البشرية ، والمراجعة الداخلية لنوعيه الاغذيه المقدمة من الحكومة المحلية في باتو"
المشرف: يونا اوكتاني ليستاري ، جنوب شرق الجمهورية ، المركز الكندي للخدمات الخاصة ، اللجنة الخاصة.
الكلمات الرئيسية: نظام المحاسبة المالية ، كفاءه الموارد البشرية ، التدقيق الداخلي ، التقرير المالي للجودة

تهدف هذه الدراسة إلى تحديد: (١) تأثير نظام المحاسبة المالية الإقليمي على جودة البيانات المالية في مدينة باتو سيتي ، (٢) كفاءة الموارد البشرية على جودة التقارير المالية لحكومة مدينة باتو ، (٣) والتدقيق الداخلي على جودة التقارير المالية لحكومة البلدية الحجر. هذا البحث هو البحث الكمي. كان السكان في لحكومة مدينة باتو. تم (BKD) هذه الدراسة جميع الموظفين الذين عملوا في الوكالة المالية الإقليمية توزيع تقنية جمع البيانات مع الاستبيان على ٧٠ من المجيبين الذين كانوا موظفين في الوكالة المالية تجربة الصك باستخدام اختبار الصعود الكلاسيكي باستخدام اختبار الحالة الطبيعية ، .(BKD) الإقليمية واختبار الخطية المتعددة ، واختبار التغايرية المتغايرة. تقنيات تحليل البيانات باستخدام تقنيات تحليل الانحدار الخطي متعددة تحليل الانحدار الخطي.

أظهرت النتائج (١) وجود تأثير إيجابي لنظام المحاسبة المالية ، على جودة التقارير المالية قيمت حكومة ساهمت بشكل إيجابي في كفاءة الموارد البشرية في (2) ، 0.177- = مدينة باتو مدينة باتو الإقليمية قيمة له تأثير إيجابي على (3) 1،152- = مدينة باتو جودة البيانات المالية لحكومة كوتا باتو الإقليمية مع القيمة بتقييم القيمة مدينة باتو التدقيق الداخلي الإقليمي على جودة البيانات المالية تقوم الحكومة الإقليمية لمدينة t = 0.365 وعدد

الكلمات المفتاحية: نظام المحاسبة المالية ، اختصاص الموارد البشرية ، التدقيق الداخلي ، جودة البيانات المالية.

CENTRAL LIBRARY OF MAULANA MALIK IBRAHIM STATE ISLAMIC UNIVERSITY OF MALANG

BAB I

PENDAHULUAN

1.1 Latar Belakang

Peraturan Pemerintah (PP) No 71 tahun 2010 Pasal 1 tentang Standar Akuntansi Pemerintahan menyatakan bahwa laporan keuangan merupakan laporan yang terstruktur mengenai posisi keuangan dan transaksi-transaksi yang dilakukan olehsuatu entitas pelaporan. Laporan keuangan yang terpublikasi itu sangat diperlukan oleh banyak pihak untuk bahan pengambilan keputusan. (PP No 71 tahun 2010).

Laporan Keuangan Pemerintah Dearah (LKPD) merupakan bentuk laporan pertanggungjawaban atas pengelolaan keuangan daerah selama satu tahun anggaran, laporan keuangan tersebut terdiri dari Laporan Realisasi Anggaran, Neraca, Laporan Arus Kas, dan Catatan atas Laporan Keuangan. Dalam Peraturan Pemerintah (PP) No 71 Tahun 2010 Pasal 6 menjelaskan laporan keuangan merupakan laporan yang terstruktur mengenai posisi keuangan dan transaksi-transaksi yang dilakukan oleh entitas pelaporan dan karakteristik kualitatif laporan keuangan adalah ukuran-ukuran normatif yang perlu diwujudkan dalam informasi akuntansi sehingga dapat memenuhi tujuannya LKPD disusun dengan berpedoman pada SAP. (PP No 71 Tahun 2010).

Harus memenuhi ukuran-ukuran normatif laporan keuangan harus terdiri dari relevan, andal, dapat dibandingkan, dapat dipahami. Di era reformasi pengelolaan keuangan daerah sudah mengalami berbagai perubahan regulasi dari waktu ke waktu. Perubahan tersebut merupakan rangkaian pemerintah agar dapat

CENTRAL LIBRARY OF MAULANA MALIK IBRAHIM STATE ISLAMIC UNIVERSITY OF MALANG

mewujudkan tujuan suatu organisasi. Penyusunan laporan keuangan yang berpedoman pada standar akuntansi pemerintah (SAP) sesungguhnya adalah dalam rangka peningkatan kualitas laporan keuangan serta kinerja pemerintah, agar supaya laporan keuangan dan kinerja pemerintah yang dimaksud dapat mewujudkan transparansi dan akuntabilitas pengelolaan keuangan pemerintah daerah. (pujanira, 2017)

Sistem akuntansi yang lemah menyebabkan laporan keuangan yang dihasilkan juga kurang handal dan kurang relevan untuk pembuatan keputusan. Sehingga penerapan sistem akuntansi keuangan daerah yang tidak baik akan menyebabkan kualitas laporan keuangan juga tidak baik. Kualitas informasi akuntansi yang disajikan dalam bentuk laporan dapat digunakan sebagai dasar pembuatan keputusan maka, harus didukung oleh kualitas aparatur pemerintah daerah di bidang pengelolaan dan pertanggungjawaban keuangan daerah agar kualitas informasi akuntansi yang dihasilkan andal dan akurat. Laporan keuangan yang berkualitas tentu diperlukan prosedur pelaporan keuangan yang baik sesuai dengan peraturan pelaporan keuangan daerah dan sistem akuntansi keuangan daerah secara optimal Untuk menyediakan informasi keuangan yang dibutuhkan, implementasi sejumlah perangkat perundang-undangan di bidang pemerintahan daerah belum bisa dijadikan acuan utama dalam mewujudkan pemerintahan yang baik, khususnya di bidang pengelolaan keuangan daerah dan pelayanan publik, tetapi masih membutuhkan pengkajian yang lebih mendalam, khususnya menyangkut pengelolaan keuangan daerah dan mengenai sistem akuntansi keuangan daerah serta manajemen atau dalam kaitannya dengan pelayanan publik.

CENTRAL LIBRARY OF MAULANA MALIK IBRAHIM STATE ISLAMIC UNIVERSITY OF MALANG

Di dalam Peraturan Mentri Dalam Negeri No. 13 Tahun 2006 Pasal 232 ayat (3), mengemukakan bahwa sistem akuntansi pemerintahan daerah sebagaimana yang dimaksud pada ayat (1) meliputi serangkaian prosedur mulai dari proses pengumpulan data, pencatatan, pengikhtisaran, sampai dengan pelaporan keuangan dalam rangka pertanggungjawaban pelaksanaan APBD yang dapat dilakukan secara manual atau menggunakan aplikasi komputer. (Permendagri No. 13 Tahun 2006).

Kualitas laporan keuangan adalah sejauh mana laporan keuangan yang disajikan menunjukkan informasi yang benar dan jujur. Kualitas laporan keuangan berguna sebagai dasar pengambilan keputusan ekonomi bagi pihak yang berkepentingan. Kualitas laporan keuangan dengan berbagai pengukurannya, umumnya digunakan dalam keputusan investasi, perjanjian kompensasi dan persyaratan hutang. Oleh karena itu, dibutuhkan Sumber Daya Manusia (SDM) yang kompeten untuk menghasilkan sebuah laporan keuangan yang berkualitas dan sistem pengendalian internal yang efektif. Dalam pengelolaan keuangan koperasi yang baik, manajer maupun pegawai harus memiliki sumber daya manusia yang kompeten, yang didukung dengan latar belakang pendidikan akuntansi, sering mengikuti pendidikan dan pelatihan, dan mempunyai pengalaman di bidang keuangan. Hal tersebut diperlukan untuk menerapkan sistem akuntansi yang ada. Sumber Daya Manusia (SDM) yang kompeten tersebut akan mampu memahami logika akuntansi dengan baik. (Putri dkk, 2015)

Audit internal juga didefinisikan cara pasti untuk mengidentifikasi tanggung jawab staf terutama untuk menilai bagaimana prosedur

CENTRAL LIBRARY OF MAULANA MALIK IBRAHIM STATE ISLAMIC UNIVERSITY OF MALANG

didokumentasikan, untuk mengkonfirmasi seberapa baik staf dan pekerja dilatih dalam tugas yang dilakukan, dan untuk menentukan di mana kontrol yang signifikan diperlukan untuk memastikan kualitas laporan keuangan dengan memenuhi spesifikasi tertulis. Audit yang dirancang dengan baik harus mengatasi semua langkah penting untuk aliran proses dari awal hingga akhir. Itu juga harus mengidentifikasi bagaimana, di mana dan kapan koreksi yang diperlukan akan dilakukan, serta bagaimana setiap target yang ditentukan dan dapat diterima dikontrol dan didokumentasikan.(Geffken, 2004 dalam Rahmatika, 2014)

Beberapa peneliti terdahulu Triyani (2018) melakukan penelitian yang berjudul Pengaruh Sistem Informasi Akuntansi Dan Sistem Pengendalian Intern Terhadap Kualitas Laporan Keuangan Daerah yang menghasilkan bahwa penerapan sistem informasi akuntansi dan sistem pengendalian internal mempengaruhi laporan keuangan di Pemerintah Kota Bandar Lampung dan Metro. (Triyani, 2018)

Nurhasanah dkk (2018) meneliti dengan judul Pengaruh Penerapan Standar Akuntansi Pemerintahan,Pengendalian Internal Dan Kompetensi Sumber Daya Manusia terhadap Kualitas Laporan Keuangan Pemerintahprovinsi Sumatera Selatan juga menyatakan bahwa hasil penelitiannya menunjukkan secara parsial penerapan standar akuntansi pemerintaha dan kompetensi sumber daya manusi berpengaruh positif dan signifikan terhadap kualitas laporan keuangan pemerintah daerah.

Syarifudin (2014) dalam penelitiannya yang berjudul Pengaruh Kompetensi SDM dan Peran Audit Intern terhadap Kualitas Laporan Keuangan

CENTRAL LIBRARY OF MAULANA MALIK IBRAHIM STATE ISLAMIC UNIVERSITY OF MALANG

Pemerintah Daerah dengan Variabel Intervening Sistem Pengendalian Internal Pemerintah (studi empiris pada Pemkab Kebumen) memberikan hasil dapat diambil kesimpulan Kompetensi SDM tidak berpengaruh signifikan terhadap kualitas LKPD, artinya meningkatnya variasi kompetensi tidak berpengaruh signifikan terhadap peningkatan kualitas LKPD.

Pada peneliti sebelumnya yang di teliti oleh Triyani (2018) hanya membahas dua variable independen yaitu sistem akuntansi pemerintah daerah dan pengendalian interen serta menggunakan variable dependen kualitas laporan keuangan yang menghasilkan hasil bahwa penerapan sistem informasi akuntansi dan sistem pengendalian internal mempengaruhi laporan keuangan di Pemerintah Kota Bandar Lampung dan Metro.

Pada penelitian kali ini peneliti mencoba menambah variabel independen yaitu: kompetensi sumberdaya manusia dan audit internal untuk di uji terhadap kualitas saji laporan keuangan. Peneliti juga menggunakan objek Pemerintahan Kota Batu. Melihat pentingnya peranan dalam pengelolaan dan aturan yang jelas dalam penyusunan laporan keuangan daerah dalam menghasilkan laporan keuangan yang berkualitas maka tujuan penelitian ini adalah untuk mengetahui pengaruh sistem akuntansi, sistem pengendalian intern, kompetensi sumberdaya manusia (SDM) dan, audit internal terhadap kualitas saji laporan keuangan pemerintah daerah kota batu.

1.2 Rumusan Masalah

Berdasarkan latar belakang masalah, identifikasi masalah dapat dirumuskan sebagai adalah: apakah sistem informasi akuntansi, kompetensi

CENTRAL LIBRARY OF MAULANA MALIK IBRAHIM STATE ISLAMIC UNIVERSITY OF MALANG

sumberdaya manusia (SDM) dan, audit internal berpengaruh terhadap kualitas laporan keuangan.

1.3 Tujuan Penelitian

Berdasarkan permasalahan diatas maka tujuan penelitian adalah untuk menguji:

1. Mengetahui pengaruh sistem informasi akuntansi terhadap kualitas laporan keuangan.
2. Mengetahui pengaruh sumberdaya manusia (SDM) terhadap kualitas laporan keuangan.
3. Mengetahui pengaruh audit internal terhadap kualitas laporan keuangan.

1.4 Manfaat penelitian

1.4.1 Bagi pemerintah

Diharapkan penelitian ini dapat dijadikan sebagai bahan informasi untuk evaluasi sisten akuntansi daerah yang sudah berjalan serta sistem yang selama ini di terapkan untuk menghasilkan laporan keuangan yang baik.

1.4.2 Bagi Peneliti

Hasil penelitian ini dapat dijadikan sebagai bahan kajian untuk mengetahui teori egency dan teori kepatuhan terhadap fakta yang ada di lapangan dalam hal ini yaitu pada pemerintak Kota Batu.

1.4.3 Bagi Peneliti Berikutnya dan Pembaca

Hasil penelitian ini diharapkan dapat dijadikan sebagai bahan referensi dan tambahan pengetahuan mengenai pengembangan penelitian di bidang akuntansi sector publik, khususnya yang berkaitan dengan pengaruh sistem akuntansi

CENTRAL LIBRARY OF MAULANA MALIK IBRAHIM STATE ISLAMIC UNIVERSITY OF MALANG

kompetensi sumberdaya manusia (SDM) dan, audit internal berpengaruh terhadap kualitas laporan keuangan.

1.5 Batasan Masalah

Penelitian ini membatasi beberapa permasalahan agar tidak melebar, adapun batasan masalah pada penelitian ini adalah sebagai berikut:

1. Data pada penelitian ini hanya di ambil pada staf Badan Keuangan Daerah (BKD) Pemerintah Kota Batu saja.
2. Variable dalam penelitian ini terbatas hanya pada sistem akuntansi keuangan daerah, kompetensi SDM, dan audit internal.

CENTRAL LIBRARY OF MAULANA MALIK IBRAHIM STATE ISLAMIC UNIVERSITY OF MALANG

BAB II

KAJIAN PUSTAKA

2.1 Penelitian terdahulu

Pada penelitian terdahulu yaitu Triyani (2018) yang berjudul Pengaruh Sistem Informasi Akuntansi Dan Sistem Pengendalian Intern Terhadap Kualitas Laporan Keuangan Daerah memaparkan hasil penelitiannya bahwa penerapan sistem informasi akuntansi dan sistem pengendalian internal mempengaruhi laporan keuangan di Pemerintah Kota Bandar Lampung dan Metro.

Peneliti selanjutnya Nurhasanah dkk (2018) yang berjudul Pengaruh Penerapan Standar Akuntansi Pemerintahan, Pengendalian Internal Dan Kompetensi Sumber Daya Manusia terhadap Kualitas Laporan Keuangan Pemerintah Provinsi Sumatera Selatan juga menyatakan bahwa hasil penelitiannya menunjukkan secara parsial penerapan standar akuntansi pemerintah dan kompetensi sumber daya manusi berpengaruh positif dan signifikan terhadap kualitas laporan keuangan pemerintah daerah sedangkan pengendalian internal secara parsial berpengaruh negatif terhadap kualitas laporan keuangan pemerintah daerah kemudian secara simultan pengaruh penerapan standar akuntansi pemerintah, pengendalian intern dan kompetensi sumberdaya manusia berpengaruh positif.

Kustiawan (2016) meneliti tentang Pengaruh Pengendalian Intern Dan Tindak Lanjut Temuan Audit Terhadap Kualitas Laporan Keuangan Yang Berimplikasi Terhadap Pencegahan Fraud dalam hasil penelitiannya menyimpulkan Secara keseluruhan variable pengendalian intern, tindak lanjut

CENTRAL LIBRARY OF MAULANA MALIK IBRAHIM STATE ISLAMIC UNIVERSITY OF MALANG

temuan audit, dan kualitas laporan keuangan secara bersama-sama berpengaruh terhadap pencegahan fraud sebesar 35,96%.

Penelitian yang dilakukan oleh Nyoman & Setiawina (2016) yang berjudul Faktor-Faktor Yang Mempengaruhi Kualitas LaporanKeuangan Pemerintah Daerah Di Kabupaten Kepulauan Talaud memberikan hasil komitmen organisasi, pemanfaatan teknologi informasi, danefektivitas pengendalian internal berpengaruh signifikan terhadap kualitas keuangan pemerintah pernyataan di Pemerintah Kabupaten Kepulauan Talaud dan kompetensi sumber daya manusia berpengaruh tetapi tidak signifikan terhadap kualitas laporan keuangan pemerintah di Pulau Talaud Pemerintah Kabupaten.

Peneliti selanjutnya Manossoh (2015) melakukan penelitian yang berjudul Implementasi Sistem Akuntansi Pemerintahan Dalam Mewujudkan *Good Government Governance* Pada Pemerintah Provinsi Sulawesi Utara hasil penelitiannya dapat disimpulkan kompetensi sumber daya manusia dan sistem akuntansi keuangan daerah mempengaruhi kualitas laporan keuangan pemerintah daerah.

Pada penelitian Rahmatika (2014) yang berjudul Dampak Efektivitas Fungsi Audit Internal terhadap Kualitas Pelaporan Keuangan dan Implikasinya pada *Good Government* Penelitian Tata Kelola Pemerintahan Daerah Indonesia"menunjukkan hasil yang pertama tidak ada perbedaan yang signifikan antara efektivitas audit internal, pelaporan keuangan yang berkualitas dan yang baik tata pemerintahan di pemerintah daerah yang kedua efektivitas fungsi audit internal berpengaruh signifikan pada kualitas pelaporan keuangan yang ketiga

CENTRAL LIBRARY OF MAULANA MALIK IBRAHIM STATE ISLAMIC UNIVERSITY OF MALANG

Fungsi audit internal berpengaruh signifikan terhadap Good Governance Penerapan Tata Kelola dan yang keempat Kualitas pelaporan keuangan berpengaruh signifikan terhadap *Good Government*.

Syarifudin (2014) dalam penelitiannya tahun yang berjudul Pengaruh Kompetensi SDM dan Peran Audit Intern terhadap Kualitas Laporan Keuangan Pemerintah Daerah dengan Variabel Intervening Sistem Pengendalian Internal Pemerintah (studi empiris pada Pemkab Kebumen) memberikan hasil dapat diambil kesimpulan sebagai berikut Kompetensi SDM dan Peran Auditor Internal tidak berpengaruh signifikan terhadap kualitas LKPD, sedangkan SPIP berpengaruh signifikan terhadap kualitas LKPD.

Peneliti selanjutnya yaitu Hertati (2015) yang berjudul Kompetensi Sumber Daya Manusia, Manfaat Informasi Teknologi Nilai Pelaporan Keuangan Di Indonesia dan hasil dari penelitian ini kompetensi sumber daya manusia secara signifikan mempengaruhi nilai pelaporan keuangan pemerintah informasi

Tabel 2.1

Penelitian Terdahulu

Judul	Nama	Tahun	Hasil	Metode Penelitian
Pengaruh Sistem Informasi Akuntansi Dan Sistem Pengendalian Intern Terhadap Kualitas Laporan Keuangan Daerah	Zelda Triyani	2018	penerapan sistem informasi akuntansi and sistem pengendalian internal mempengaruhi laporan keuangan di Pemerintah Kota Bandar Lampung dan Metro.	Metode kuantitatif
Pengaruh Penerapan Standar Akuntansi Pemerintahan,Pengendalian Internal Dan	Nurhasanah , Firmasnyah	2018	Hasil penelitian menunjukkan bahwa secara parsial penerapan standar akuntansi pemerintah dan kompetensi sumber daya	Metode kuantitatif

CENTRAL LIBRARY OF MAULANA MALIK IBRAHIM STATE ISLAMIC UNIVERSITY OF MALANG

Judul	Nama	Tahun	Hasil	Metode Penelitian
Kompetensi Sumber Daya Manusiaterhadap Kualitas Laporan Keuangan Pemerintahprovinsi Sumatera Selatan	, Kurnia Sari.		manusia berpengaruh positif dan signifikan terhadap kualitas laporan keuangan pemerintah daera h sedangkan pengendalian i nternal secara parsial berpen garuh negative terhadap kualitas laporan keuangan pemerintah daerah kemudian secara simultan pengaruh penerapan standar akuntansi pemerintah, peng endalian internal dan kompe tensi sumber dayamanusia berpengaruh positif.	
Faktor-Faktor Yang Mempengaruhi Kualitas LaporanKeuangan Pemerintah Daerah Di Kabupaten Kepulauan Talaud	Sagung Inten EvicahyaniN yoman dan Djinar Setiawina	2016	komitmen organisasi, pemanfaatan teknologi informasi, danefektivitas pengendalian internal berpengaruh signifikan terhadap kualitas keuangan pemerintah pernyataan di Pemerintah Kabupaten Kepulauan Talaud dan kompetensi sumber daya manusia berpengaruh tetapi tidak signifikan terhadap kualitas laporan keuangan pemerintah di Pulau Talaud Pemerintah Kabupaten.	Metode kuantitatif
Implementasi Sistem Akuntansi Pemerintahan Dalam Mewujudkan *Good Government Governance* Pada Pemerintah Provinsi Sulawesi Utara	Hendrik Manossoh	2015	Hasil studi ini menunjukkan bahwa implementasi akuntansi pemerintah di Sulawesi Utara Provinsi sangat berkaitan dengan tata kelola pemerintahan empat: keadilan, transparansi, akuntabilitas dan tanggung jawab. Tata kelola	Metode kuantitatif

CENTRAL LIBRARY OF MAULANA MALIK IBRAHIM STATE ISLAMIC UNIVERSITY OF MALANG

Judul	Nama	Tahun	Hasil	Metode Penelitian
			pemerintahan yang baik dapat dicapai dengan Pemberdayaan sistem dan lembaga yang didasarkan pada aturan-aturan dan peraturan. Baik keuangan manajemen dan pengendalian berdasarkan sistem akuntansi pemerintahan adalah prioritas pertama tindakan yang harus diambil oleh pemerintah.	
Kompetensi Sumber Daya Manusia, Manfaat Informasi Teknologi Nilai Pelaporan Keuangan Di Indonesia	Lesi Hertati	2015	hasil dari penelitian ini Kompetensi sumber daya manusia secara signifikan mempengaruhi nilai pelaporan keuangan pemerintah informasi. Ini berarti bahwa hipotesis pertama menyatakan bahwa ada kompetensi sumber daya manusia yang signifikan nilai hipotesi informasi pelaporan keuangan pemerintah terbukti dan dapat diterima.	Metode kuantitatif
Dampak Efektivitas Fungsi Audit Internal terhadap Kualitas Pelaporan Keuangan dan Implikasinya pada Good Government Penelitian Tata Kelola Pemerintahan Daerah Indonesia	Dien Noviany Rahmatika	2014	hasilnya adalah (1) Dari hasil tes Krusskal Wallis, tidak ada perbedaan yang signifikan antara efektivitas audit internal, pelaporan keuangan yang berkualitas dan yang baik tata pemerintahan di pemerintah daerah (2) efektivitas fungsi audit internal berpengaruh signifikan pada kualitas pelaporan keuangan (3) Fungsi audit internal berpengaruh signifikan terhadap Good Governance Penerapan Tata Kelola (4)	Metode kuantitatif

CENTRAL LIBRARY OF MAULANA MALIK IBRAHIM STATE ISLAMIC UNIVERSITY OF MALANG

Judul	Nama	Tahun	Hasil	Metode Penelitian
			Kualitas pelaporan keuangan berpengaruh signifikan terhadap Good Government.	
Pengaruh Kompetensi SDM dan Peran Audit Intern terhadap Kualitas Laporan Keuangan Pemerintah Daerah dengan Variabel Intervening Sistem Pengendalian Internal Pemerintah (studi empiris pada Pemkab Kebumen)	Akhmad Syarifudin	2014	hasil dapat diambil kesimpulan sebagai berikut: (1) Kompetensi SDM tidak berpengaruh signifikan terhadap kualitas LKPD, artinya meningkatnya variasi kompetensi tidak berpengaruh signifikan terhadap peningkatan kualitas LKPD. (2) Peran Auditor Internal tidak berpengaruh signifikan terhadap kualitas LKPD, artinya meningkatnya peran pengawas keuangan tidak berpengaruh signifikan dalam meningkatkan kualitas LKPD. (3) SPIP berpengaruh signifikan terhadap kualitas LKPD, artinya semakin efektif SPIP, maka semakin baik kualitas LKPD. (4) Kompetensi SDM berpengaruh signifikan terhadap SPIP, sehingga tinggi tingkat kompetensi akan semakin meningkatkan efektifitas SPIP. (5) Peran Audit Intern berpengaruh signifikan terhadap SPIP, sehingga semakin baik Peran Audit Intern maka penerapan SPIP semakin efekif. (6) SPIP dapat memediasi pengaruh Kompetensi SDM terhadap kualitas LKPD. (7) SPIP	Metode kuantitatif

CENTRAL LIBRARY OF MAULANA MALIK IBRAHIM STATE ISLAMIC UNIVERSITY OF MALANG

Judul	Nama	Tahun	Hasil	Metode Penelitian
			tidak memediasi pengaruh Peran Audit Intern terhadap kualitas LKPD.	

Pada penelitian kali ini peneliti mencoba menyamakan variable dependen dengan peneliti sebelumnya yaitu menggunakan kualitas laporan keuangan. Sedangkan perbedaan yang penelitian sekarang dengan sebelunya yaitu terletak pada variable independen yang di gunakan yaitu peneliti mencoba menggabungkan sistem akuntansi keuangan, kompetensi sumberdaya manusia, dan audit internal yang sebelumnya di teliti secara terpisah oleh beberapa peneliti terdahulu.

2.2 Regulasi Penyusunan Laporan Keuangan.

Undang-undang No 17 Tahun 2003 Pasal 32 tentang keuangan Negara dalam mengamanatkan bahwa bentuk dan isi laporan pertanggungjawaban pelaksanaan APBN/APBD disusun dan di sajikan sesuai dengan setandar akuntansi pemerintah tersebut disusun oleh Komite Standar Akuntansi Pemerintah (KSAP) yang independen dan di tetapkan dengan peraturan pemerintah setelah terlebih dahulu mendapat pertimbangan dari Badan Pemeriksa Keuangan (BPK). (PP No 71 Tahun 2010).

Penyusun SAP Berbasis Akural dilakukan KSAP melalui proses baku penyusunan (due process). Proses baku penyusunan SAP tersebut merupakan pertanggungjawaban professional KSAP. Penyusunan PSAP dilandasi oleh kerangka konseptual akuntansi pemerintah yang merupakan konsep dasar

CENTRAL LIBRARY OF MAULANA MALIK IBRAHIM STATE ISLAMIC UNIVERSITY OF MALANG

penyusunan dan pengembangan setandar akuntansi pemerintahan, dan merupakan acuan bagi Komite Setandar Akuntansi Pemerintahan (KSAP), penyusun laporan keuangan, pemeriksa, dan pengguna laporan keuangan dalam mencari pemecahan atas sesuatu masalah yang belum diatur dalam pernyataan Setandar Akuntansi Pemerintahan (SAP). (PP No 71 Tahun 2010).

Sesuai dengan amanat Undang-Undang keuangan Negara tersebut, pemerintah telah menetapkan Peraturan Pemerintah (PP) No 24 Tahun 2005 tentan Standar Akuntansi Pemerintahan (SAP). Standar akuntansi pemerintahan tersebut menggunakan basis kas untuk pengakuan transaksi pendapatan, belanja dan pemmbiyayaan, dan basis akrual untuk pengakuan asset, kewajiban, dan ekuitas dana. Penerapan Peraturan pemerintah No 24 Thun 2005 masih bersifat sementara sebagaimana diamanatkan dalam pasal 36 ayat (1) Undang- Undang No 17 Tahun 2003 tentang Keuangan Negara yang menyatakan bahwa selama pengakuan dan pengukuran pendapatan dan belanja berbasis akrual belum dilaksanakan, digunakan pengakuan dan pengukuran berbasis kas. pengakuan dan pengukuran pendapatan dan belanja berbasis akrual menurut pasal 36 ayat (1) Undang –Undang No 17 Tahun 2003 dilaksanakan palinglambat 5 tahun. Oleh karena itu Peraturan Pemerintah No 24 Tahun 2005 perlu di ganti. (PP No 71 Tahun 2010).

Lingkup pengaturan pemerintah ini meliputi SAP Berbasis Akrual dan SAP Berbasis Kas Menuju Akrual. SAP berbasis akrual berlaku sejak tanggal di tetapkan dan dapat segera diterapkan oleh setiap entitas. SAP Berbasis Kas

CENTRAL LIBRARY OF MAULANA MALIK IBRAHIM STATE ISLAMIC UNIVERSITY OF MALANG

Menuju Akrual berlaku selama masa teransisi bagi entitas yang belum siap untuk menerapkan SAP Berbasis Akrual. (PP No 71 Tahun 2010).

Penerapan SAP Berbasis Kas Menuju Akrual ini dilaksanakan sesuai dengan jangka waktu yang ditentuakn pemerintah. Selanjutnya, setiap entitas pelaporan, baik pada pemerintah pusat maupun pemerintah daerah wajib melaksanakan SAP Berbasis Akrual. Walaupun entitas pelaporan untuk sementara masih diperkenankan menerapkan SAP Berbasis SAP Menuju Akrual, entitas pelaporan diharapkan dapat segera menerapkan SAP Berbasis Akrual. (PP No 71 Tahun 2010).

Laporan keuangan yang dihasilkan dari penerapan SAP Berbasis Akrual dimaksudkan untuk memberi manfaat lebih baik bagi para pelaku kepentingan, baik para pengguna maupun para pemeriksa laporan keuangan pemerintah, dibandingkan dengan biaya yang dikeluarkan. Hal ini sejalan dengan salah satu perinsip akuntansi yaitu bahwa biaya yang dikeluarkan sebanding dengan manfaat yang diperoleh. (novtania dkk, 2017)

Selain mengubah basis SAP dari kelas menuju akrual menjadi akrual, peraturan pemerintah ini mendelegasikan perubahan terhadap PSAP diatur dengan peraturan mentri keuangan. Perubahan terhadap PSAP tersebut dapat dilakukan sesuai dengan dinamika pengelolaan keuangn Negara. Meskipun demikian, penyiapan pernyataan SAP oleh KSAP tetap harus melalui proses baku penyusunan SAP dan mendapat pertimbangan dari BPK. (PP No 71 Tahun 2010).

CENTRAL LIBRARY OF MAULANA MALIK IBRAHIM STATE ISLAMIC UNIVERSITY OF MALANG

2.3 Konsep Dan Pengembangan Hipotesis

2.3.1 Konsep Sistem Akuntansi Keuangan Daerah (SAKD)

Di dalam Di dalam Peraturan Mentri Dalam Negeri No. 13 Tahun 2006 Pasal 232 ayat (3), mengemukakan:

> "Sistem akuntansi pemerintahan daerah sebagaimana yang dimaksud pada ayat (1) meliputi serangkaian prosedur mulai dari proses pengumpulan data, pencatatan, pengikhtisaran, sampai dengan pelaporan keuangan dalam rangka pertanggungjawaban pelaksanaan APBD yang dapat dilakukan secara manual atau menggunakan aplikasi komputer".

Jika sistem akuntansi keuangan daerah dalam dilaksanakan sesuai dengan ketentuan maka laporan keuangan yang akan dihasilkan juga akan jadi lebih baik dan berkualitas penyampaian informasi keuangan, agar informasi dapat disampaikan secara tepat, cepat, dan akurat untuk menyusun laporan keuangan yang berkualitas. Maka perlu adanya suatu sistem informasi yang baik untuk penyampaian dan penyusunan laporan keuangan tersebut, sehingga penyusunan dan penyajian laporan keuangan daerah dapat sesuai dengan kualitas yang diharapkan. Sistem informasi akuntansi keuangan daerah sebagai suatu sistem informasi yang dapat membantu dalam penyajian dan peningkatan kualitas laporan keuangan pemerintah. Jika kualitas sistem informasi berjalan dengan baik, maka semua proses akan berjalan dengan lancar, sehingga dapat menghasilkan laporan keuangan dengan kualitas yang baik. Dengan adanya fasilitas jaringan sistem informasi akuntansi yang dirancang khusus untuk proses penyusunan laporan keuangan mulai dari pencatatan jurnal, buku besar sampai kepada laporan keuangan semua telah tersistem dengan menggunakan komputerisasi akan mengurangi tingkat kesalahan dalam perhitungan dan menghemat waktu dalam proses penyusunannya.

CENTRAL LIBRARY OF MAULANA MALIK IBRAHIM STATE ISLAMIC UNIVERSITY OF MALANG

Sementara itu, sistem akuntansijuga di artikan Organisasi formulir, catatan, dan laporan yang dikoordinasi sedemikian rupa untuk menyediakan informasi keuangan yang memudahkan manajemen guna memudahkan pengelolaan perusahaan. Dengan demikian sistem akuntansi adalah serangkaian prosedur yang dilaksanakan mulai dari input berupa transaksi keuangan, proses berupa analisis transaksi yang dituangkan dalam catatan-catatan atau jurnal, dan output berupa laporan keuangan. (Mulyadi,2001:3)

Sistem Akuntansi Keuangan Daerah (SAKD) merupakan sistem akuntansi yang terdiri dari seperangkat kebijakan, standard dan prosedur yang dapat menghasilkan laporan yang relevan, andal dan tepat waktu untuk menghasilkan informasi dalam bentuk laporan keuangan yang akan digunakan oleh pihak intern dan ekstern pemerintah daerah untuk mengambil keputusan ekonomi.(novtania dkk, 2017).

(triyani, 2018) menyatakan bahwa Sistem Informasi Akuntansi adalah seperangkat sistem yang berbasis komputer yang dirancang untuk mengumpulkan, memproses, mencatat serta mengolah transaksi-transaksi data sehingga menghasilkan informasi untuk disajikan bagi pihak internal maupun pihak eksternal. Pemanfaatan sistem informasi akuntansi keuangan daerah merupakan penerapan sistem mulai dari pengelompokan, penggolongan, pencatatan dan pemrosesan aktivitas keuangan pemerintah daerah ke dalam sebuah laporan keuangan sebagai suatu informasi yang nantinya dapat digunakan oleh pihak tertentu dalam pengambilan keputusan oleh masing-masing (Organisasi Pemerintahan Daerah) OPD dalam proses penyusunan laporan keuangan pemerintah daerah.

CENTRAL LIBRARY OF MAULANA MALIK IBRAHIM STATE ISLAMIC UNIVERSITY OF MALANG

Sistem akuntansi adalah prosedur-prosedur yang harus dilaksanakan untuk menghasilkan informasi yang dibutuhkan oleh pihak-pihak di dalam dan di luar organisasi. Sedangkan Sistem Akuntansi Pemerintahan berdasarkan Peraturan Menteri Keuangan Nomor : 238 / PMK 05 / 2011 adalah rangkaian sistematik dari prosedur penyelenggaraan, peralatan dan elemen lain untuk mewujudkan fungsi akuntansi sejak analisis transaksi sampai dengan pelaporan keuangan di lingkungan organisasi pemerintah (Manossoh, 2015).

2.3.2 Pengembangan Hipotesis Sistem Akuntansi Keuangan Daerah (SAKD).

penerapan sistem akuntansi keuangan daerah merupakan pelaksanaan kandungan sistem akuntansi keuangan daerah yang terdapat dalam Di dalam Peraturan Mentri Dalam Negeri No. 13 Tahun 2006 Pasal 232 ayat (3) sebagai pedoman bagi pemerintah daerah mulai dari pencatatan, pengklasifikasian, pengikhtisaran, sampai kepada menyusun dan menyajikan laporan keuangan daerah. Suatu organisasi pemerintah dapat dikatakan berhasil jika tujuan dari penerapan sistem akuntansi keuangan daerah dapat tercapai. Tujuan yang ingin dicapai adalah pemerintah mampu menyusun dan menyajikan laporan keuangan daerah yang berkuaitas.

Sistem Informasi Akuntansi secara signifikan berpengaruh positif terhadap Kualitas Laporan Keuangan pada Dinas-Dinas Kota Bandar Lampung dan Kota Metro. Salah satu faktor pendukung kualitas laporan keuangan adalah sistem informasi akuntansi, dimana laporan keuangan dihasilkan dari suatu proses yang didasarkan pada input yang baik, proses yang baik dan output yang baik.Dengan demikian diharapkan laporan keuangan yang dihasilkan dapat memenuhi

CENTRAL LIBRARY OF MAULANA MALIK IBRAHIM STATE ISLAMIC UNIVERSITY OF MALANG

informasi yang diharapkan dan mampu meningkatkan kualitas hasil dan tersedianya laporan keuangan yang tepat waktu. (Triyani, 2018)

Sistem akuntansi pemerintah daerah merupakan rangkaian sistematik dari prosedur penyelenggaraan, peralatan dan elemen lain untuk mewujudkan fungsi akuntansi sejak analisis transaksi sampai dengan pelaporan keuangan di lingkungan organisasi pemerintah. Hal ini jelas bahwa sistem akuntamsi sangan berpengaruh signifikan terhadap kualitas laporan keuangan.(Manossoh, 2015).

Soleha (2014) yang melakukan penelitian dengan Hasil yang ada menunjukkan bahwa implementasi sistem keuangan daerah dan aktivitas pengendalian memberikan pengaruh simultan yang positif dan signifikan yaitu mencapai 55,20% terhadap akuntabilitas keuangan. Hasil kedua menunjukkan bahwa implementasi sistem keuangan daerah memberikan pengaruh yang positif dan signifikan mencapai 20,05% atas akuntabilitas keuanga. Hasil yang ketiga menunjukkan implementasi aktivitas pengendalian memberikan pengaruh yang positif dan signifikan mencapai 35,15% atas akuntabilitas keuangan.

Dahri dkk (2016) memaparkan hasil dalam penelitiannya Ho ditolak dan Ha diterima. Dengan kata lain berdasarkan pengujian hipotesis menunjukkan bahwa penerapan sistem akuntansi keuangan pemerintah daerah berpengaruh terhadap kualitas laporan keuangan pemerintah daerah. Kesimpulan yang dapat di ambil berdasarkan riset yang dilakukan peneliti terdahulu hipotesis yang dapat diambil yaitu:

H1: Sistem akuntansi keuangan pemerintah daerah berpengaruh positif terhadap kualitas laporan keuangan.

CENTRAL LIBRARY OF MAULANA MALIK IBRAHIM STATE ISLAMIC UNIVERSITY OF MALANG

2.3.3 Konsep Kompetensi Sumberdaya Manusia

Keberhasilan suatu organisasi dalam mencapai suatu tujuan sangat ditentukan oleh kualitas dan kemampuan Sumber Daya Manusia (SDM) yang berada di dalamnya. Dalam organisasi publik, peran SDM lebih ditekankan pada kemampuan memberikan pelayanan yang terbaik bagi masyarakat, sehingga organisasi tetap memiliki reputasi kinerja yang unggul dan akuntabel dimata masyarakat. Oleh karenanya, kompetensi SDM pada setiap level manajemen menjadi *urgen* baik level pimpinan maupun staf pemerintahan.

Kompetensi menurut Spencer and Spencer, (1993:9) **;** "*an underlying characteristic's of an individual which is causally related to criterion-referenced effective and or superior performance in a job or situation".*

Penulis menterjemahkan, "suatu karakteristik yang mendasari kepribadian seseorang yang menyebabkan saling berkaitan dengan kriteria-keperilakuan efektif dan atau kinerja yang unggul dalam pekerjaan atau situasi tertentu. Penentuan tingkat kompetensi dibutuhkan agar dapat mengetahui tingkat kinerja yang diharapkan untuk katagori baik/rata-rata. Penentuan ambang kompetensi yang dibutuhkan tentunya dapat dijadikan dasar bagi proses seleksi, suksesi perencanaan, evaluasi kinerja dan pengembangan SDM. Menurut Spencer and Spencer (1993: 10) kompetensi terdiri dari tiga karakteristik, yaitu: *Knowledge, Skills, Traits* (sifat).

Seseorang yang memiliki kompetensi akan bekerja dengan pengetahuan dan ketrampilanya sehingga dapat bekerja dengan mudah, cepat, intuitif dan dengan pengalamanya bisa meminimalisir kesalahan. Tiga kecenderungan ini juga

CENTRAL LIBRARY OF MAULANA MALIK IBRAHIM STATE ISLAMIC UNIVERSITY OF MALANG

selaras dengan pengertian kompetensi dalam penjelasan pasal 3 PP No.101 Tahun 2000 bahwa, yang dimaksud dengan kompetensi adalah kemampuan dan karakteristik yang dimiliki oleh PNS berupa pengetahuan, keterampilan, dan sikap perilaku yang diperlukan dalam pelaksanaan tugas jabatannya.

2.3.4 Pengembangan hipotesis kompetensi sumberdaya manusia (SDM).

Peran sumber daya manusia dalam suatu organisasi memiliki posisi yang sangat penting bagi keberlanjutan lembaga. Karena betapapun lengkap dan modernnya peralatan kerja yang dimiliki institusi tanpa manusia daya tidak akan bekerja untuk menghasilkan barang atau jasa sesuai dengan tujuan yang ingin dicapai. Namun, sumber daya ini tidak akan berkontribusi secara optimal ketika kinerja (kinerja) yang dimiliki di bawah standart. Oleh karenanya, proses pelaporan keuangan pemerintah harus dikerjakan oleh SDM yang memiliki kompetensi agar mampu menyusun dan menyajikan LKPD yang berkualitas.

Penelitian yang dilakukan oleh Syarifudin (2014) dan Husna (2013) menyatakan, bahwa kapasitas SDM tidak berpengaruh signifikan terhadap keterandalan LKPD. Namun Hertati (2015), Synthia (2016), Nurlis at all (2017), Hakim (2017), dan Ni Putri dkk (2015) menyatakan bahwa kompetensi SDM berpengaruh positif terhadap kualitas laporan keuangan. Berdasarkan *GAP fenomena* di atas dapat di simpulkan bahwa hipotesis ke tiga pada penelitian ini adalah:

H2: Kompetensi SDM berpengaruh positif terhadap kualitas laporan keuangan.

CENTRAL LIBRARY OF MAULANA MALIK IBRAHIM STATE ISLAMIC UNIVERSITY OF MALANG

2.3.5 Peran Audit Intern

Peraturan Pemerintah (PP) No 60 Tahun 2008 dalam pasal 1 menyatakan pengawasan intern adalah seluruh proses kegiatan auditmeliputi reviu, evaluasi, pemantauan, dan kegiatan pengawasan lain terhadap penyelenggaraan tugas dan fungsi organisasi dalam rangka memberikan keyakinan yang memadai bahwa kegiatan telah dilaksanakan sesuai dengan tolok ukur yang telah ditetapkan secara efektif dan efisien untuk kepentingan pimpinan dalam mewujudkan tata pemerintahan yang baik . (PP No 60 Tahun 2008)

Sedangkan peraturan Otoritas Jasa Keuangan (OJK) Tahun 2015, Audit Internal adalah suatu kegiatan pemberian keyakinan dan konsultasi yang bersifat independen dan objektif, dengan tujuan untuk meningkatkan nilai dan memperbaiki operasional perusahaan, melalui pendekatan yang sistematis, dengan cara mengevaluasi dan meningkatkan efektivitas manajemen risiko, pengendalian, dan proses tata kelola perusahaan. (rahmatika, 2014)

Peran audit intern berkaitan dengan kualitas laporan keuangan dalam pengelolaan dan tanggung jawab keuangan negara tersirat di dalam UU No. 15 Tahun 2004 pasal 9 ayat (1), bahwa dalam menyelenggarakan pemeriksaan pengelolaan dan tanggung jawab keuangan negara, BPK dapat memanfaatkan hasil pemeriksaan Aparat Pengawasan Intern Pemerintah (APIP).

Berdasarkan Peraturan Pemeritah (PP) No. 60 Tahun 2008 tentang SPIP, Peran Audit Intern tidak terbatas pada pengawasan keuangan tetapi mendapat peran baru untuk melakukan pembinaan/konsultasi disamping melakukan review laporan keuangan pemerintah. Dalam pelaksanaan tugasnya, pengawasan intern

CENTRAL LIBRARY OF MAULANA MALIK IBRAHIM STATE ISLAMIC UNIVERSITY OF MALANG

tersebut berkaitan erat dengan sistem pengawasan keuangan negara. Sistem pengawasan terdiri dari lembaga-lembaga pengawasan fungsional yang disusun berlapis-lapis. Lembaga pengawasan terdiri intern atau APIP dan lembaga ekstern atau aparat pengawasan ekstern pemerintah. APIP meliputi BPKP yang berada dibawah Presiden dan Inspektorat Jenderal Departemen yang berada dibawah departemen.

2.3.6 Pengembangan Hipotesis Audit Internal

Audit internal muncul sebagai suatu mekanisme atau cara dalam mengatasi potensi terjadinya resiko yang meningkat akibat semakin pesatnya laju perkembangan dunia usaha. Menurut (erfan dkk, 2018) Audit internal akan membantu organisasi mencapai tujuannya melalui pendekatan yang sistematis dan terjadwal untuk mengevaluasi dan meningkatkan efektivitas proses pengelolaan risiko dan efisiensi serta ekonomisasi di dalam aktifitas perusahaan, kecukupan pengendalian dan pengelolaan pengendalian.

Menurut syarifudin (2014) & Zeyn (2018) menyatakan bahwa internal audit tidak berpengaruh signifikan terhadap kualitas laporan keuangan. Sedangkan menurut (Suryana, 2018), (Rahmatika, 2014), dan (Amalia, Laksito, 2014) audit internal berpengaruh signifikan terhadap kualitas laporan keuangan. Dengan demikian maka hipotesis yang dapat di ambil adalah:

H3: Audit internal berpengaruh positif terhadap kualitas laporan keuangan.

2.3.7 Konsep Kualitas Laporan Keuangan.

Berdasarkan Peraturan Pemerintah Nomor 71 tahun 2010 Kerangka Konseptual Akuntansi Pemerintahan adalah prinsip-prinsip yang mendasari

CENTRAL LIBRARY OF MAULANA MALIK IBRAHIM STATE ISLAMIC UNIVERSITY OF MALANG

penyusunan dan pengembangan Standar Akuntansi Pemerintahan bagi Komite Standar Akuntansi Pemerintahan dan merupakan rujukan penting bagi Komite Standar Akuntansi Pemerintahan, penyusunan laporan keuangan, dan pemeriksa dalam mencari pemecahan atas sesuatu masalah yang belum diatur secara jelas dalam Pernyataan Standar Akuntansi Pemerintahan. Sedangkan tujuan umum laporan keuangan yaitu menyajikan informasi mengenai posisi keuangan, realisasi anggaran, saldo anggaran lebih, arus kas, hasil operasi dan perubahan ekuitas suatu entitas pelaporan yang bermanfaat bagi para pengguna dalam membuat dan mengevaluasi keputusan mengenai alokasi sumber daya.

Kualitas atau mutu dapat dinilai dengan tingkat baik buruknya atau taraf atau derajat sesuatu.Sehingga kharakteristik kualitatif harus dipenuhi dalam suatu laporan keuangan agar dapat dinilai sebagai laporan keuangan yang berkualitas. Adapun karakteristik kualitatif dari suatu laporan keuangan dalam Peraturan Pemerintah Nomor 71 tahun 2010 dalam lampiran I yaitu:

2.3.7.1 Relevan

Relevan dalam laporan keuangan apabila informasi yang termuat di dalamnya dapat mempengaruhi keputusan pengguna dari mengevaluasi peristiwa masa lalu atau masa kini dan memprediksi masa depan. Dengan demikian, informasi laporan keuangan yang relevan dapat dihubungkan dengan maksud penggunaannya. Informasi yang relevan berikut ini: memiliki manfaat umpan balik (*feedback value*), Informasi memungkinkan pengguna untuk menegaskan atau mengoreksi ekspektasi mereka di masa lalu, memiliki manfaat prediktif (*predictive value*), Informasi dapat membantu pengguna untuk memprediksi masa

CENTRAL LIBRARY OF MAULANA MALIK IBRAHIM STATE ISLAMIC UNIVERSITY OF MALANG

yang akan datang berdasarkan hasil masa lalu dan kejadian masa kini, tepat waktu, Informasi disajikan tepat waktu sehingga dapat berpengaruh dan berguna dalam pengambilan keputusan, Lengkap, Informasi akuntansi keuangan pemerintah disajikan selengkapmungkin, mencakup semua informasi akuntansi yang dapat mempengaruhi pengambilan keputusan dengan memperhatikan kendala yang ada. Informasi yang melatar belakangi setiap butir informasi utama yang termuat dalam laporan keuangan diungkapkan dengan jelas agar kekeliruan dalam penggunaan informasi tersebut dapat dicegah.

2.3.7.2 Andal

Informasi dalam laporan keuangan bebas dari pengertian yang menyesatkan dan kesalahan material, menyajikan setiap fakta secara jujur, serta dapat diverifikasi.Informasi mungkin relevan tetapi jika hakikat atau penyajiannya tidak dapat diandalkan maka penggunaan informasi tersebut secara potensial dapat menyesatkan. Informasi yang andal memenuhi karakteristik: penyajian Jujur, Informasi menggambarkan dengan jujur transaksi serta peristiwa lainnya yang seharusnya disajikan atau yang secara wajar dapat diharapkan untuk disajikan, apat Diverifikasi (*verifiability*), Informasi yang disajikan dalam laporan keuangan dapat diuji, dan apabila pengujian dilakukan lebih dari sekali oleh pihak yang berbeda, hasilnya tetap menunjukkan simpulan yang tidak berbeda jauh, netralitas Informasi diarahkan pada kebutuhan umum dan tidak berpihak pada kebutuhan pihak tertentu.

CENTRAL LIBRARY OF MAULANA MALIK IBRAHIM STATE ISLAMIC UNIVERSITY OF MALANG

2.3.7.3 Dapat Dibandingkan

Informasi yang termuat dalam laporan keuangan akan lebih berguna jika dapat dibandingkan dengan laporan keuangan periode sebelumnya atau laporan keuangan entitas pelaporan lain pada umumnya. Perbandingan dapat dilakukan secara internal dan eksternal. Perbandingan secara internal dapat dilakukan bila suatu entitas menerapkan kebijakan akuntansi yang sama dari tahun ke tahun. Perbandingan secara eksternal dapat dilakukan bila entitas yang diperbandingkan menerapkan kebijakan akuntansi yang sama. Apabila entitas pemerintah menerapkan kebijakan akuntansi yang lebih baik daripada kebijakan akuntansi yang sekarang diterapkan, perubahan tersebut diungkapkan pada periode terjadinya perubahan.

2.3.7.4 Dapat dipahami

Informasi yang disajikan dalam laporan keuangan dapat dipahami oleh pengguna dan dinyatakan dalam bentuk serta istilah yang disesuaikan dengan batas pemahaman para pengguna.Untuk itu, pengguna diasumsikan memiliki pengetahuan yang memadai atas kegiatan dan lingkungan operasi entitas pelaporan, serta adanya kemauan pengguna untuk mempelajari informasi yang dimaksud dalam laporan keuangan.Suatu laporan keuangan dapat memberi manfaat bagi para pemakainya maka laporan keuangan tersebut harus mempunyai nilai informasi yang berkualitas dan berguna dalam pengambilan keputusan.Laporan keuangan yang berkualitas menunjukkan bahwa kepala daerah bertanggungjawab sesuai dengan wewenang yang dilimpahkan kepadanya dalam pelaksanaan tanggung jawab mengelola organisasi.Laporan keuangan menyajikan

CENTRAL LIBRARY OF MAULANA MALIK IBRAHIM STATE ISLAMIC UNIVERSITY OF MALANG

informasi yang digunakan dalam pembuatan keputusan ekonomi, sosial dan politik serta berbagai bukti pertanggungjawaban dan pengelolaan untuk mengevaluasi kinerja organisasi serta kesesuaian dengan peraturan perundang-undangan yang menjadi pedoman dalam pebuatan laporan keuangan.

2.3.8 Kualitas Laporan Keuangan dalam presfektif Islam

Konsep Kualitas laporan keuangan menurut Surah Al-Baqarah : 282

يٰاَيُّهَا الَّذِيْنَ اٰمَنُوْا إِذَا تَدَايَنْتُمْ بِدَيْنٍ إِلٰى أَجَلٍ مُسَمًّى فَاكْتُبُوْهُ ۗ وَلْيَكْتُبْ بَيْنَكُمْ كَاتِبٌ بِالْعَدْلِ ۗ وَلَا يَأْبَ كَاتِبٌ أَنْ يَكْتُبَ كَمَا عَلَّمَهُ اللهُ فَلْيَكْتُبْ ۚ وَلْيُمْلِلِ الَّذِي عَلَيْهِ الْحَقُّ وَلْيَتَّقِ اللهَ رَبَّهُ وَلَا يَبْخَسْ مِنْهُ شَيْئًا ۗ فَإِنْ كَانَ الَّذِيْ عَلَيْهِ الْحَقُّ سَفِيْهًا أَوْ ضَعِيْفًا أَوْ لَا يَسْتَطِيْعُ أَنْ يُمِلَّ هُوَ فَلْيُمْلِلْ وَلِيُّهُ بِالْعَدْلِ ۗ وَاسْتَشْهِدُوْا شَهِيْدَيْنِ مِنْ رِّجَالِكُمْ ۚ فَإِنْ لَّمْ يَكُوْنَا رَجُلَيْنِ فَرَجُلٌ وَّامْرَأَتٰنِ مِمَّنْ تَرْضَوْنَ مِنَ الشُّهَدَاءِ أَنْ تَضِلَّ إِحْدٰهُمَا فَتُذَكِّرَ إِحْدٰهُمَا الْأُخْرٰى ۗ وَلَا يَأْبَ الشُّهَدَاءُ إِذَا مَا دُعُوْا ۗ وَلَا تَسْأَمُوْا أَنْ تَكْتُبُوْهُ صَغِيْرًا أَوْ كَبِيْرًا إِلٰى أَجَلِهٖ ۗ ذٰلِكُمْ أَقْسَطُ عِنْدَ اللهِ وَأَقْوَمُ لِلشَّهَادَةِ وَأَدْنٰى أَلَّا تَرْتَابُوْا إِلَّا أَنْ تَكُوْنَ تِجَارَةً حَاضِرَةً تُدِيْرُوْنَهَا بَيْنَكُمْ فَلَيْسَ عَلَيْكُمْ جُنَاحٌ أَلَّا تَكْتُبُوْهَا ۗ وَأَشْهِدُوْا إِذَا تَبَايَعْتُمْ ۖ وَلَا يُضَارَّ كَاتِبٌ وَّلَا شَهِيْدٌ ۗ وَإِنْ تَفْعَلُوْا فَإِنَّهُ فُسُوْقٌ بِكُمْ ۗ وَاتَّقُوا اللهَ ۗ وَيُعَلِّمُكُمُ اللهُ ۗ وَاللهُ بِكُلِّ شَيْءٍ عَلِيْمٌ ٢٨٢

Artinya "Wahai orang-orang yang beriman! Apabila kamu melakukan utang piutang untuk waktu yang ditentukan, hendaklah kamu menuliskannya. Dan hendaklah seorang penulis di antara kamu menuliskannya dengan benar. Janganlah penulis menolak untuk menuliskannya sebagaimana Allah telah mengajarkan kepadanya, maka hendaklah dia menuliskan. Dan hendaklah orang yang berutang itu mendiktekan, dan hendaklah dia bertakwa kepada Allah, Tuhannya, dan janganlah dia mengurangi sedikitpun dari padanya. Jika yang berutang itu orang yang kurang akalnya atau lemah (keadaannya), atau tidak mampu mendiktekan sendiri, maka hendaklah walinya mendiktekannya dengan benar. Dan persaksikanlah dengan dua orang saksi laki-laki di antara kamu. Jika tidak ada (saksi) dua orang laki-laki, maka (boleh) seorang laki-laki dan dua orang perempuan di antara orang-orang yang kamu sukai dari para saksi (yang ada), agar jika seorang lupa maka yang seorang lagi mengingatkannya. Dan janganlah saksi-saksi itu menolak apabila dipanggil. Dan janganlah kamu bosan menuliskannya, untuk batas waktunya baik (utang itu) kecil maupun besar. Yang demikian itu, lebih adil di sisi Allah, lebih dapat menguatkan kesaksian, dan lebih mendekatkan kamu kepada ketidakraguan, kecuali jika hal itu merupakan perdagangan tunai yang kamu jalankan di antara kamu, maka tidak ada dosa bagi kamu jika kamu tidak menuliskannya. Dan ambillah saksi apabila kamu berjual beli, dan janganlah penulis dipersulit dan begitu juga saksi. Jika kamu lakukan (yang demikian), maka sungguh, hal itu suatu kafasikan pada kamu. Dan bertakwalah kepada Allah, Allah

CENTRAL LIBRARY OF MAULANA MALIK IBRAHIM STATE ISLAMIC UNIVERSITY OF MALANG

memberikan pengajaran kepadamu, dan Allah Maha Mengetahui segala sesuatu"(282).

Surah Al-Baqarah : 282 memiliki pesan praktis suatu kegiatan transaksi. Paling tidak ada beberapa syarat yang diungkapkan salam ayat ini mengenai keabsahan suatu transaksi, diantaranya adalah sebagai berikut: (1) Untuk setiap agama, baik hutang maupun jual beli secara hutang haruslah tertulis dan berdokumen. (2) Harus ada penulis selain dari kedua pihak yang bertransaksi, namun berpijak pada pengakuan orang yang berhutang. (3) Orang yang berhutang dan yang memberikan pinjaman haruslah memperhatikan kebenaran dan menjaga kejujuraan.(4) Selain tertulis, harus ada dua saksi yang dipercayai oleh kedua pihak yang menyaksikan proses transaksi. (5) Dalam tarnsaksi tunai, tidak perlu tertulis dan adanya saksi sudah mencukupi.

Setelah kita mempelajari konsep dari kualitas laporan keuangan dari menelaah surah Al-Baqarah ayat 282, maka kita bisa melihat keduanya memiliki substansi yang sama. Kualitas laporan adalah nilai laporan yang leporan keuangan memenuhi persyaratan, sebuah langkah atau proses yang dilakukan untuk mengarahkan perusahaan agar dapat menghindarkan organisasi atau perusahaan dari adanya kekeliruan atau tindakan kecurangan. Al-Baqarah ayat 282 juga menegaskan adanya kewaspadaan dan pencegahan dari tindakan-tindakan kecurangan dan kekeliruan dalam transaksi.Dengan demikian, keduanya memiliki substansi yang sama yaitu sama-sama menyusun strategi untuk mengarahkan perusahaan agar terhindar dari kekeliruan dan kecurangan.

Dalam hadis disebutkan:

CENTRAL LIBRARY OF MAULANA MALIK IBRAHIM STATE ISLAMIC UNIVERSITY OF MALANG

"*seorang mukmin itu bagaikan seorang pedagang ; ia tidak akan menerima laba sebelum mendapatkan modal pokoknya. Demikian juga seorang mukmin tidak akan mendapatkan amalan-amalan sunnahnya sebelum ia menerima amalan-amalan wajibnya."*(HR. Bukhori dan Muslim).

Dari hadis diatas dapat diketahui bahwa apabila ingin memperoleh laba atau keuntungan dari suatu pekerjaan atau perbuatan maka harus mengerjakan pekerjaan yang seharusnya dikerjakan tersebut dahulu dengan baik. Sama halnya dalam laporan keuangan, laporan keuangan akan berkualitas dan bermanfaat apabila semua faktor-faktor pendukung dalam memenuhi kualitas laporan keuangan telah dicapai.

2.4 Kerangka Pemikiran Teoritis

Berdasarkan tinjauan landasan teori dan penelitian terdahulu, maka dapat disusun sebuah kerangka pemikiran teoritis seperti yang tersaji dalam gambar sebagai berikut:

CENTRAL LIBRARY OF MAULANA MALIK IBRAHIM STATE ISLAMIC UNIVERSITY OF MALANG

Tabel 2.2

Kerangka Teoritis

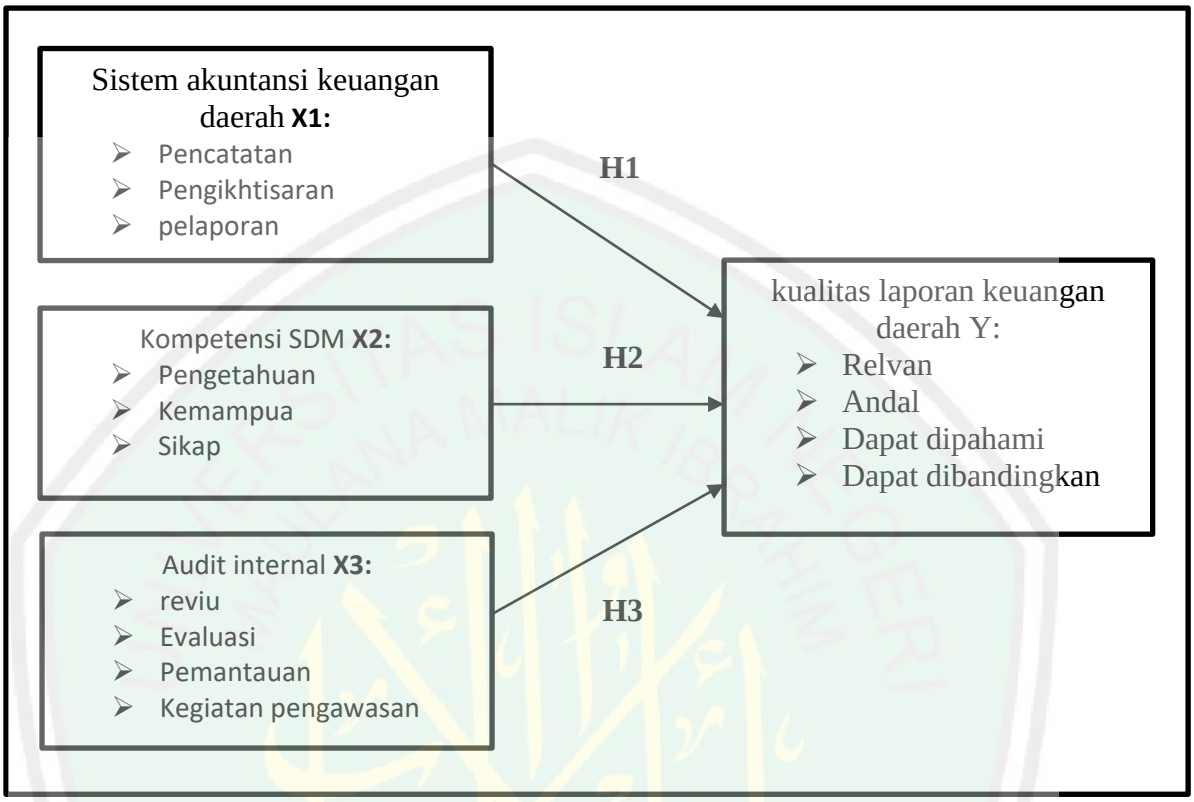

Keterangan:

X1	: Variabel Independen 1
X2	: Variabel Independen 2
X3	: Variabel Independen 3
H1	: Hipotesis 1
H2	: Hipotesis 2
H3	: Hipotesis 3
Y	: Variable Dependen.

CENTRAL LIBRARY OF MAULANA MALIK IBRAHIM STATE ISLAMIC UNIVERSITY OF MALANG

BAB III

METODA PENELITIAN

3.1 Pendekatan dan Jenis Penelitian

Pada penelitian ini menggunakan pendekatan kuantitatif. Menurut Triantoro (2010) penelitian kuantitatif yaitu sebuah penelitian yang bentuk datanya diperoleh dan dianalisis dalam bentuk angka, mulai dari pengumpulan data, pengolahan, penafisaran terhadap data tersebut dan hasil dari data tersebut berupa angka.

Kemudian jenis penelitian ini adalah deskriptif. Menurut Arikunto (2003) penelitian deskriptif adalah suatu penelitian yang dimaksudkan untuk menyelidiki, memaparkan atau menggambarkan suatu keadaan, kondisi, situasi, peristiwa, kegiatan dan lain-lain yang hasilnya disimpulkan dalam bentuk laporan penelitian.

3.2 Lokasi Penelitian

Lokasi penelitian yang diambil dari penelitian ini adalah di pemerintahan Kota Batu devisi Badan Keuangan Daerah (BKD) hal ini di karenakan dalam Keuangan Daerah (BKD) membawahi 40 dinas di Kota Batu dan menyusun laporan keuangan secara menyeluruh dalam setiap periode laporan keuangan . selain itu dalam BKD juga terdapat populasi yang sangat komplek untuk menjadi objek penelitian yang di inginkan oleh peneliti.

3.3 Sampel

Sampel didefinisikan bagian dari jumlah dan karakteristik yang dimiliki oleh populasi tersebut (Sugiyono, 2008). Kuncoro (2003) mendefinisikan sampel adalah suatu himpunan bagian (*subset*) dari unit populasi. Proses pengambilan

CENTRAL LIBRARY OF MAULANA MALIK IBRAHIM STATE ISLAMIC UNIVERSITY OF MALANG

sampel merupakan proses yang penting. Maka dalam proses pengambilan sampel harus menghasilkan sampel yang akurat dan tepat.

Dalam penelitian ini, sampel yang dituju adalah kantor pemerintahan kota batu devisi ekonomi dan pembangunan. Metoda pengambilan sampel yang digunakan dalam penelitian ini adalah termasuk dalam tipe *nonprobability* dengan metoda *judgement sampling*. *Nonprobability* sampling merupakan desain pengambilan sampel dimana elemen dalam populasi tidak mempunyai peluang yang diketahui. Metoda *judgement sampling* yaitu suatu metoda yang melibatkan pilihan-pilihan dari subyek yang memiliki tempat paling menguntungkan atau posisi terbaik yang menyediakan informasi yang dibutuhkan (Sekaran, 2006). Jogiyanto (2004) Mengemukakan bahwa metoda *judgement sampling* adalah metoda yang mempergunakan pertimbangan-pertimbangan atau kriteria tertentu dalam pemilihan sampelnya.

Kriteria yang digunakan untuk memilih sampel dalam penelitian ini adalah karyawan yang bekerja di kantor pemerintahan kota batu devisi ekonomi dan pembangunan. Alasan pengambilan kriteria karyawan yang bekerja di kantor Pemerintahan Kota Batu divisi Ekonomi dan Pembangunan karena terkait dengan variabel-variabel penelitian yang dipakai dalam penelitian ini mengacu pada responden yang terjun langsung pada pengelolaan keuangan daerah dengan melalui beberapa sistem yang ada , sehingga responden dapat memberitahukan hal-hal apa saja yang mempengaruhi kualitas laporan keuangan pada kantor pemerintahan kota batu devisi ekonomi dan pembangunan. Untuk penentuan

CENTRAL LIBRARY OF MAULANA MALIK IBRAHIM STATE ISLAMIC UNIVERSITY OF MALANG

jumlah sampel didasarkan pada pendapat Sekaran (2006), yaitu jumlah sampel untuk penelitian korelasional adalah > dari 30 atau < dari 500.

3.4 Data dan Jenis Data.

Menurut Sugiyono (2014) jenis data dibedakan menjadi dua yaitu data primer dan data sekunder.Data sekunder adalah sumber data yang tidak diperoleh secara langsung dari sumber melainkan melalui perantara. Pada penelitian ini menggunakan Data dalam metoda survei yang menggunakan kuesioner yaitu menggunakan data primer. Data primer merupakan data penelitian yang diperoleh secara langsung dari sumber asli atau tidak melalui perantara.Data primer di dalam penelitian ini diperoleh dengan cara mengirimkan kuesioner yang telah disusun sebelumnya untuk diisi oleh responden. Peneliti menyebarkan kuesioner secara langsung dan menjelaskan penelitian secara ringkas, serta menjelaskan cara pengisian kuesioner yang telah di sediakan oleh peneliti.

3.5 Teknik Pengumpulan Data.

Pengumpulan data merupakan prosedur sistematik yang standar untuk memperoleh data yang diperlukan dalam penelitian.Metoda pengumpulan data tergantung dari strategi dan sumber datanya (Jogianto, 2004).Strategi yang digunakan dalam penelitian ini adalah dengan strategi opini dengan metoda pengumpulan data survei. Metoda survei yang dilakukan yaitu melakukan pengumpulan data dengan menggunakan kuesioner sebagai alat pengumpulan data untuk mendapatkan opini individu. Mensurvei adalah mengajukan pertanyaan pada orang-orang dan merekam jawabannya untuk dianalisis. Kuesioner merupakan teknik pengumpulan data yang dilakukan dengan cara memberi

CENTRAL LIBRARY OF MAULANA MALIK IBRAHIM STATE ISLAMIC UNIVERSITY OF MALANG

seperangkat pertanyaan atau pernyataan tertulis kepada responden untuk dijawabnya (Sugiyono, 2008).

3.6 Variabel Penelitian dan Pengukuran Penelitian

Variabel adalah apapun yang dapat membedakan atau membawa variasi pada nilai (Sekaran, 2006).Penelitian ini menggunakan dua jenis variabel yaitu variabel dependen dan variabel independen.

3.6.1 Variabel Dependen.

Variabel dependen adalah variabel yang dijelaskan/dipengaruhi variabel independen.Variabel dependen dalam penelitian ini adalah variabel kualitas laporan keuangan(Y) konsep dan definisi operasional menurut beberapa penelitian terdahulu adalahukuran-ukuran normatif yang perlu diwujudkan dalam informasi akuntansi sehingga dapat memenuhi tujuannya. Sedangkan beberapa indikator yang dapat di gunakan berdasarkan PP 71 tahun 2010 sebagai pedoman pengukuran dalam kuisioner adalah : relevan, andal, dapat dibandingkan, dapat dipahami.

3.6.2 Variabel Independen

Variable independen adalah variabel yang menjelaskan/ mempengaruhi variabel yang lain. Dalam penelitian ini variabel independennya adalah :

3.6.2.1 Sistem Akuntansi Keuangan Daerah (X1)

Dalam Peraturan Mentri Dalam Negeri RI Nomor 13 Tahun 2006 sebagai pedoman bagi pemerintah daerah mulai dari pencatatan, pengklasifikasian, pengikhtisaran, sampai kepada menyusun dan menyajikan laporan keuangan daerahkeuangan yang dilakukan secara periodik. Variabel Sistem Akuntansi

CENTRAL LIBRARY OF MAULANA MALIK IBRAHIM STATE ISLAMIC UNIVERSITY OF MALANG

Keuangan Daerah diukur dengan menyebarkan kuesioner kepada responden yang diminta menjawab dalam skala likert menggunakan 25 pernyataan .

3.6.2.1 Kompetensi sumberdaya manusia (X2)

penjelasan pasal 3 PP No.101 Tahun 2000 bahwa, yang dimaksud dengan kompetensi adalah kemampuan dan karakteristik yang dimiliki oleh PNS berupa pengetahuan, keterampilan, dan sikap perilaku yang diperlukan dalam pelaksanaan tugas jabatannya.

3.6.2.2 Audit internal (X3)

Rahmatika (2014) memaparkan pengawasan intern adalah seluruh proses kegiatan audit, review, evaluasi, pemantauan, dan kegiatan pengawasan lain terhadap penyelenggaraan tugas dan fungsi organisasi dalam rangka memberikan keyakinan yang memadai bahwa kegiatan telah dilaksanakan sesuai dengan tolok ukur yang telah ditetapkan secara efektif dan efisien untuk kepentingan pimpinan dalam mewujudkan tata pemerintahan yang baik.

Tabel 3.1

Indikator Pengukuran Variabel

Variabel	Indikator	Pengukuran indikator	referensi
Kualitas laporan keuangan pp no 71 tahun 2010	Relevan	1. Informasi evaluasi kerja di masa lalu. 2. Sesuai dendan SAP. 3. Mampu memprediksi masa yang akan datang. 4. Menyelesaikan tepat waktu. 5. Laporan keuangan di sajikan lengkap.	PP No 71 Tahun 2010
	Andal	1. Tergambar jujur dalam laporan keuangan. 2. Bebas kesalahan	

CENTRAL LIBRARY OF MAULANA MALIK IBRAHIM STATE ISLAMIC UNIVERSITY OF MALANG

Variabel	Indikator	Pengukuran indikator	referensi
		material. 3. Dapat di verivikasi kebenarannya . 4. Informasi bersifat umum bukan khusus.	
	Dapat dipahami	1. Informasi keuangan dapat dipahami dengan jelas oleh pengguna. 2. disusun secara sistematis sehingga mudah dimengerti	
	Dapat di bandingkan.	1. Informasi dapat di bandingkan dengan variable sebelumnya.	
System akuntansi pemerintah Permendagri No. 13 Tahun 2006	Pencatatan	1. Mengidentifikasi Sistem akuntansi keuangan daerah sekurang-kurangnya memuat 4 prosedur 2. Melaksanakan prosedur penerimaan kas sesuai dengan sistem akuntansi 3. melaksanakan prosedur pengeluarkan kas sesuai dengan sistem akuntansi 4. melaksanakan prosedur akuntansi asset tetap sesuai dengan sistem akuntansi 5. melaksanakan prosedur akuntansi selain kas (akuntansi piutang, akuntansi persediaan, akuntansi kewajiban, akuntansi investasi, dan akuntansi ekuitas) 6. Transaksi keuangan dilakukan analisis	Permendagri No. 13 Tahun 2006

CENTRAL LIBRARY OF MAULANA MALIK IBRAHIM STATE ISLAMIC UNIVERSITY OF MALANG

Variabel	Indikator	Pengukuran indikator	referensi
		transaksi/identifikasi transaksi 7. Transaksi keuangan didukung oleh bukti transaksi 8. Pencatatan transaksi keuangan dilakukan secara kronologis 9. SP2D, Nota debit bank adalah bukti transaksi pengeluaran kas 10. Berita Acara Penerimaan barang, Berita Acara serah terima barang, Berita Acara Penyelesaian Pekerjaan, Berita Acara pemusnahan barang, SK penghapusan Barang, SK mutasi barang adalah bukti transaksi aset tetap. 11. Kartu persediaan, berita acara penrimaan barang, SK mutasi barang adalah bukti transaksi persediaan 12. Dokumen pencatatan adalah bukti memorial, jurnal, buku besar, dan buku besar pembantu	
	Pengikhtisaran	1. Penyusunan neraca saldo berdasarkan akun buku besar pada akhir periode akuntansi yaitu suatu daftar yang memuat nama akun atau rekening beserta jumlah saldonya selama periode	

CENTRAL LIBRARY OF MAULANA MALIK IBRAHIM STATE ISLAMIC UNIVERSITY OF MALANG

Variabel	Indikator	Pengukuran indikator	referensi
		tertentu, diambil dari buku besar 2. Pembuatan ayat jurnal penyesuaian yaitu menyesuaikan akun-akun pada akhir periode yang belum menyajikan informasi yang paling up to date. 3. Penyusunan kertas kerja atau neraca lajur yaitu neraca lajur merupakan alat pembantu penyusunan laporan keuangan. 4. Pembuatan ayat jurnal penutup yaitu prosedur jurnal penutup diposting ke akun-akun bersangkutan sehingga setelah diposting, akun nominal akan nol. 5. Pembuatan neraca saldo setelah penutupan yaitu neraca yang berisi daftar akun riil yang dibuat yang dibuat setelah dilakukan penutupan. 6. Pembuatan ayat jurnal pembalik yaitu apabila diperlukan setelah pembuatan neraca saldo setelah penutupan, dibuat ayat jurnal pembalik.	
	Pelaporan	1. dilakukan sistem pengendalian dalam mengukur dan melaporkan pencatatan . 2. membuat laporan	

CENTRAL LIBRARY OF MAULANA MALIK IBRAHIM STATE ISLAMIC UNIVERSITY OF MALANG

Variabel	Indikator	Pengukuran indikator	referensi
		keuangan setiap periode Akuntansi. 3. Unsur yang terdapat dalam LRA adalah pendapatan LRA, Belanja, Pembiayaan 4. Unsur yang terdapat dalam Laporan Operasional adalah pendapatan-LO, beban, transfer, dan pos-pos luar biasa . 5. Unsur yang terdapat dalam laporan neraca adalah asset, kewajiban, dan ekuitas 6. Unsur yang terdapat dalam laporan arus kas adalah arus kas dari aktivitas operasi, aktivitas pendanaan, dan aktivitas investasi 7. Pelaporan laporan keuangan dilakukan secara konsisten dan periodik	

CENTRAL LIBRARY OF MAULANA MALIK IBRAHIM STATE ISLAMIC UNIVERSITY OF MALANG

Variabel	Indikator	Pengukuran indikator	referensi
Kompetensi sumberdaya manusia (SDM) Menurut Spencer and Spencer	*Knowledge* (pengetahuan)	1. Penatausaha keuangan mempunyai tugas meneliti kelengkapan SPP-LS pengadaan barang dan jasa yang disampaikan bendahara pengeluaran . 2. Penatausaha keuangan mempunyai tugas meneliti kelengkapan SPP-UP, SPP-GU, SPP-TU, dan SPP-LS gaji dan tunjangan PNS yang diajukan bendahara pengeluaran. 3. Penatausaha keuangan mempunyai tugas menyiapkan SPP . 4. Penatausaha keuangan mempunyai tugas menyiapkan SPM Penatausaha keuangan bertugas melakukan verifikasi harian atas penerimaan. 5. Penatausaha keuangan bertugas melakukan verifikasi harian atas Penerimaan. 6. Penatausaha keuangan bertugas melaksanakan fungsi akuntansi 7. Penatausaha keuangan menyiapkan laporan keuangan 8. Basis akuntansi penyusunan laporan keuangan PP No 71 tahun 2010 berbasis akrual .	Pujarira, 2017

CENTRAL LIBRARY OF MAULANA MALIK IBRAHIM STATE ISLAMIC UNIVERSITY OF MALANG

Variabel	Indikator	Pengukuran indikator	referensi
		9. Akuntansi adalah proses pengidentifikasian, pencatatan, dan pelaporan transaksi ekonomi dari suatu organisasi/entitas. 10. Persamaan dasar akuntansi pemerintahan adalah Aset – Kewajiban = Ekuitas Dana.	
	Skills (kemampuan)	1. mampu membuat jurnal untuk setiap transaksi. 2. mampu memposting jurnal ke buku besar. 3. mampu menyusun dan menyajikan neraca 4. mampu menyusun dan menyajikan Laporan Realisasi Anggaran. 5. mampu menyusun dan menyajikan Laporan Arus Kas 6. mampu menyusun dan menyajikan Catatan Atas Laporan Keuangan. 7. mengikuti pendidikan dan pelatihan (diklat) pegawai penatausahaan keuangan.	
	Traits (Sikap)	1. mematuhi kewajiban sebagai Pegawai Negeri Sipil. 2. Informasi laporan keuangan dapat dibandingkan dengan laporan keuangan periode sebelumya .	

CENTRAL LIBRARY OF MAULANA MALIK IBRAHIM STATE ISLAMIC UNIVERSITY OF MALANG

Variabel	Indikator	Pengukuran indikator	referensi
Internal audit PP No. 60 Tahun 2008	Reviu	1. Bagian Auditor Internal memiliki staf berkualitas dalam jumlah yang cukup. 2. menyusun dan melaksanakan rencana Audit Internal tahunan berdasarkan reviu rencana kerja audit tahun lalu.	Internal audit PP No. 60 Tahun 2008
	Evaluasi	1. menguji dan mengevaluasi pelaksanaan pengendalian internal dan sistem manajemen risiko sesuai dengan kebijakan perusahaan. 2. melakukan pemeriksaan dan penilaian atas efisiensi dan efektivitas di bidang keuangan, akuntansi, operasional, sumber daya manusia, pemasaran, teknologi informasi, dan kegiatan lainnya. 3. memberikan saran perbaikan dan informasi yang objektif tentang kegiatan yang diperiksa pada semua tingkat manajemen. 4. membuat laporan hasil audit dan menyampaikan laporan tersebut kepada direktur utama dan Dewan Komisaris.	
	Pemantauan	1. memantau, menganalisis dan melaporkan pelaksanaan tindak	

CENTRAL LIBRARY OF MAULANA MALIK IBRAHIM STATE ISLAMIC UNIVERSITY OF MALANG

Variabel	Indikator	Pengukuran indikator	referensi
		lanjut perbaikan yang telah disarankan 2. bekerja sama dengan Komite Audit.	
	Kegiatan pengawasan	1. menyusun program untuk mengevaluasi sekaligus pengawasan mutu kegiatan audit internal yang dilakukannya melakukan pemeriksaan khusus apabila diperlukan.	

3.7 Pengujian Hipotesis

Pada pengujian hipotesis yang dirumuskan dalam penelitian ini, alat uji statistik yang digunakan adalah metoda Regresi Linier Berganda dengan bantuan SPSS 16 . Bentuk persamaan ini diuraikan sebagai berikut :

Hipotesis 1,2 dan 3

$$Y = a + b1X1 + b2X2 + b3X3 + e$$

Keterangan :

Y : kualitas laporan keuangan

a : nilai konstan

b1-b2 : koifisien arah regresi

X1 : Sistem AkuntansiKeuangan Daerah

X2 : Kompetensi SDM

X3 : Audit internal

Untuk menganalisis variabel pengelolaan keuangan daerah dan sistem akuntasi keuangan daerah, terhadap kualitas laporan keuangan digunakan metoda

CENTRAL LIBRARY OF MAULANA MALIK IBRAHIM STATE ISLAMIC UNIVERSITY OF MALANG

statistik dengan tingkat taraf signifikansi α = 0.05yang artinya derajat kesalahannya sebesar 5%. Sehubungan dengan hal tersebut, maka beberapa analisis yang digunakanuntuk pengujian hipotesis (Ghozali, 2006), yaitu :

3.7.1 Uji F (Uji Signifikansi Simultan)

Uji F pada dasarnya ditujukan untuk melihat signifikansi dari pengaruh variabel independen secara simultan terhadap variabel dependen. Ketentuan penerimaan atau penolakan hipotesis Ha adalah sebagai berikut :

Jika : *Signifikansi (p < α, α =5%, maka Ha : ditolak)*

Signifikansi (p>α , α =5%, maka Ha : diterima)

Di sini p (probabilitas)=F

Jika *Ha* ditolak, berarti dengan tingkat kepercayaan tertentu (5%), variabelindependen secara simultan berpengaruh terhadap variabel dependen.

3.7.2 Uji t (Uji Signifikan Parameter Individual)

Uji t ditujukan untuk melihat signifikansi dari pengaruh variabel independen secara individual terhadap variabel dependen. Ketentuan penerimaan atau penolakan hipotesis H0 adalah sebagai berikut :

Jika : *Signifikansi (p< α , α =5%, maka Ha : ditolak)*

Signifikansi (p>α , α =5%, maka Ha : diterima)

Di sini p(probabilitas)=t

Jika Ha ditolak, berarti dengan tingkat kepercayaan tertentu (5%), variabel independen yang diuji berpengaruh terhadap variabel dependen.

CENTRAL LIBRARY OF MAULANA MALIK IBRAHIM STATE ISLAMIC UNIVERSITY OF MALANG

3.7.3 Nilai R^2 (Koefisien Determinasi)

Koefisien determinasi (R^2) pada intinya digunakan untuk mengetahui berapa % pengaruh variabel bebas (X) yang dimasukkan dalam model mempengaruhi variabel terikat (Y), sedangkan sisanya dipengaruhi oleh variabel bebas (X) yang tidak dimasukkan ke dalam model dianggap baik jika koifisien determinasi sama dengan atau mendekati satu (Ghozali, 2001)

3.8 Uji Kualitas Data

3.8.1 Uji Validitas

Uji validitas digunakan untuk mengukur sah atau valid tidaknya suatu kuesioner (Ghozali, 2006). Uji validitas mengemukakan seberapa jauh suatu tes atau satu set dari operasi-operasi mengukur apa yang seharusnya diukur (Jogiyanto, 2004). Cara yang dilakukan adalah dengan analisis item, dimana setiap nilai yang ada pada setiap item pertanyaan dikorelasikan dengan nilai total seluruh item pertanyaan dengan taraf signifikansi 5% (Sugiono, 1998).

Uji validitas yang dipakai dalam penelitian ini adalah melalui analisis butir-butir, dimana untuk menguji setiap butir maka skor total valid tidaknya suatu item dapat diketahui denga n membandingkan antara angka korelasi product moment pearson (r hitung) pada level signifikansi 0.05 nilai kritisnya. Apabila angka korelasi berada diatas nilai kritis atau angka probabilitasnya berada dibawah atau sama dengan (P<0,05 ; P=0,05), berarti instrumen penelitian itu valid (Ghozali,2006).

CENTRAL LIBRARY OF MAULANA MALIK IBRAHIM STATE ISLAMIC UNIVERSITY OF MALANG

3.8.2 Uji Reabilitas

Reliabilitas suatu pengukuran menunjukkan sejauh mana pengukuran tersebut tanpa bias (bebas kesalahan-error free) dan karena itu menjamin pengukuran yang konsisten lintas waktu dan lintas beragam item dalam instrument (Sekaran, 2006). Reliabilitas menunjukkan akurasi dan ketepatan dari pengukurnya. Suatu pengukur dikatakan reliabel (dapat diandalkan) jika dapat dipercaya dan dikatakan konsisten jika beberapa pengukuran terhadap subyek yang sama diperoleh hasil yang tidak berbeda (Jogiyanto, 2004).

Uji reliabilitas adalah dengan menguji skor antar item dengan tingkat signifikansi 0,05 sehingga apabila angka korelasi yang diperoleh lebih besar dari nilai kritis, berarti item tersebut dikatakan reliabel. Untuk menguji reliabilitas instrumen digunakan uji *Cronbach Alpha* yang artinya bahwa *Cronbach alpha* (koefisien keandalannya) harus lebih besar dari 0,6 (Ghozali,2006).

3.9 Uji Asumsi Klasik

Pengujian hipotesis dilakukan dengan menggunakan Uji Regresi Linier Berganda.Dalam pengujian dengan menggunakan metoda kuadrat terkecil biasa (*ordinary least squares*/OLS), dibutuhkan sifat tidak bias linier terbaik (*best linier unbiased estimator*/BLUE) dari penaksir (Gujarati, 1997).Serangkaian uji dapat dilakukan agar persamaan regresi yang terbentuk dapat memenuhi persyaratan BLUE ini, yaitu uji normalitas, uji gejala multikolinieritas, dan uji gejala heteroskedastisitas.

CENTRAL LIBRARY OF MAULANA MALIK IBRAHIM STATE ISLAMIC UNIVERSITY OF MALANG

3.9.1 Uji Normalitas

Uji normalitas ditujukan untuk menguji apakah dalam model regresi, variabel pengganggu atau residual memiliki distribusi normal.Cara mendeteksi apakah residual berdistribusi normal atau tidak yaitu dengan analisis grafik (Ghozali, 2006).Normalitas data dapat diketahui dengan pengujian *KolmogorovSmirnov Goodness of Fit Test* terhadap setiap variabel. Pada pengujian ini, kaidah keputusan yang digunakan adalah jika signifikansi lebih besar dari R = 0,05 (taraf kesalahan 5%) maka dapat dikatakan data tersebut normal.

3.9.2 Uji Multikolinieritas

Multikolinieritas bertujuan untuk menguji apakah model regresi ditemukan adanya korelasi antar variabel bebas/independen (Ghozali, 2006). Jika variabel saling berkorelasi maka variabel tersebut tidak ortogonal (korelasi antar sesama variabel bebas tidak sama dengan nol). Menurut Ghozali (2006) untuk mengetahui ada atau tidaknya korelasi antar variabel, dilihat melalui nilai VIF (*Variance Inflation Factor*).Apabila nilai VIF > 10 maka terjadi multikolinearitas, sebaliknya apabila VIF < 10 maka tidak terjadi multikolinearitas.*Tolerance* mengukur variabilitas variabel independen yang terpilih yang tidak dijelaskan oleh variabel independen lainnya. Jadi nilai *tolerance* yang rendah sama dengan nilai VIF yang tinggi (karena VIF = 1/*Tolerance*). Nilai *cut off* yang umum dipakai untuk menunjukkan adanya multikolonieritas adalah nilai *Tolerance* = 0,10 atau sama dengan nilai VIF V 10.

CENTRAL LIBRARY OF MAULANA MALIK IBRAHIM STATE ISLAMIC UNIVERSITY OF MALANG

3.9.3 Uji Autokorelasi

Uji autokorelasi untuk menguji apakah model regresi muncul apabila terdapat korelasi antar anggota serangkaian observasi yang disusun menurut urutan waktu (*data time series*) atau menurut urutan ruang (*data cross sectional*) atau korelasi pada dirinya sendiri. Apabila terjadi autokorelasi, dampaknya adalah model regresi yang dihasilkan tidak dapat digunakan untuk menduga nilai variabel terikat dari nilai variabel bebas tertentu, serta uji F dan t menjadi tidak efektif lagi sehingga kesimpulan yang diperoleh akan menyesatkan. Uji autokorelasi menggunakan Durbin Watson Test (Ghozali, 2006). Karena peneliti menggunakan data menurut urutan ruang (*data cross sectional*) maka uji autokorelasi tidak dilakukan pada penelitian ini.

3.9.4 Uji Heteroskedastisitas

Uji heteroskedastisitas bertujuan menguji apakah dalam model regresi terjadi ketidaksamaan variance dari residual satu pengamatan ke pengamatan yang lain. Jika *variance* dari residual satu pengamatan ke pengamatan lain tetap, maka disebut homokedasitas dan jika berbeda disebut heteroskedastisitas (Ghozali, 2006). Dengan kata lain, jika variance faktor pengganggu tidak sama atau tidak konstan maka disebut heteroskedastisitas dan hal tersebut bertentangan dengan asumsi model regresi linear (Gujarati, 1997). Pada dasarnya, kebanyakan data mengandung heterokedasitas dibanding homokedasitas karena data ini menghimpun data yang mewakili berbagai ukuran kecil, sedang dan besar.Untuk menguji tidak terjadinya heteroskedastisitas dilihat melalui sebaran data pada *scatterplot*.Jika tampilan scatterplot menyebar dan tidak membentuk pola tertentu

CENTRAL LIBRARY OF MAULANA MALIK IBRAHIM STATE ISLAMIC UNIVERSITY OF MALANG

maka tidak terjadi heteroskedastisitas.Namun hasil dari uji *scatterplot* tidak sepenuhnya akurat karena tidak menggunakan angka yang pasti.Oleh karena itu peneliti menggunakan uji gletser dalam penelitian ini.

CENTRAL LIBRARY OF MAULANA MALIK IBRAHIM STATE ISLAMIC UNIVERSITY OF MALANG

BAB IV

PEMBAHASAN

4.1 Paparan Data Hasil Penelitian

4.1.1 Gambaran Umum Objek Penelitian.

Kota Batu adalah sebuah kota di Provinsi Jawa Timur, Indonesia. Kota ini terletak 90 km sebelah barat daya Surabaya atau 15 km sebelah barat laut Malang. Kota Batu berada di jalur yang menghubungkan Malang-Kediridan Malang-Jombang. Kota Batu berbatasan dengan Kabupaten Mojokerto dan Kabupaten Pasuruan di sebelah utara serta dengan Kabupaten Malang di sebelah timur, selatan, dan barat. Wilayah kota ini berada di ketinggian 700-2.000 meter dan ketinggian rata-rata yaitu 871 meter di atas permukaan laut dengan suhu udara rata-rata mencapai 11-19 derajat Celsius.Kota Batu dahulu merupakan bagian dari Kabupaten Malang, yang kemudian ditetapkan menjadi kota administratif pada 6 Maret 1993. Pada tanggal 17 Oktober 2001, Batu ditetapkan sebagai kota otonom yang terpisah dari Kabupaten Malang.(www.kotabatu.go.id)

Batu dikenal sebagai salah satu kota wisata terkemuka di Indonesia karena potensi keindahan alam yang luar biasa. Kekaguman bangsa Belanda terhadap keindahan dan keelokan alam Batu membuat wilayah kota Batu disejajarkan dengan sebuah negara di Eropa yaitu Swiss dan dijuluki sebagai *De Kleine Zwitserland* atau Swiss Kecil di Pulau Jawa[3]Bersama dengan Kota Malang dan Kabupaten Malang, Kota Batu merupakan bagian dari kesatuan wilayah yang dikenal dengan Malang Raya (Wilayah Metropolitan Malang). (www.kotabatu.go.id)

CENTRAL LIBRARY OF MAULANA MALIK IBRAHIM STATE ISLAMIC UNIVERSITY OF MALANG

4.1.2 Visi dan Misi

Visi Kota Batu adalah desa berdaya kota berjaya terwujudnya kota batu sebagai sentra agro wisata internasional yang berkarakter, berdaya saing dan sejahtera sedangkan.

Misi Kota Batu yaitu: (1) meningkatkan kualitas kehidupan sosial masyarakat yang berlandaskan nilai nilai keagamaan dan kearifan budaya lokal. (2) meningkatkan pembangunan kualitas dan kesejahteraan sumber daya manusia. (3) mewujudkan daya saing perekonomian daerah yang progresif, mandiri berbasis agrowisata. (4) meningkatkan pembangunan infrastruktur dan kawasan perdesaan yang berkualitas dan berwawasan lingkungan (5) meningkatkan tata kelola pemerintahan yang baik, bersih dan akuntabel berorientasi pada pelayanan publik yang professional. (www.kotabatu.go.id)

4.1.3 Hasil Olahan Data

Penelitian ini dilaksanakan di Pemerintah Daerah Kota Batu . Analisis dengan menggunakan statistik deskriptif dilakukan terhadap 70 responden yang telah memenuhi kriteria untuk diolah lebih lanjut. Pengukuran statistik sampel yang sangat berguna untuk tujuan penarikan kesimpulan ialah pengukuran tentang tendensi sentral dari serangkaian data sampel. Pengukuran ini umumnya dibutuhkan karena mampu menggambarkan pemusatan nilai-nilai observasi sampel sehingga mempermudah pengamatan. Melalui hasil perhitungan nilai-nilai tendensi sentral tersebut dapat diperoleh gambaran mengenai sampel secara garis besar, sehingga dapat mendekati kebenaran data. Pengukuran statistik sampel

CENTRAL LIBRARY OF MAULANA MALIK IBRAHIM STATE ISLAMIC UNIVERSITY OF MALANG

dalam penelitian ini menggunakan program *Statistical Package for Social Science* (SPSS) versi 16 dengan hasil perhitungan yang ditunjukkan pada tabel 4.7.

Tabel 4.1

Statistik Deskriptif Variabel Penelitian

	N	Minimum	Maximum	Mean	Std. Deviation
Sistem akuntansi keuangan daerah	52	3.00	5.00	99.13	8.971
Kompetensi SDM	52	3.00	5.00	99.75	9.735
Audit internal	52	3.00	5.00	40.15	3.852
Kualitas saji laporan keuangan	52	3.00	5.00	47.92	4.648
Valid N (listwise)	52				

Sumber data : Data primer (diolah)

Hasil dari tabel di atas menunjukkan jumlah responden (N) adalah 52. Dari 52 responden ini, pada variabel Sistem akuntansi keuangan daerah memiliki nilai terkecil (*minimum*) adalah 3.00; nilai terbesar (*maximum*) adalah 5.00; rata-rata (*mean*) adalah 99.13 dengan standar deviasi sebesar 8.971. Pada variabel kompetensi SDM memiliki nilai terkecil (*minimum*) adalah 3.00; nilai terbesar (*maximum*) adalah 5.00; rata-rata (*mean*) adalah 99.75 dengan standar deviasi sebesar 9.735 dan pada variabel audit internal memiliki nilai terkecil (*minimum*) adalah 3.00; nilai terbesar (*maximum*) adalah 5.00; rata-rata (*mean*) adalah 40.15 dengan standar deviasi sebesar 3.852. Sedangkan Pada variabel kualitas saji laporan keuangan memiliki nilai terkecil (*minimum*) adalah 3.00; nilai terbesar (*maximum*) adalah 5.00; rata-rata (*mean*) adalah 47.92 dengan standar deviasi sebesar 4.648.

CENTRAL LIBRARY OF MAULANA MALIK IBRAHIM STATE ISLAMIC UNIVERSITY OF MALANG

Responden yang digunakan dalam penelitian ini adalah pegawai dinas Badan Keuangan Daerah (BKD) Kota Batu . Terdapat 70 pegawai yang bekerja pada dinas ini. Izin untuk melakukan penelitian, pengiriman kuesioner, hingga proses pengembalian kuesioner, kemudian pengumpulan data dilaksanakan bulan Mei 2019. Berdasarkan data yang berhasil dikumpulkan dalam penelitian, kuesioner yang dibagikan sejumlah 70 lembar eksemplar dan kembali dalam jumlah 53, dan kuesioner yang dapat diolah sejumlah 52. Adapun gambaran karakteristik data kuesioner dan deskriptif adalah sebagai berikut:

Tabel 4.2
Karakteristik Data Penyebaran Kuesioner

Keterangan	Jumlah	Persentase
Kuesioner yang disebar	70	100%
Kuesioner yang kembali	53	76%
Kuesioner yang tidak kembali	17	24%
Kuesioner yang dapat diolah	52	74%
Kuesioner yang tidak dapat diolah	1	1.4%

Sumber : data primer yang diolah 2019

4.1.4 Uji Kualitas Data

a. Uji Validitas

Pada uji validitas ini dilakukan dengan menggunakan rumus korelasi *product momen pearson* yang diolah dengan software SPSS. Hipotesis yang akan diuji pada uji validitas ini adalah:

a. H_0 = Tidak ada korelasi antar pernyataan kuisioner ($r_{hitung} < r_{tabel}$)

b. H_1 = Adanya korelasi antar pernyataan kuisioner ($r_{hitung} \geq r_{tabel}$)

CENTRAL LIBRARY OF MAULANA MALIK IBRAHIM STATE ISLAMIC UNIVERSITY OF MALANG

Pada pengujian validitas dilakukan dengan cara membandingkan nilai r_{hitung} dengan r_{tabel}. Pada pengujian ini, taraf kepercayaan yang digunakan adalah 90% atau $\alpha = 0{,}1$. Apabila hasil pengujian r_{hitung} lebih besar dari r_{tabel} maka tolak H_0 atau terima H_1 berarti ada korelasi antar pernyataan kuisioner atau pernyataan memiliki validitas. Sedangkan jika r_{hitung} kurang dari r_{tabel} maka tolak H_1 atau terima H_0 berarti tidak ada korelasi antar pernyataan kuisioner atau pernyataan tidak valid. Berdasarkan hasil pengujian menggunakan software SPSS.

Berdasarkan hasil pengujian uji validitas diketahui bahwa nilai seluruh r_{hitung} atau korelasi dari masing-masing variabel lebih besar dari r_{tabel} sebesar 0.2681 maka dapat ditarik kesimpulan yaitu terima H_1 berarti ada korelasi antar pernyataan kuisioner sehingga intrumen kuisioner tersebut valid.

b. Uji Reliabilitas

Pada uji reliabilitas ini dilakukan dengan menggunakan rumus *cronbach's alpha* yang diolah dengan software SPSS. Hipotesis yang akan diuji pada uji reliabilitas ini adalah:

a. H_0 = Kuisioner tidak bisa memberikan hasil yang konsisten sebagai alat ukur survei ($r_{hitung} < 0{,}6$)

b. H_1 = Kuisioner dapat memberikan hasil yang konsisten sebagai alat ukur survei ($r_{hitung} \geq 0{,}6$)

CENTRAL LIBRARY OF MAULANA MALIK IBRAHIM STATE ISLAMIC UNIVERSITY OF MALANG

Tabel 4.3

Hasil Reliabilitas

Dimensi	Var	Keterangan	Sign	*cronbach 's alpha*
Bukti Langsung	X_1	Sistem akuntansi	0.000	0.757
	X_2	Kompetensi SDM	0.000	0.759
	X_3	Pengendalian Internal	0.000	0.778
	Y	Kualitas laporan keuangan	0.000	0.770

Sumber: olahan data primer 2019

Berdasarkan hasil pengujian menggunakan software SPSS maka didapatkan hasil uji reliabilitas dapat diketahui bahwa nilai *cronbach's alpha* dari X1 = 0,757, X2 = 0,759, X3 = 778, Y = 0, 770 hal ini dapat di lihat bahwa nilai *cronbach's alpha* lebih besar dari 0,6. Sesuai hipotesis di atas, jika $r_{hitung} \geq 0{,}6$ maka tolak H_0 atau terima H_1 yang berarti kuisioner dapat memberikan hasil yang konsisten sebagai alat ukur survei. Dengan kata lain intrumen kuisioner tersebut bersifat reliabel.

4.1.5 Uji Klasik

a. Uji Normalitas

Gujarati (1997:67) menuliskan bahwa regresi linier normal klasik mengasumsikan kenormalan data dengan beberapa alasan, yaitu: menghasilkan model prediksi yang tidak bias, serta memiliki varians yang minimum serta menghasilkan model yang konsisten, yaitu dengan meningkatnya jumlah sampel ke jumlah yang tidak terbatas, penaksir mengarah ke nilai populasi yang sebenarnya.

CENTRAL LIBRARY OF MAULANA MALIK IBRAHIM STATE ISLAMIC UNIVERSITY OF MALANG

Uji normalitas bertujuan untuk menguji apakah dalam model regresi variabel pengganggu atau residual memiliki distribusi normal, karena uji-t dan uji-F mengasumsikan bahwa nilai residual mengikuti distribusi normal Ghozali, (2006:110). Pengujian normalitas dilakukan terhadap nilai *unstandardized residual* dari model regresi dengan menggunakan uji *One Sample Kolmogorov-Smirnov Test*. Data dikategorikan berdistribusi normal jika menghasilkan nilai *asymptotic significance* > α=5%. Pada Uji Normalitas hal yang dilihat adalah nilai dari *Kolmogorov-Smirnov*, yang diuji menggunakan bantuan dari aplikasi SPSS sehingga didapatkan hasil 0,076. Suatu data dapat dikatakan berdistribusi normal ketika nilai signifikan lebih dari 0,05. Oleh karena itu, dapat disimpulkan bahwa karena nilai signifikan data lebih dari syarat yang ditentukan yakni 0,076 > 0,05 maka data berdistribusi normal.

b. Uji Autokorelasi

Sama hanya seperti uji normalitas, uji autokorelasi juga akan menggunakan bantuan aplikasi SPSS guna mempermudah perhitungan. Sehingga didapat hasil atau output dari aplikasi SPSS yaitu *durbin watson* pada data bernilai 1.919. Pada uji autokorelasi hasil uji *durbin watson* akan dihitung dengan nilai pada tabel *durbin watson* dengan tujuan untuk menguji apakah dalam model regresi linier terdapat korelasi antara kesalahan pada periode t dengan kesalahan pada periode t_0 (sebelumnya).

CENTRAL LIBRARY OF MAULANA MALIK IBRAHIM STATE ISLAMIC UNIVERSITY OF MALANG

tabel 4.4

Perhitungan Hasil Autokorelasi

Durbin Watson (d)	dl	du	4 − dl	4 − du
1.919	1.4339	1.6769	2.5661	2.3231

Kkarena untuk memenuhi syarat tidak adanya autokorelasi yakni du < d < 4 − du, yakni 2.5661 < 2.3231 maka dapat disimpulkan bahwa pada data tidak terdapat autokorelasi.

c. Uji Homoskedastisitas

Tidak berbeda dengan Uji Normalitas dan Uji Autokorelasi, pada Uji Homoskodastisitas juga menggunakan bantuan aplikasi SPSS untuk mengetahui apakah terdapat kesamaan varians residual dari satu pengamatan dengan pengamatan yang lain pada model regresi. Sehingga didapatkan hasil sebagai berikut:

Gambar 4.1

Diagram Homoskedastisitas

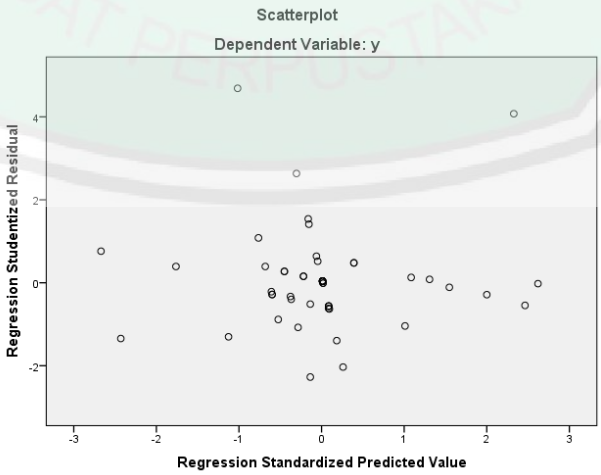

CENTRAL LIBRARY OF MAULANA MALIK IBRAHIM STATE ISLAMIC UNIVERSITY OF MALANG

Pada Uji Homokedastisitas, suatu data dikatakan bernilai tetap atau homos ketika pada hasil pola uji homoskedastisistas menggunakan *scatter plot* nampak data yang menyebar. Artinya, tidak ada pola yang jelas yang ditunjukkan pada data. selain itu, titik-titik yang menyebar yang dihasilkan data dibawah dan diatas angka 0 (nol) menyebar. Sehingga, dapat disimpulkan bahwa data yang ada tidak mengandung heteroskedastisitas dengan kata lain data homoskedastisits.

d. Uji Multikolinieritas

Menurut Ghozali (2006) Pada uji multikolinieritas terdapat 2 syarat yang wajib dipenuhi yakni syarat batasan kesalahan atau toleran dan syarat batas nilai VIF *(Variance Inflation Factor)*. Adapun syarat-syarat yang harus dipenuhi yakni yang prtama batas Kesalahan atau Toleran dengan ketentuan sebagai berikut :

a. Jika kesalahan lebih dari 0,1 maka tidak terjadi multikolinieritas.
b. Jika kesalahan kurang dari 0,1 maka terjadi multikolinieritas.

Yang kedua juga harus memenuhi Batas nilai VIF dengan ketentuan sebagai berikut:

a. Jika nilai VIF kurang dari 10,00 maka tidak terjadi multikolinieritas.
b. Jika nilai VIF lebih dari 10,00 maka terjadi multikolinieritas.

Sehingga dapat disimpulkan bahwa karena nilai toleransi pada output SPSS pada sistem akuntansi keuangan (3,500), kompetensi SDM (5,987), audit internal (6,105) keseluruhannya lebih dari 0,1 maka untuk syarat awal yakni batas kesalahan atau toleran terpenuhi. Pada nilai VIF dari output SPSS pada variabel sistem akuntansi keuangan (3,500), kompetensi SDM (5,987), audit internal

CENTRAL LIBRARY OF MAULANA MALIK IBRAHIM STATE ISLAMIC UNIVERSITY OF MALANG

(6,105) keseluruhannya yakni kurang dari 10,00 maka untuk syarat kedua yakni batas nilai VIF terpenuhi. Oleh karena itu, dapat disimpulkan bahwa karena data memenuhi semua syarat yang ada maka data tidak terjadi multikolinieritas sehingga tidak ada korelasi atau hubungan antar variabel bebas.

e. Persamaan Regresi Persamaan Regresi *Independent Variable* (X) terhadap *Dependent Variable* (Y)

Berdasarkan hasil output SPSS diatas, dapat diketahui bahwa terdapat nilai-nilai antara lain: nilai koefisien regresi, nilai t-hitung, nilai F-hitung, Nilai *R Square* dan lain sebagainya. Dari output yang ada dapat dibuat persamaan regresi seperti persamaan sebagai berikut:

$$y = 0.104\ X1 - 0{,}184\ X2 + 0{,}053\ X3 + e$$

Keterangan:

$b1$ = 0,104

$b2$ = −0,184

$b3$ = 0,053

e = Error

$X1$ =SAKPD

$X2$ = Kompetensi SDM

$X3$ = Audit internal

Pada persamaan regresi yang ada digunakanlah *standardized coefisients*. Karena apabila ukuran variabel bebas *(independent variable)* tidak sama antara satu dengan yang lain seperti kilogram, rupiah, liter, tahun dan lain sebagainya, maka interpretasi dari persamaann regresi linier berganda menggunakan

CENTRAL LIBRARY OF MAULANA MALIK IBRAHIM STATE ISLAMIC UNIVERSITY OF MALANG

standardized coefisients Beta (Ghozali, 2011). Sehingga, dari persamaan regresi linier berganda di atas dapat dijelaskan seperti di bawah ini:

Koefisien regresi pada variabel bebas *(independent variable)* sistem akuntansi keuangan daerah (SAKPD) (X1) sebesar 0,104 yakni bernilai positif. Sehingga, dapat disimpulkan bahwa jika terdapat peningkatan 1 satuan variabel pada pembiayaan maka akan meningkatkan nilai variabel terikat *(dependent variable)* pendapatan (Y) sebesar 0,104. Koefisien regresi pada variabel bebas *(independent variable)* kompetensi SDM (X2) sebesar 0,184 yakni bernilai negatif. Sehingga, dapat disimpulkan bahwa jika terdapat peningkatan 1 satuan variabel pada pembiayaan maka akan menurunkan nilai variabel terikat *(dependent variable)* pendapatan (Y) sebesar 0,184. Koefisien regresi pada variabel bebas *(independent variable)* audit internal (X3) sebesar 0,053 yakni bernilai positif. Sehingga, dapat disimpulkan bahwa jika terdapat peningkatan 1 satuan variabel pada pembiayaan maka akan meningkatkan nilai variabel terikat *(dependent variable)* pendapatan (Y) sebesar 0,053.

Dari pernyataan diatas, dapat disimpulkan bahwa untuk variabel bebas sistem akuntansi keuangan daerah dan audit internal berpengaruh positif terhadap kualitas laporan keuangan pemerintah daerah Kota Batu , sedangkan kompetensi SDM berpengaruh negatif terhadap kualitas laporan keuangan pemerintah daerah Kota Batu.

f. Pengujian Parameter Serentak (Uji F)

Adapun analisis uji pada data premier berupa kuisioner yang di sebarkan pada badan keuangan daerah Kota Batu adalah sebagai berikut:

CENTRAL LIBRARY OF MAULANA MALIK IBRAHIM STATE ISLAMIC UNIVERSITY OF MALANG

Untuk menghitung hipotesis masalah secara serentak taraf signifikan yang di gunakan α = 0,10 atau 10% F hitung yang diperoleh dari perhitungan menggunakan aplikasi SPSS sebesar 7,369 sedangkan F table menunjukkan angka 4,110 Ketentuan perhitungan uji F adalah apabila F hitung > F tabel atau P value < α maka H_0 ditolak sebaliknya apabila F hitung < F tabel atau P value > α maka H_0 diterima Pada Perhitungan SPSS menunjukkan bahwa nilai dari F hitung adalah 7,369 karena nilai F hitung lebih dari dari F tabel, maka dapat disimpulkan bahwa H_0 ditolak dengan kata lain H_1 diterima. Nilai P value sebesar 0,00, karena nilai P value kurang dari dari α (0,10). Dari keputusan tersebut dapat disimpulkan bahwa parameter dikatakan berpengaruh secara signifikan terhadap model yang artinya sistem akuntansi keuangan daerah (X1), kompetensi SDM (X2), dan audit intenal terhadap kualitas laporan keuangan pemerintah daerah Kota Batu (Y).

g. Pengujian Parameter Individu (Uji t)

Pada pengujian parameter individu (Uji t) diperoleh hasil dari aplikasi SPSS sebagai berikut:T hitung prediktor konstan = − 0,177, Prediktor X1 (SAKPD) = 0,618, Prediktor X2 (Kompetensi SDM) = − 1,152, Prediktor X3 (audit Internal) = 0,365 sedangkan nilai P value konstan = 0,861, P value X1 (SAKPD) = 0,542 P value X2 (Kompetensi SDM) = 0,259 Prediktor X3 (Audit internal) = 0,718. Nilai VIF Prediktor X1 (SAKPD) = 1,639, Prediktor X2 (Kompetensi SDM) = 1,473, Prediktor X3 (Audit internal) = 1,232. Ketentuan hipotesis masalah adalah H_0 : tidak terdapat pengaruh yang signifikan antara nilai constant terhadap kualitas laporan keuangan (Y) H_1 : terdapat pengaruh

CENTRAL LIBRARY OF MAULANA MALIK IBRAHIM STATE ISLAMIC UNIVERSITY OF MALANG

yang signifikan antara nilai constant terhadap kualitas laporan keuangan (Y). adapun ketentuan P value H_0 ditolak jika t hitung > t tabel atau P value < α H_0 diterima jika t hitung < t tabel atau P value > α. Perhitungan SPPS menunjukkan bahwa nilai dari t hitung adalah −0,177 karena nilai t hitung kurang dari t table 1,67793 maka dapat disimpulkan bahwa H_1 diterima. Nilai P value sebesar 0,861, karena nilai P value lebih dari α 0,10. Dari keputusan tersebut dapat disimpulkan bahwa parameter dikatakan berpengaruh signifikan terhadap model yang artinya nilai konstanta berpengaruh signifikan terhadap kualitas laporan keuangan(Y).

Uji t Pada Variabel X1 (SAKPD) Perhitungan SPSS X1 menunjukkan bahwa nilai dari t hitung adalah 0,618 karena nilai t hitung lebih kecil dari t tabel, maka dapat disimpulkan bahwa H_1 diterima. Nilai P value sebesar 0,542, karena nilai P value lebih besar dari α. Dari keputusan tersebut dapat disimpulkan bahwa parameter dikatakan berpengaruh signifikan terhadap model yang artinya SAKPD (X1) berpengaruh signifikan terhadap kualitas laporan keuangan daerah (Y).

Uji t Pada Variabel X2 (Kompetensi SDM) Perhitungan SPSS menunjukkan bahwa nilai dari t hitung adalah −1,152 karena nilai t hitung kurang dari t tabel, maka dapat disimpulkan bahwa H_2 diterima. Nilai P value sebesar 0,259, karena nilai P value lebih besar dari α. Dari keputusan tersebut dapat disimpulkan bahwa parameter dikatakan berpengaruh signifikan terhadap model yang artinya kompetensi SDM (X2) berpengaruh signifikan terhadap kulitas laporan keuangan (Y).

CENTRAL LIBRARY OF MAULANA MALIK IBRAHIM STATE ISLAMIC UNIVERSITY OF MALANG

Uji t Pada Variabel X3 (Audit internal) Perhitungan SPSS menunjukkan bahwa nilai dari t hitung adalah 0,365 karena nilai t hitung kurang dari t tabel, maka dapat disimpulkan bahwa H_3 diterima. Nilai P value sebesar 0,718, karena nilai P value lebih dari α. Dari keputusan tersebut dapat disimpulkan bahwa parameter dikatakan berpengaruh signifikan terhadap model yang artinya audit internal (X3) berpengaruh signifikan terhadap kualitas laporan keuangan (Y).

4.2 Pembahasan Hasil Penelitian

4.2.1 Pengaruh Sistem Akuntansi Keuangan Daerah Terhadap Kualitas Saji Laporan Keuangan.

Sistem akuntasi keuangan daerah memiliki pengaruh yang signifikan terhadap kualitas keuangan. Hasil tersebut dikarenakan semakin baik sistem yang di gunakan oleh pemerintah daerah maka semakin bagus pula kualitas saji laporan keuangan yang akan di hasilakan. Sistem akuntansi keuangan daerah dalam penelitian ini memiliki nilai negative dari dari t hitung adalah −0,177 artinya semakin baik sistem yang diterapkan maka semakin kecil kemungkinan penyajian laporan keuangan yang tidak berkualitas karena setiap pemerintah daerah memiliki standar akuntansi pemerintahan yang telah di tetapkan oleh pemerintah daerah serta dalam pemerintahan setiap laporan keuangan akan di periksa oleh auditor baik auditor internal maupun eksternal.

Hasil dari penelitian ini sesuai dengan penelitian manosoh (2015) yang memaparkan bahwa tata kelola pemerintahan yang baik dapat dicapai dengan Pemberdayaan sistem dan lembaga yang didasarkan pada aturan-aturan dan peraturan. Baik keuangan manajemen dan pengendalian berdasarkan sistem

CENTRAL LIBRARY OF MAULANA MALIK IBRAHIM STATE ISLAMIC UNIVERSITY OF MALANG

akuntansi pemerintahan adalah prioritas pertama tindakan yang harus diambil oleh pemerintah.

4.2.2 Pengaruh Kompetensi Sember Daya Manusia (SDM) Terhadap Kualitas Saji Laporan Keuangan.

Kompetensi Sember Daya Manusia (SDM) berpengaruh signifikan terhadap kualitas saji laporan keuangan. Kompetensi Sember Daya Manusia (SDM) memiliki pengaruh terhadap kualitas saji laporan keuangan dengan nilai t hitung adalah $-1{,}152$. karena Sember Daya Manusia (SDM) yang kompeten akan sangat membantu dalam menjalankan tugasnya yaitu penyusunan laporan keuangan yang berkualitas.

Dalam penetitian ini memberikan hasil yang bertolak belakang terhadap penelitian Syaifudin (2014) yang menyatakan bahwa Kompetensi SDM tidak berpengaruh signifikan terhadap kualitas LKPD, artinya meningkatnya variasi kompetensi tidak berpengaruh signifikan terhadap peningkatan kualitas LKPD. Dalam penelitian ini memberikan hasil negatif yang artinya semakin berkompeten SDM yang di gunakan maka semakin kecil tingkat penyajian laporan keuangan yang tidak berkualitas.

4.2.3 Pengaruh Audit Internal Terhadap Kualitas Saji Laporan Keuangan.

Pengaruh audit internal memiliki pengaruh signifikan terhadap kualitas saji laporan keuangan. audit internal memiliki pengaruh terhadap kualitas saji laporan keuangan dengan t hitung adalah 0,365 di karenakan peran audit internal yaitu untuk mengoreksi dan menambah keandalam laporan keuangan yang telah disusun oleh pihak yang bertugas. Hal ini dapat menambah kepercayaan pengguna

CENTRAL LIBRARY OF MAULANA MALIK IBRAHIM STATE ISLAMIC UNIVERSITY OF MALANG

dan menambah kepercayaan bagi masyarakat mengingat laporan keuangan daerah di tuntut untuk transparansi terhadap masyarakat sebagai bentuk pertanggungjawaban pemerintah daerah terhadap pengguna laporan keuangan pada khususnya dan pada masyarakat pada umumnya.

Hasil dari penelitian ini konsisten mendukung Rahmatika (2014) yang menyatakan bahwa peran audit internal berpengaruh signifikan terhadap kualitas saji laporan keuangan dan menolak Syaifudin (2014) yang mengatakan bahwa audit internal tidak berpengaruh signifikan terhadap kualitas laporan keuangan dengan alasan meningkatnya peran pengawas keuangan tidak berpengaruh signifikan dalam meningkatkan kualitas LKPD.

CENTRAL LIBRARY OF MAULANA MALIK IBRAHIM STATE ISLAMIC UNIVERSITY OF MALANG

BAB V

PENUTUP

5.1 Kesimpulan

Berdasarkan dari hasil uji SPSS dan pembahasan mengenai pengaruh sistem akuntansi keuangan pemerintah daerah, kompetensi SDM, audit internal terhadap kualitas laporan keuangan dapat disimpulkan sebagai berikut: uji t pada variabel X1 (SAKPD) Perhitungan SPSS X1 menunjukkan bahwa nilai dari t hitung adalah 0,618 karena nilai t hitung lebih kecil dari t tabel, maka dapat disimpulkan bahwa H_1 diterima. Nilai P value sebesar 0,542, karena nilai P value lebih besar dari α. Dari keputusan tersebut dapat disimpulkan bahwa parameter dikatakan berpengaruh signifikan terhadap model yang artinya SAKPD (X1) berpengaruh signifikan terhadap kualitas laporan keuangan daerah (Y).

Pada variabel X2 (Kompetensi SDM) Perhitungan SPSS menunjukkan bahwa nilai dari t hitung adalah $-1{,}152$ karena nilai t hitung kurang dari t tabel, maka dapat disimpulkan bahwa H_2 diterima. Nilai P value sebesar 0,259, karena nilai P value lebih besar dari α. Dari keputusan tersebut dapat disimpulkan bahwa parameter dikatakan berpengaruh signifikan terhadap model yang artinya kompetensi SDM (X2) berpengaruh signifikan terhadap kulitas laporan keuangan (Y).

Hasil uji t Pada Variabel X3 (Audit internal) Perhitungan SPSS menunjukkan bahwa nilai dari t hitung adalah 0,365 karena nilai t hitung kurang dari t tabel, maka dapat disimpulkan bahwa H_3 diterima. Nilai P value sebesar 0,718, karena nilai P value lebih dari α. Dari keputusan tersebut dapat

CENTRAL LIBRARY OF MAULANA MALIK IBRAHIM STATE ISLAMIC UNIVERSITY OF MALANG

disimpulkan bahwa parameter dikatakan berpengaruh signifikan terhadap model yang artinya audit internal (X3) berpengaruh signifikan terhadap kualitas laporan keuangan (Y)..

5.1 Saran

Penelitian ini mempunyai saran yang kiranya bisa membantu apabila ada peneliti selanjtunya yang akan meneliti. Saran tersebut adalah sebagai berikut: Untuk peneliti selanjutnya agar menggunakan atau menambah variabel independen sedangkan untuk peneliti selanjutnya diharapkan bisa menambahkan variabel intervening kualitas laporan keuangan.

CENTRAL LIBRARY OF MAULANA MALIK IBRAHIM STATE ISLAMIC UNIVERSITY OF MALANG

DAFTAR PUSTAKA

Al Quran Al Karim

Andvig, Jens Chr., Odd-Helge Fjeldstad, Inge Amundsen, Tone Sissener & Tina soreide. 2001. Corruption A Review of Contemporary Research. *Chr. Michelsen Institute Development Studies and Human Rights Report* R 2001: 7. Web: http//www.cmi.no.

Arikunto, Suharsimi. 2003. Prosedur Penelitian, Suatu Praktek. Jakarta: Bina Aksara.

Carr, Jered B. & Ralph S. Brower. 2000. Principled opportunism: Evidence from the organizational middle. *Public Administration Quarterly* (Spring): 109-138.

Colombatto, Enrico. 2001. Discretionary power, rent-seeking and corruption. University di Torino & ICER, *working paper*.

Ghozali, Imam. 2006. *Aplikasi Analisis Multivariate Dengan Program SPSS*. Badan Semarang : Penerbit UNDIP

Gujarati, Damodar. 1997. Ekonometrika Dasar. Alih Bahasa Sumarno Zain. Erlangga : Jakarta.

Manossoh,Hendrik. 2015. *Implementasi Sistem Akuntansi Pemerintahan Dalam Mewujudkan Good Government Governance Pada Pemerintah Provinsi Sulawesi Utara.*

Halim, Abdulloh.2006.*Hubungan Dan Masalah Keagenan Di Pemerintah daerah*.
Jogiyanto, H.M. 2004. *Metodologi Penelitian Bisnis*. Yogyakarta : BPFE

Peraturan Menteri Dalam Negeri Nomor 13 Tahun 2006 tentang Pedoman Pengelolaan Keuangan Daerah

Keputusan Menteri Dalam Negeri Nomor 29 Tahun 2002 Tentang Pedoman Pengurusan, Pertanggungjawaban Dan Pengawasan Keuangan Daerah Serta Tata Cara Penyusunan Anggaran Pendapatan Dan Belanja Daerah, Pelaksanaan Tata Usaha Keuangan Daerah Dan Penyusunan Perhitungan Anggaran Pendapatan Dan Belanja Daerah.

Lupia, Arthur & Mathew McCubbins. 2000. Representation or abdication? How citizens use institutions to help delegation succeed. *European Journal of Political Research* 37: 291-307.

CENTRAL LIBRARY OF MAULANA MALIK IBRAHIM STATE ISLAMIC UNIVERSITY OF MALANG

Kustiawan, Memen . 2016 . *Pengaruh Pengendalian Intern Dan Tindak Lanjut Temuan Audit Terhadap Kualitas Laporan Keuangan Yang Berimplikasi Terhadap Pencegahan Fraud.*

Kuncoro, Mudrajad. 2003. *Metode Riset untuk Bisnis & Ekonomi*. Jakarta: Erlangga.Mulyadi (2013:163),

Fransiska, Neco . Sarwono Aris E. Saptantinah,Dewi Astuti PujI.2016. *Sistem Pengendalian Intern Dan Kualitas Laporan KeuanganPemerintah Daerah Di Indonesia.*

Mokoginta, Novtania . Lambey , Linda . Pontoh , Winston .2017. *Pengaruh Sistem Pengendalian Intern Dan Sistem Akuntansi Keuangan Daerah Terhadap Kualitas Laporan Keuangan Pemerintah.*

Nurhasanah. Firmasnyah. Sari, Kurnia .2018. Pengaruh Penerapan Standar Akuntansi Pemerintahan,Pengendalian Internal Dan Kompetensi Sumber Daya Manusiaterhadap Kualitas Laporan Keuangan Pemerintahprovinsi Sumatera Selatan.

Soleha ,Nurhayati .2014. *Pengaruh Penerapan Sistem Akuntansi Keuangan mhvgfcDaerah Dan Aktivitas Pengendalian Terhadap Akuntabilitas Keuangan: Studi Pada Skpd Kabupaten/Kota Propinsi Banten.*

Nyoman ,Sagung I.E. Setiawina Djinar .2016. *403 Analisis Faktor-Faktor Yang Mempengaruhi Kualitas Laporan Keuangan Pemerintah Daerah Kabupaten Tabanan*

Gilardi, F. 2001. Principal-agent models go to Europe: Independent regulatory agencies as ultimate step of delegation. In ECPR General Conference, Canterbury (UK).

Strom, K. 2000. Delegation and accountability in parliamentary democracies. European Journal of Political Research 37.

Peraturan Menteri Keuangan Nomor : 238/PMK.05/2011

Peraturan Pemerintah Nomor 60 Tahun 2008 tentang Sistem Pengendalian Intern Pemerintah.

Peraturan Pemerintah Nomor 56 Tahun 2005 tentang Sistem Informasi Keuangan Daerah

Peraturan Pemerintah Nomor 71 Tahun 2010, tentang Standar Akuntansi Pemerintahan, Jakarta.

CENTRAL LIBRARY OF MAULANA MALIK IBRAHIM STATE ISLAMIC UNIVERSITY OF MALANG

Sekaran, U. (2006). Metode Penelitian Untuk Bisnis 1. (4th ed).Jakarta: Salemba Empat.

Sukmaningtyas ,Shinta .2017. *Pengaruh Sistem Pengendalian Intern, Kompetensi Sumber Daya Manusia Dan Pemanfaatan Teknologi Informasi Terhadap Kualitas Laporan Keuangan Pemerintah Daerah*

Sugiyono. 2014. Metode Penelitian Pendidikan Pendekatan Kuantitatif, Kualitatif Dan R&D. Bandung: Alfabeta.

Arikunto, suharsimi. 2010. Prosedur Penelitian suatu pendekatan Praktik. Jakarta: Rineka cipta.

Undang-Undang Nomor 17 Tahun 2003 tentang Keuangan Negara.

Cooper, Donald R., dan Emory, C. William. 1996. Business Research Methods. Jakarta: Erlangga

Triyani, Zelda .2018. *Pengaruh Sistem Informasi Akuntansi Dan Sistem Pengendalian Intern Terhadap Kualitas Laporan*

www.kotabatu.go.id

CENTRAL LIBRARY OF MAULANA MALIK IBRAHIM STATE ISLAMIC UNIVERSITY OF MALANG

Lampiran 1 :

No	SAKD (X1)																									TOTAL	Rata-Rata
Responden	1	2	3	4	5	6	7	8	9	10	11	12	13	14	15	16	17	18	19	20	21	22	23	24	25		
1	4	4	4	4	4	4	4	4	4	4	4	4	4	3	4	3	4	4	4	4	4	4	4	4	4	98	3,92
2	4	4	4	4	4	4	4	4	4	4	4	4	3	4	3	4	4	4	3	3	3	4	4	3	4	94	3,76
3	4	4	4	4	4	4	4	4	4	4	4	4	4	3	4	4	3	4	4	4	4	4	4	4	4	98	3,92
4	4	4	4	4	4	4	4	4	4	4	4	4	3	4	3	4	4	4	3	4	4	4	4	4	4	97	3,88
5	4	4	4	4	4	4	4	4	3	4	4	4	4	4	3	4	4	4	3	4	3	3	4	4	4	95	3,8
6	5	5	5	5	5	5	5	5	5	5	5	5	4	5	5	5	5	5	5	5	5	5	5	5	5	124	4,96
7	3	4	4	4	4	4	4	4	4	4	4	4	4	3	3	4	4	4	4	4	4	4	4	4	4	97	3,88
8	5	5	5	5	5	5	5	4	5	5	5	5	4	5	5	5	5	5	5	5	5	5	5	5	5	123	4,92
9	4	4	4	4	4	4	4	4	5	4	4	4	4	4	4	4	4	4	4	4	4	4	4	4	4	101	4,04
10	4	4	4	4	4	4	5	5	4	4	4	4	4	4	4	4	4	4	4	5	4	4	4	4	4	103	4,12
11	4	4	4	4	4	4	4	4	4	4	4	4	4	4	4	4	4	4	3	4	3	4	4	4	4	98	3,92
12	4	4	5	5	4	4	5	5	4	4	5	4	3	3	4	4	4	5	4	5	5	4	4	5	4	107	4,28
13	4	3	4	4	4	3	5	4	5	4	3	3	4	4	4	4	5	3	5	4	4	4	4	3	5	99	3,96
14	3	3	3	3	3	3	3	3	3	3	3	3	3	3	3	3	3	3	3	3	3	3	3	3	3	75	3
15	4	4	4	4	4	4	4	4	4	4	4	4	4	4	4	4	4	4	4	4	4	4	4	4	4	100	4
16	4	4	4	4	4	4	4	4	4	4	4	4	4	4	4	4	4	4	4	4	4	4	4	4	4	100	4
17	4	4	4	4	4	4	4	4	4	4	4	4	4	4	4	4	4	4	4	4	4	4	4	4	4	100	4
18	5	5	4	3	4	4	5	3	4	5	5	4	4	5	4	4	4	4	3	5	4	4	4	4	3	103	4,12
19	4	4	4	4	4	4	4	4	4	4	4	4	4	4	4	4	4	4	4	4	4	4	4	4	4	100	4
20	4	4	4	1	4	4	4	5	5	4	4	4	4	4	4	4	4	4	4	4	4	4	4	4	4	99	3,96
21	4	4	4	4	3	4	3	4	4	3	4	4	4	4	4	3	3	4	3	4	4	4	3	4	3	92	3,68
22	5	4	4	4	4	4	4	5	5	5	5	4	4	4	4	5	4	4	4	5	5	5	5	4	4	110	4,4
23	4	5	5	5	5	5	5	5	5	5	5	5	5	5	5	5	5	5	5	5	5	5	5	5	5	124	4,96
24	5	5	5	5	5	5	5	5	5	5	5	5	4	4	4	4	4	4	4	4	4	4	4	4	4	112	4,48
25	3	4	4	4	4	4	4	4	4	4	4	4	4	4	4	4	4	4	4	4	4	4	4	3	4	98	3,92
26	4	4	4	4	4	4	4	4	4	4	4	4	4	4	4	4	4	4	4	4	4	4	4	4	4	100	4
27	4	5	5	4	5	5	5	5	5	4	4	4	4	3	4	4	4	4	5	5	5	4	4	5	5	111	4,44
28	4	4	4	4	4	4	5	5	5	4	4	4	4	4	4	4	4	4	4	5	5	5	5	4	5	108	4,32
29	4	3	3	3	4	4	4	4	5	5	5	5	4	4	4	3	4	4	5	4	3	4	4	4	4	100	4
30	3	4	4	3	4	4	4	4	4	4	4	4	4	4	4	4	4	4	3	4	3	4	3	4	4	95	3,8
31	3	3	4	3	3	3	3	4	4	4	4	4	3	4	3	4	4	5	5	5	5	5	5	5	5	100	4
32	4	4	4	4	4	4	4	4	4	4	4	4	4	4	4	4	4	4	4	4	4	4	4	4	4	100	4
33	4	5	4	5	4	5	4	5	4	5	4	5	4	5	4	5	4	5	4	5	5	5	5	5	5	115	4,6
34	3	3	3	3	3	3	3	3	3	3	3	3	4	4	4	4	4	4	4	4	4	4	4	4	4	88	3,52
35	4	4	4	4	4	4	4	4	4	4	4	4	4	4	4	4	4	4	4	4	4	4	4	4	4	100	4
36	5	5	5	5	5	5	5	5	5	5	5	5	5	5	5	5	5	5	5	5	5	5	5	5	5	125	5
37	3	4	4	4	4	4	4	4	4	4	4	4	4	4	4	4	4	4	4	4	4	4	4	4	4	99	3,96
38	5	5	4	4	4	4	4	5	5	5	5	5	5	4	4	4	4	4	4	4	4	4	4	4	4	108	4,32
39	4	4	4	4	4	3	3	3	4	4	4	4	3	4	4	4	4	4	3	4	4	5	5	5	5	99	3,96
40	4	5	4	4	5	4	4	5	4	4	4	4	4	4	4	4	4	4	4	3	4	3	4	4	4	101	4,04
41	5	4	5	4	5	4	5	5	5	4	4	4	4	4	4	4	4	4	4	5	5	5	5	5	5	112	4,48
42	4	4	5	4	5	4	5	4	5	4	5	4	4	4	3	4	3	4	4	4	3	4	4	4	4	102	4,08
43	4	4	4	4	4	4	5	5	5	5	5	5	4	4	4	4	4	4	5	5	5	5	5	5	5	113	4,52
44	3	3	3	3	3	3	3	3	4	4	4	4	4	4	4	4	4	4	4	4	4	4	4	4	4	92	3,68
45	4	4	4	5	5	5	5	5	4	4	4	4	4	5	5	4	4	4	4	4	5	5	5	5	5	112	4,48
46	4	3	4	3	4	4	4	4	4	3	4	4	4	3	4	3	4	3	4	4	4	4	4	4	4	94	3,76
47	4	4	4	4	4	4	4	4	4	4	4	4	4	4	4	4	4	4	4	4	4	4	4	4	4	100	4
48	3	3	3	3	3	3	3	4	4	4	4	4	4	4	4	4	4	4	4	4	4	4	4	4	4	93	3,72
49	3	4	3	4	3	4	3	4	3	4	3	4	3	4	4	4	4	4	4	4	4	4	4	4	4	93	3,72
50	4	4	4	4	4	4	4	4	4	4	4	4	4	4	4	4	4	4	4	4	4	4	4	4	4	100	4
51	4	5	5	4	4	4	4	5	5	5	5	5	4	4	4	4	4	4	5	5	5	5	5	5	5	114	4,56
52	3	3	3	4	4	4	4	3	4	4	4	4	4	4	4	4	5	5	5	5	5	5	5	5	5	105	4,2

CENTRAL LIBRARY OF MAULANA MALIK IBRAHIM STATE ISLAMIC UNIVERSITY OF MALANG

KSM (X2)																									TOTAL	Rata-Rata
1	2	3	4	5	6	7	8	9	10	11	12	13	14	15	16	17	18	19	20	21	22	23	24	25		
4	4	4	4	4	4	4	4	4	4	4	4	4	4	4	4	2	2	2	2	2	2	1	4	4	85	3,4
4	4	4	4	4	4	5	5	4	4	3	4	3	4	4	3	1	1	2	2	2	2	2	4	4	83	3,32
3	4	4	4	4	4	4	4	4	5	3	3	4	4	4	4	1	1	1	1	2	2	1	5	5	81	3,24
4	4	3	4	4	3	4	4	4	4	3	4	3	4	4	4	2	2	1	2	1	2	1	4	4	79	3,16
4	4	4	4	4	3	4	3	4	4	4	4	4	4	4	1	1	1	1	1	1	1	1	4	4	74	2,96
4	4	5	5	5	5	5	5	5	5	5	5	5	5	4	5	5	4	4	5	4	4	4	5	5	117	4,68
4	4	4	3	4	3	4	4	4	4	4	4	4	4	3	3	2	2	2	2	2	2	2	3	4	81	3,24
4	4	5	5	5	5	5	5	5	5	5	4	5	5	5	5	4	5	4	5	4	4	4	4	4	115	4,6
4	4	4	4	4	4	4	4	4	4	4	4	4	4	4	4	4	4	4	4	4	4	4	4	4	100	4
4	4	4	4	4	4	4	4	4	4	4	4	4	4	4	4	2	2	2	2	2	2	2	5	4	87	3,48
4	4	4	4	4	4	4	4	4	4	3	3	3	3	3	3	3	3	3	3	3	3	4	5	4	89	3,56
4	4	4	5	5	5	5	5	5	5	4	4	4	4	3	3	4	4	4	4	4	4	3	3	3	102	4,08
4	5	4	5	3	4	5	4	5	3	2	2	2	3	2	2	2	2	3	2	2	2	2	5	4	79	3,16
3	3	3	3	3	3	3	3	3	3	3	3	3	3	3	3	3	3	3	3	3	3	3	3	3	75	3
4	4	4	4	4	4	4	4	4	4	4	4	4	4	4	4	4	4	4	4	4	4	4	4	4	100	4
4	4	4	4	4	4	4	4	4	4	4	4	4	4	4	4	4	4	4	4	4	4	4	4	4	100	4
4	4	4	4	4	4	4	4	4	4	2	2	2	2	2	2	4	4	4	4	4	4	4	4	3	87	3,48
4	4	4	4	4	4	5	3	4	5	4	4	4	4	4	4	2	2	2	2	2	2	2	4	5	88	3,52
4	4	4	4	4	4	4	4	4	4	2	2	2	2	2	2	2	4	4	4	4	4	4	4	4	86	3,44
4	4	4	4	4	4	4	4	4	4	2	2	2	2	2	2	2	2	2	2	2	2	2	4	4	74	2,96
4	4	4	4	4	4	4	4	4	4	3	3	3	3	3	4	4	4	4	3	3	3	2	3	4	89	3,56
1	5	1	5	4	5	5	5	4	1	3	2	2	3	2	2	3	4	4	3	4	4	3	5	3	83	3,32
5	5	5	5	5	4	5	5	5	5	5	5	4	4	4	4	4	3	3	4	4	4	4	5	5	111	4,44
4	4	4	4	4	4	4	4	5	4	1	1	1	1	1	1	1	1	1	1	1	1	1	4	4	62	2,48
4	4	4	4	4	4	4	3	4	3	3	3	3	4	3	3	3	3	3	4	3	3	2	4	4	86	3,44
4	4	4	4	4	4	4	4	4	4	4	4	4	4	4	4	4	3	2	2	1	1	1	4	4	86	3,44
5	5	5	5	5	5	5	4	4	4	4	4	4	4	4	4	3	3	3	3	3	3	4	5	5	103	4,12
5	5	2	5	5	5	5	5	5	5	4	4	3	4	3	4	3	3	3	3	3	3	3	5	5	100	4
4	4	3	4	4	4	4	4	4	4	4	4	4	4	4	4	2	2	2	2	2	2	2	4	3	84	3,36
4	4	4	4	4	4	4	4	4	4	3	3	4	4	4	4	2	2	2	2	2	2	2	4	4	84	3,36
4	4	3	4	3	4	4	4	3	4	3	3	3	3	3	3	2	2	2	2	2	2	2	4	4	77	3,08
4	4	4	4	4	4	4	4	4	4	4	4	4	4	4	4	1	1	1	1	1	1	1	5	5	81	3,24
4	3	4	4	4	3	4	4	3	4	3	3	3	3	3	3	2	2	2	2	2	2	2	4	4	77	3,08
4	4	4	4	4	4	4	4	4	4	4	4	4	4	4	4	2	2	2	2	2	2	2	5	5	88	3,52
3	3	3	3	3	3	3	3	3	3	4	4	4	4	4	4	2	2	2	2	2	2	2	4	4	76	3,04
4	4	4	4	4	4	4	5	5	5	5	5	5	5	5	5	1	1	1	1	1	1	1	4	4	88	3,52
4	3	4	3	4	4	4	3	4	4	4	4	4	4	4	4	1	1	1	1	1	1	1	5	5	78	3,12
4	3	4	4	4	4	3	4	4	4	5	5	5	5	5	5	2	2	2	2	2	2	2	4	4	90	3,6
4	4	4	4	5	4	4	4	4	4	5	5	5	5	5	5	1	1	1	1	1	1	1	5	5	88	3,52
4	4	4	4	4	4	3	3	4	4	4	4	3	3	3	3	3	1	1	1	1	1	1	5	5	77	3,08
4	4	4	3	4	4	4	4	4	4	3	4	4	4	4	4	2	2	2	2	2	2	2	4	4	84	3,36
4	4	4	4	4	4	4	4	4	4	4	4	4	4	4	4	1	1	1	1	1	1	1	4	4	79	3,16
4	4	4	4	4	5	5	5	5	4	4	4	4	4	4	4	4	4	4	3	3	4	4	4	4	102	4,08
4	3	3	4	3	4	3	4	3	4	3	4	3	3	3	4	4	4	4	4	4	4	4	4	4	91	3,64
4	4	4	4	5	5	5	5	4	4	4	4	4	4	4	4	2	2	2	2	2	2	2	5	5	92	3,68
4	4	4	4	4	4	4	5	5	5	5	5	5	5	5	4	2	2	2	2	2	2	2	4	4	94	3,76
4	3	4	3	3	3	3	5	4	4	3	3	3	3	4	4	4	3	3	3	4	4	4	5	5	91	3,64
4	3	4	3	4	4	4	4	4	4	3	3	3	3	3	3	3	3	3	3	3	3	3	4	4	85	3,4
4	4	4	4	4	3	4	5	4	4	3	3	3	3	3	3	2	2	2	2	2	2	2	5	5	82	3,28
3	3	4	4	4	4	3	5	4	4	4	4	4	4	4	4	2	2	2	2	2	2	2	5	5	86	3,44
4	4	4	4	4	3	5	5	5	5	4	4	4	4	4	4	2	2	2	2	2	2	2	4	4	89	3,56
4	4	3	3	4	4	4	3	4	4	3	4	4	4	4	4	2	2	2	2	2	2	2	4	4	82	3,28

CENTRAL LIBRARY OF MAULANA MALIK IBRAHIM STATE ISLAMIC UNIVERSITY OF MALANG

KAI (X3)										TOTAL	Rata-Rata
1	2	3	4	5	6	7	8	9	10		
4	4	4	4	4	4	4	4	4	4	40	4
4	4	4	4	4	4	4	4	4	4	40	4
4	4	4	4	4	4	4	4	5	5	42	4,2
4	4	4	4	3	4	4	4	3	4	38	3,8
3	4	4	4	4	4	4	4	4	4	39	3,9
4	4	4	4	4	4	4	4	4	4	40	4
3	4	4	4	4	4	4	4	4	4	39	3,9
4	5	5	4	5	4	5	5	5	5	47	4,7
4	4	4	4	4	4	4	4	4	4	40	4
3	4	4	4	4	4	4	3	4	4	38	3,8
4	4	4	4	4	4	4	4	4	4	40	4
3	3	3	3	3	3	3	4	4	4	33	3,3
3	4	4	4	4	4	5	5	4	4	41	4,1
3	3	3	3	3	3	3	3	3	3	30	3
4	4	4	4	4	4	4	4	4	4	40	4
4	4	4	4	4	4	4	4	4	4	40	4
3	3	3	3	3	3	3	3	3	3	30	3
3	3	3	3	3	3	3	3	3	3	30	3
4	4	4	4	4	4	4	4	4	4	40	4
4	4	4	4	4	2	4	4	4	4	38	3,8
3	4	4	4	4	4	4	3	4	4	38	3,8
3	3	3	3	2	3	3	3	2	3	28	2,8
5	5	5	5	5	5	5	5	5	5	50	5
3	4	4	4	3	4	4	4	4	4	38	3,8
4	4	3	4	3	4	4	4	4	4	38	3,8
3	3	4	4	4	4	3	3	3	3	34	3,4
4	4	4	5	5	5	3	5	5	5	45	4,5
3	3	3	3	4	4	3	3	4	4	34	3,4
4	4	4	4	4	4	4	4	4	4	40	4
4	4	3	4	4	3	4	4	4	4	38	3,8
4	4	4	4	4	4	4	4	4	4	40	4
4	4	4	4	4	4	4	4	4	4	40	4
3	3	3	3	3	3	3	3	3	3	30	3
4	4	4	4	4	4	4	4	4	4	40	4
4	4	4	4	4	4	4	4	4	4	40	4
4	4	3	4	4	4	3	4	4	4	38	3,8
4	4	4	4	4	4	4	4	4	4	40	4
4	4	4	4	4	4	4	4	4	4	40	4
4	4	4	4	4	4	4	4	4	4	40	4
4	4	4	4	4	4	4	4	4	4	40	4
4	4	4	4	4	4	5	5	5	5	44	4,4
4	4	4	4	4	4	4	4	4	4	40	4
3	4	4	3	4	4	4	4	4	4	38	3,8
4	4	3	4	3	4	3	4	3	4	36	3,6
3	3	4	2	3	3	3	3	4	4	32	3,2
4	4	4	4	4	4	3	3	3	3	36	3,6
3	4	3	3	3	4	4	4	4	4	36	3,6
4	4	4	4	4	4	3	3	3	4	37	3,7
4	4	4	4	4	4	3	3	3	3	36	3,6
3	3	4	4	4	4	3	3	3	3	34	3,4
4	4	4	4	4	4	4	4	4	4	40	4
4	4	4	4	4	4	4	4	4	4	40	4

CENTRAL LIBRARY OF MAULANA MALIK IBRAHIM STATE ISLAMIC UNIVERSITY OF MALANG

KLK (Y)												TOTAL	Rata-Rata
1	2	3	4	5	6	7	8	9	10	11	12		
4	4	4	4	4	3	4	3	4	4	4	4	46	3,833333
4	4	4	4	4	3	4	4	4	4	4	4	47	3,916667
4	4	4	4	4	4	3	4	3	3	4	4	45	3,75
4	4	4	4	4	4	3	4	4	4	3	3	45	3,75
4	4	4	4	4	3	4	3	4	4	4	4	46	3,833333
4	5	5	4	4	4	4	4	4	5	5	4	52	4,333333
4	4	4	4	4	3	4	4	4	5	5	5	50	4,166667
5	5	5	5	5	4	5	5	4	5	4	5	57	4,75
4	4	4	4	4	4	4	4	4	4	4	4	48	4
4	4	4	4	4	4	4	4	4	4	4	4	48	4
4	4	4	4	4	4	4	4	4	4	4	4	48	4
4	4	4	4	4	4	4	4	4	4	4	4	48	4
3	3	5	4	4	3	4	4	4	4	5	5	48	4
3	3	3	3	3	3	3	3	3	3	3	3	36	3
3	4	4	3	4	4	4	4	4	3	4	4	45	3,75
4	4	4	4	4	4	4	4	4	4	4	4	48	4
3	4	4	4	4	4	4	4	4	4	4	4	47	3,916667
4	4	4	4	4	4	4	4	4	4	4	4	48	4
4	4	4	4	4	4	4	4	4	4	4	4	48	4
4	4	4	2	4	4	4	4	4	4	4	4	46	3,833333
4	4	4	4	4	4	4	4	4	4	4	4	48	4
3	5	3	3	5	5	4	5	3	4	4	4	48	4
5	5	5	5	5	5	4	5	5	5	5	5	59	4,916667
5	5	5	5	5	5	5	5	5	5	5	5	60	5
4	4	4	3	4	3	3	4	4	3	3	3	42	3,5
4	4	4	4	4	3	3	3	3	4	4	5	45	3,75
5	5	5	5	4	5	3	4	5	4	4	5	54	4,5
4	4	4	4	4	3	4	4	4	3	3	4	45	3,75
3	3	3	3	3	3	3	3	3	3	3	3	36	3
4	4	4	4	4	4	4	4	4	4	4	4	48	4
4	4	4	4	4	4	4	4	4	4	4	4	48	4
3	3	4	4	4	4	4	4	4	4	4	4	46	3,833333
4	4	4	4	4	4	4	4	4	4	4	4	48	4
4	4	4	4	4	3	4	4	4	4	4	4	47	3,916667
4	4	4	4	4	4	4	4	4	4	4	4	48	4
4	4	4	4	4	3	3	4	4	4	4	4	46	3,833333
4	4	4	4	4	4	4	4	4	4	4	4	48	4
4	4	4	4	4	4	4	4	4	4	4	4	48	4
4	4	4	4	4	4	4	4	4	4	4	4	48	4
5	5	4	4	4	4	4	4	4	4	4	4	50	4,166667
4	3	3	3	3	3	3	3	3	4	4	4	40	3,333333
4	4	4	4	4	4	4	4	4	4	4	4	48	4
3	3	3	4	3	4	5	3	4	5	4	4	45	3,75
4	4	4	4	4	4	4	4	4	4	4	4	48	4
4	4	4	4	4	4	4	4	4	4	4	4	48	4
4	4	4	4	4	5	5	5	5	5	5	5	55	4,583333
4	4	4	4	4	4	4	3	3	4	4	4	46	3,833333
4	4	4	4	4	4	4	4	4	4	4	4	48	4
5	5	5	5	5	5	5	5	5	5	5	5	60	5
5	5	5	5	5	4	4	4	4	4	4	4	53	4,416667
4	4	4	4	4	4	4	4	4	4	4	4	48	4
3	4	3	4	3	4	4	3	3	4	5	5	45	3,75

CENTRAL LIBRARY OF MAULANA MALIK IBRAHIM STATE ISLAMIC UNIVERSITY OF MALANG

Lamapiran 2:

Correlations

		x1.1	x1.2	x1.3	x1.4	x1.5	x1.6	x1.7	x1.8	x1.9	x1.10	x1.11	x1.12	x1.13	x1.14	x1.15	x1.16	x1.17	x1.18	x1.19	x1.20	x1.21	x1.22	x1.23	x1.24	x1.25	x1
x1.1	Pearson Correlation	1	,742**	,653**	,595**	,525**	,298*	,087	,423**	,362**	,284*	,240	,397**	,966**	,675**	,610**	,575**	,422**	,228	,026	,284*	,288*	,221	,159	,315*	,119	,610**
	Sig. (2-tailed)		,000	,000	,000	,000	,032	,540	,002	,008	,041	,087	,004	,000	,000	,000	,000	,002	,104	,856	,041	,039	,116	,260	,023	,400	,000
	N	52	52	52	52	52	52	52	52	52	52	52	52	52	52	52	52	52	52	52	52	52	52	52	52	52	52
x1.2	Pearson Correlation	,742**	1	,644**	,474**	,774**	,524**	,203	,653**	,340*	,306*	,310*	,372**	,695**	,933**	,596**	,462**	,653**	,442**	,133	,503**	,262	,237	,222	,285*	,057	,685**
	Sig. (2-tailed)	,000		,000	,000	,000	,000	,149	,000	,014	,027	,025	,007	,000	,000	,000	,001	,000	,001	,346	,000	,061	,090	,114	,041	,687	,000
	N	52	52	52	52	52	52	52	52	52	52	52	52	52	52	52	52	52	52	52	52	52	52	52	52	52	52
x1.3	Pearson Correlation	,653**	,644**	1	,653**	,647**	,286*	,218	,547**	,507**	,329*	,501**	,562**	,598**	,572**	,961**	,636**	,525**	,208	,143	,387**	,417**	,255	,399**	,463**	,217	,710**
	Sig. (2-tailed)	,000	,000		,000	,000	,040	,120	,000	,000	,017	,000	,000	,000	,000	,000	,000	,000	,139	,311	,005	,002	,068	,003	,001	,122	,000
	N	52	52	52	52	52	52	52	52	52	52	52	52	52	52	52	52	52	52	52	52	52	52	52	52	52	52
x1.4	Pearson Correlation	,595**	,474**	,653**	1	,525**	,363**	,278*	,350*	,428**	,405**	,396**	,549**	,618**	,474**	,686**	,968**	,504**	,353*	,270	,356**	,415**	,396**	,385**	,535**	,265	,715**
	Sig. (2-tailed)	,000	,000	,000		,000	,008	,046	,011	,002	,003	,004	,000	,000	,000	,000	,000	,000	,010	,053	,010	,002	,004	,005	,000	,057	,000
	N	52	52	52	52	52	52	52	52	52	52	52	52	52	52	52	52	52	52	52	52	52	52	52	52	52	52
x1.5	Pearson Correlation	,525**	,774**	,647**	,525**	1	,511**	,344*	,751**	,354**	,318*	,401**	,480**	,540**	,774**	,673**	,512**	,949**	,491**	,329*	,743**	,338*	,307*	,383**	,462**	,074	,760**
	Sig. (2-tailed)	,000	,000	,000	,000		,000	,012	,000	,010	,022	,003	,000	,000	,000	,000	,000	,000	,000	,017	,000	,014	,027	,005	,001	,603	,000
	N	52	52	52	52	52	52	52	52	52	52	52	52	52	52	52	52	52	52	52	52	52	52	52	52	52	52
x1.6	Pearson Correlation	,298*	,524**	,286*	,363**	,511**	1	,337*	,599**	,368**	,309*	,387**	,331*	,316*	,524**	,309*	,344*	,497**	,971**	,332*	,614**	,361**	,307*	,381**	,330*	,034	,627**

LIBRARY OF MAULANA MALIK IBRAHIM STATE ISLAMIC UNIVERSITY OF

	Sig. (2-tailed)	,032	,000	,040	,008	,000		,014	,000	,007	,026	,005	,016	,022	,000	,026	,013	,000	,000	,016	,000	,009	,027	,005	,017	,813	,000
	N	52	52	52	52	52	52	52	52	52	52	52	52	52	52	52	52	52	52	52	52	52	52	52	52	52	52
x1.7	Pearson Correlation	,087	,203	,218	,278*	,344*	,337*	1	,367**	,629**	,737**	,459**	,419**	,103	,203	,243	,257	,344*	,337*	,973**	,393**	,616**	,726**	,456**	,419**	,160	,621**
	Sig. (2-tailed)	,540	,149	,120	,046	,012	,014		,007	,000	,000	,001	,002	,465	,149	,083	,066	,013	,014	,000	,004	,000	,000	,001	,002	,257	,000
	N	52	52	52	52	52	52	52	52	52	52	52	52	52	52	52	52	52	52	52	52	52	52	52	52	52	52
x1.8	Pearson Correlation	,423**	,653**	,547**	,350*	,751**	,599**	,367**	1	,460**	,306*	,426**	,427**	,366**	,581**	,495**	,336*	,631**	,514**	,290*	,848**	,378**	,237	,333*	,338*	,050	,677**
	Sig. (2-tailed)	,002	,000	,000	,011	,000	,000	,007		,001	,028	,002	,002	,008	,000	,000	,015	,000	,000	,037	,000	,006	,090	,016	,014	,726	,000
	N	52	52	52	52	52	52	52	52	52	52	52	52	52	52	52	52	52	52	52	52	52	52	52	52	52	52
x1.9	Pearson Correlation	,362**	,340*	,507**	,428**	,354**	,368**	,629**	,460**	1	,658**	,397**	,424**	,386**	,340*	,541**	,405**	,351*	,365**	,615**	,482**	,970**	,648**	,394**	,422**	,279*	,724**
	Sig. (2-tailed)	,008	,014	,000	,002	,010	,007	,000	,001		,000	,004	,002	,005	,014	,000	,003	,011	,008	,000	,000	,000	,000	,004	,002	,045	,000
	N	52	52	52	52	52	52	52	52	52	52	52	52	52	52	52	52	52	52	52	52	52	52	52	52	52	52
x1.10	Pearson Correlation	,284*	,306*	,329*	,405**	,318*	,309*	,737**	,306*	,658**	1	,638**	,570**	,299*	,306*	,349*	,388**	,309*	,303*	,713**	,316*	,637**	,975**	,619**	,557**	,330*	,717**
	Sig. (2-tailed)	,041	,027	,017	,003	,022	,026	,000	,028	,000		,000	,000	,031	,027	,011	,004	,026	,029	,000	,022	,000	,000	,000	,000	,017	,000
	N	52	52	52	52	52	52	52	52	52	52	52	52	52	52	52	52	52	52	52	52	52	52	52	52	52	52
x1.11	Pearson Correlation	,240	,310*	,501**	,396**	,401**	,387**	,459**	,426**	,397**	,638**	1	,787**	,246	,310*	,521**	,387**	,380**	,371**	,440**	,420**	,380**	,617**	,958**	,759**	,236	,697**
	Sig. (2-tailed)	,087	,025	,000	,004	,003	,005	,001	,002	,004	,000		,000	,079	,025	,000	,005	,006	,007	,001	,002	,005	,000	,000	,000	,092	,000
	N	52	52	52	52	52	52	52	52	52	52	52	52	52	52	52	52	52	52	52	52	52	52	52	52	52	52
x1.12	Pearson Correlation	,397**	,372**	,562**	,549**	,480**	,331*	,419**	,427**	,424**	,570**	,787**	1	,404**	,372**	,580**	,539**	,450**	,314*	,397**	,412**	,401**	,547**	,749**	,960**	,341*	,742**
	Sig. (2-tailed)	,004	,007	,000	,000	,000	,016	,002	,002	,002	,000	,000		,003	,007	,000	,000	,001	,024	,004	,002	,003	,000	,000	,000	,013	,000
	N	52	52	52	52	52	52	52	52	52	52	52	52	52	52	52	52	52	52	52	52	52	52	52	52	52	52

LIBRARY OF MAULANA MALIK IBRAHIM STATE ISLAMIC UNIVERSITY OF

x1.13	Pearson Correlation	,966**	,695**	,598**	,618**	,540**	,316*	,103	,366**	,386**	,299*	,246	,404**	1	,695**	,627**	,598**	,517**	,307*	,102	,369**	,373**	,293*	,239	,393**	,182	,654**
	Sig. (2-tailed)	,000	,000	,000	,000	,000	,022	,465	,008	,005	,031	,079	,003		,000	,000	,000	,000	,027	,473	,007	,007	,035	,088	,004	,196	,000
	N	52	52	52	52	52	52	52	52	52	52	52	52	52	52	52	52	52	52	52	52	52	52	52	52	52	52
x1.14	Pearson Correlation	,675**	,933**	,572**	,474**	,774**	,524**	,203	,581**	,340*	,306*	,310*	,372**	,695**	1	,596**	,527**	,735**	,504**	,194	,575**	,325*	,296*	,296*	,358**	,130	,713**
	Sig. (2-tailed)	,000	,000	,000	,000	,000	,000	,149	,000	,014	,027	,025	,007	,000		,000	,000	,000	,000	,168	,000	,019	,033	,033	,009	,359	,000
	N	52	52	52	52	52	52	52	52	52	52	52	52	52	52	52	52	52	52	52	52	52	52	52	52	52	52
x1.15	Pearson Correlation	,610**	,596**	,961**	,686**	,673**	,309*	,243	,495**	,541**	,349*	,521**	,580**	,627**	,596**	1	,669**	,636**	,295*	,231	,485**	,517**	,336*	,497**	,557**	,291*	,767**
	Sig. (2-tailed)	,000	,000	,000	,000	,000	,026	,083	,000	,000	,011	,000	,000	,000	,000		,000	,000	,034	,100	,000	,000	,015	,000	,000	,036	,000
	N	52	52	52	52	52	52	52	52	52	52	52	52	52	52	52	52	52	52	52	52	52	52	52	52	52	52
x1.16	Pearson Correlation	,575**	,462**	,636**	,968**	,512**	,344*	,257	,336*	,405**	,388**	,387**	,539**	,598**	,527**	,669**	1	,493**	,336*	,251	,345*	,394**	,381**	,377**	,527**	,273	,700**
	Sig. (2-tailed)	,000	,001	,000	,000	,000	,013	,066	,015	,003	,004	,005	,000	,000	,000	,000		,000	,015	,072	,012	,004	,005	,006	,000	,050	,000
	N	52	52	52	52	52	52	52	52	52	52	52	52	52	52	52	52	52	52	52	52	52	52	52	52	52	52
x1.17	Pearson Correlation	,422**	,653**	,525**	,504**	,949**	,497**	,344*	,631**	,351*	,309*	,380**	,450**	,517**	,735**	,636**	,493**	1	,552**	,402**	,796**	,411**	,369**	,453**	,521**	,141	,752**
	Sig. (2-tailed)	,002	,000	,000	,000	,000	,000	,013	,000	,011	,026	,006	,001	,000	,000	,000	,000		,000	,003	,000	,002	,007	,001	,000	,320	,000
	N	52	52	52	52	52	52	52	52	52	52	52	52	52	52	52	52	52	52	52	52	52	52	52	52	52	52
x1.18	Pearson Correlation	,228	,442**	,208	,353*	,491**	,971**	,337*	,514**	,365**	,303*	,371**	,314*	,307*	,504**	,295*	,336*	,552**	1	,387**	,659**	,415**	,354**	,434**	,379**	,086	,626**
	Sig. (2-tailed)	,104	,001	,139	,010	,000	,000	,014	,000	,008	,029	,007	,024	,027	,000	,034	,015	,000		,005	,000	,002	,010	,001	,006	,546	,000
	N	52	52	52	52	52	52	52	52	52	52	52	52	52	52	52	52	52	52	52	52	52	52	52	52	52	52
x1.19	Pearson Correlation	,026	,133	,143	,270	,329*	,332*	,973**	,290*	,615**	,713**	,440**	,397**	,102	,194	,231	,251	,402**	,387**	1	,444**	,658**	,754**	,503**	,463**	,206	,618**
	Sig. (2-tailed)	,856	,346	,311	,053	,017	,016	,000	,037	,000	,000	,001	,004	,473	,168	,100	,072	,003	,005		,001	,000	,000	,000	,001	,143	,000

LIBRARY OF MAULANA MALIK IBRAHIM STATE ISLAMIC UNIVERSITY OF

	N	52	52	52	52	52	52	52	52	52	52	52	52	52	52	52	52	52	52	52	52	52	52	52	52	52	52
x1.20	Pearson Correlation	,284*	,503**	,387**	,356**	,743**	,614**	,393**	,848**	,482**	,316*	,420**	,412**	,369**	,575**	,485**	,345*	,796**	,659**	,444**	1	,532**	,370**	,485**	,478**	,172	,724**
	Sig. (2-tailed)	,041	,000	,005	,010	,000	,000	,004	,000	,000	,022	,002	,002	,007	,000	,000	,012	,000	,000	,001		,000	,007	,000	,000	,222	,000
	N	52	52	52	52	52	52	52	52	52	52	52	52	52	52	52	52	52	52	52	52	52	52	52	52	52	52
x1.21	Pearson Correlation	,288*	,262	,417**	,415**	,338*	,361**	,616**	,378**	,970**	,637**	,380**	,401**	,373**	,325*	,517**	,394**	,411**	,415**	,658**	,532**	1	,682**	,446**	,467**	,322*	,717**
	Sig. (2-tailed)	,039	,061	,002	,002	,014	,009	,000	,006	,000	,000	,005	,003	,007	,019	,000	,004	,002	,002	,000	,000		,000	,001	,000	,020	,000
	N	52	52	52	52	52	52	52	52	52	52	52	52	52	52	52	52	52	52	52	52	52	52	52	52	52	52
x1.22	Pearson Correlation	,221	,237	,255	,396**	,307*	,307*	,726**	,237	,648**	,975**	,617**	,547**	,293*	,296*	,336*	,381**	,369**	,354**	,754**	,370**	,682**	1	,663**	,598**	,370**	,716**
	Sig. (2-tailed)	,116	,090	,068	,004	,027	,027	,000	,090	,000	,000	,000	,000	,035	,033	,015	,005	,007	,010	,000	,007	,000		,000	,000	,007	,000
	N	52	52	52	52	52	52	52	52	52	52	52	52	52	52	52	52	52	52	52	52	52	52	52	52	52	52
x1.23	Pearson Correlation	,159	,222	,399**	,385**	,383**	,381**	,456**	,333*	,394**	,619**	,958**	,749**	,239	,296*	,497**	,377**	,453**	,434**	,503**	,485**	,446**	,663**	1	,803**	,291*	,695**
	Sig. (2-tailed)	,260	,114	,003	,005	,005	,005	,001	,016	,004	,000	,000	,000	,088	,033	,000	,006	,001	,001	,000	,000	,001	,000		,000	,036	,000
	N	52	52	52	52	52	52	52	52	52	52	52	52	52	52	52	52	52	52	52	52	52	52	52	52	52	52
x1.24	Pearson Correlation	,315*	,285*	,463**	,535**	,462**	,330*	,419**	,338*	,422**	,557**	,759**	,960**	,393**	,358**	,557**	,527**	,521**	,379**	,463**	,478**	,467**	,598**	,803**	1	,392**	,743**
	Sig. (2-tailed)	,023	,041	,001	,000	,001	,017	,002	,014	,002	,000	,000	,000	,004	,009	,000	,000	,000	,006	,001	,000	,000	,000	,000		,004	,000
	N	52	52	52	52	52	52	52	52	52	52	52	52	52	52	52	52	52	52	52	52	52	52	52	52	52	52
x1.25	Pearson Correlation	,119	,057	,217	,265	,074	,034	,160	,050	,279*	,330*	,236	,341*	,182	,130	,291*	,273	,141	,086	,206	,172	,322*	,370**	,291*	,392**	1	,353*
	Sig. (2-tailed)	,400	,687	,122	,057	,603	,813	,257	,726	,045	,017	,092	,013	,196	,359	,036	,050	,320	,546	,143	,222	,020	,007	,036	,004		,010
	N	52	52	52	52	52	52	52	52	52	52	52	52	52	52	52	52	52	52	52	52	52	52	52	52	52	52
x1	Pearson Correlation	,610**	,685**	,710**	,715**	,760**	,627**	,621**	,677**	,724**	,717**	,697**	,742**	,654**	,713**	,767**	,700**	,752**	,626**	,618**	,724**	,717**	,716**	,695**	,743**	,353*	1

LIBRARY OF MAULANA MALIK IBRAHIM STATE ISLAMIC UNIVERSITY OF

Sig. (2-tailed)	,000	,000	,000	,000	,000	,000	,000	,000	,000	,000	,000	,000	,000	,000	,000	,000	,000	,000	,000	,000	,000	,000	,000	,000	,010	
N	52	52	52	52	52	52	52	52	52	52	52	52	52	52	52	52	52	52	52	52	52	52	52	52	52	52

Reliability

Case Processing Summary

		N	%
Cases	Valid	52	100,0
	Excluded[a]	0	,0
	Total	52	100,0

a. Listwise deletion based on all variables in the procedure.

Reliability Statistics

Cronbach's Alpha	N of Items
,757	26

LIBRARY OF MAULANA MALIK IBRAHIM STATE ISLAMIC UNIVERSITY OF

Correlations

		x2.1	x2.2	x2.3	x2.4	x2.5	x2.6	x2.7	x2.8	x2.9	x2.10	x2.11	x2.12	x2.13	x2.14	x2.15	x2.16	x2.17	x2.18	x2.19	x2.20	x2.21	x2.22	x2.23	x2.24	x2.25	x2
x2.1	Pearson Correlation	1	,758**	,528**	,604**	,563**	,397**	,193	,370**	,464**	,408**	,207	,359**	1,000**	,732**	,552**	,604**	,469**	,360**	,167	,338*	,408**	,354**	,185	,359**	,101	,651**
	Sig. (2-tailed)		,000	,000	,000	,000	,004	,171	,007	,001	,003	,142	,009	,000	,000	,000	,000	,000	,009	,237	,014	,003	,010	,190	,009	,475	,000
	N	52	52	52	52	52	52	52	52	52	52	52	52	52	52	52	52	52	52	52	52	52	52	52	52	52	52
x2.2	Pearson Correlation	,758**	1	,513**	,496**	,789**	,606**	,281*	,579**	,417**	,398**	,263	,328*	,758**	,971**	,531**	,496**	,670**	,560**	,255	,535**	,375**	,354**	,241	,328*	,034	,712**
	Sig. (2-tailed)	,000		,000	,000	,000	,000	,043	,000	,002	,003	,059	,018	,000	,000	,000	,000	,000	,000	,068	,000	,006	,010	,085	,018	,812	,000
	N	52	52	52	52	52	52	52	52	52	52	52	52	52	52	52	52	52	52	52	52	52	52	52	52	52	52
x2.3	Pearson Correlation	,528**	,513**	1	,707**	,650**	,269	,297*	,540**	,578**	,410**	,618**	,616**	,528**	,501**	,966**	,644**	,694**	,366**	,396**	,561**	,646**	,490**	,627**	,616**	,298*	,791**
	Sig. (2-tailed)	,000	,000		,000	,000	,054	,033	,000	,000	,003	,000	,000	,000	,000	,000	,000	,000	,008	,004	,000	,000	,000	,000	,000	,032	,000
	N	52	52	52	52	52	52	52	52	52	52	52	52	52	52	52	52	52	52	52	52	52	52	52	52	52	52
x2.4	Pearson Correlation	,604**	,496**	,707**	1	,551**	,378**	,380**	,417**	,512**	,530**	,465**	,558**	,604**	,477**	,674**	,941**	,586**	,446**	,448**	,437**	,566**	,575**	,477**	,558**	,247	,772**
	Sig. (2-tailed)	,000	,000	,000		,000	,006	,005	,002	,000	,000	,001	,000	,000	,000	,000	,000	,000	,001	,001	,001	,000	,000	,000	,000	,078	,000
	N	52	52	52	52	52	52	52	52	52	52	52	52	52	52	52	52	52	52	52	52	52	52	52	52	52	52
x2.5	Pearson Correlation	,563**	,789**	,650**	,551**	1	,543**	,442**	,734**	,442**	,419**	,419**	,502**	,563**	,767**	,673**	,551**	,848**	,504**	,399**	,678**	,399**	,374**	,382**	,502**	,043	,774**
	Sig. (2-tailed)	,000	,000	,000	,000		,000	,001	,000	,001	,002	,002	,000	,000	,000	,000	,000	,000	,000	,003	,000	,003	,006	,005	,000	,763	,000
	N	52	52	52	52	52	52	52	52	52	52	52	52	52	52	52	52	52	52	52	52	52	52	52	52	52	52
x2.6	Pearson Correlation	,397**	,606**	,269	,378**	,543**	1	,475**	,562**	,475**	,458**	,332*	,310*	,397**	,579**	,289*	,378**	,440**	,904**	,407**	,510**	,407**	,388**	,293*	,310*	-,016	,637**
	Sig. (2-tailed)	,004	,000	,054	,006	,000		,000	,000	,000	,001	,016	,025	,004	,000	,038	,006	,001	,000	,003	,000	,003	,004	,035	,025	,911	,000

LIBRARY OF MAULANA MALIK IBRAHIM STATE ISLAMIC UNIVERSITY OF

	N	52	52	52	52	52	52	52	52	52	52	52	52	52	52	52	52	52	52	52	52	52	52	52	52	52	52
x2.7	Pearson Correlation	,193	,281*	,297*	,380**	,442**	,475**	1	,457**	,489**	,663**	,518**	,479**	,193	,267	,315*	,380**	,361**	,426**	,879**	,415**	,425**	,573**	,464**	,479**	,073	,618**
	Sig. (2-tailed)	,171	,043	,033	,005	,001	,000		,001	,000	,000	,000	,000	,171	,055	,023	,005	,009	,002	,000	,002	,002	,000	,001	,000	,608	,000
	N	52	52	52	52	52	52	52	52	52	52	52	52	52	52	52	52	52	52	52	52	52	52	52	52	52	52
x2.8	Pearson Correlation	,370**	,579**	,540**	,417**	,734**	,562**	,457**	1	,661**	,416**	,484**	,447**	,370**	,556**	,499**	,355**	,742**	,616**	,518**	,975**	,700**	,476**	,495**	,447**	,136	,770**
	Sig. (2-tailed)	,007	,000	,000	,002	,000	,000	,001		,000	,002	,000	,001	,007	,000	,000	,010	,000	,000	,000	,000	,000	,000	,000	,001	,336	,000
	N	52	52	52	52	52	52	52	52	52	52	52	52	52	52	52	52	52	52	52	52	52	52	52	52	52	52
x2.9	Pearson Correlation	,464**	,417**	,578**	,512**	,442**	,475**	,489**	,661**	1	,518**	,446**	,479**	,464**	,399**	,607**	,512**	,361**	,426**	,425**	,604**	,879**	,446**	,399**	,479**	,219	,719**
	Sig. (2-tailed)	,001	,002	,000	,000	,001	,000	,000	,000		,000	,001	,000	,001	,003	,000	,000	,009	,002	,002	,000	,000	,001	,003	,000	,119	,000
	N	52	52	52	52	52	52	52	52	52	52	52	52	52	52	52	52	52	52	52	52	52	52	52	52	52	52
x2.10	Pearson Correlation	,408**	,398**	,410**	,530**	,419**	,458**	,663**	,416**	,518**	1	,713**	,644**	,408**	,388**	,423**	,530**	,358**	,425**	,595**	,386**	,466**	,884**	,648**	,644**	,253	,734**
	Sig. (2-tailed)	,003	,003	,003	,000	,002	,001	,000	,002	,000		,000	,000	,003	,005	,002	,000	,009	,002	,000	,005	,001	,000	,000	,000	,070	,000
	N	52	52	52	52	52	52	52	52	52	52	52	52	52	52	52	52	52	52	52	52	52	52	52	52	52	52
x2.11	Pearson Correlation	,207	,263	,618**	,465**	,419**	,332*	,518**	,484**	,446**	,713**	1	,791**	,207	,258	,568**	,400**	,501**	,425**	,595**	,510**	,530**	,758**	,973**	,791**	,253	,734**
	Sig. (2-tailed)	,142	,059	,000	,001	,002	,016	,000	,000	,001	,000		,000	,142	,065	,000	,003	,000	,002	,000	,000	,000	,000	,000	,000	,070	,000
	N	52	52	52	52	52	52	52	52	52	52	52	52	52	52	52	52	52	52	52	52	52	52	52	52	52	52
x2.12	Pearson Correlation	,359**	,328*	,616**	,558**	,502**	,310*	,479**	,447**	,479**	,644**	,791**	1	,359**	,325*	,633**	,558**	,440**	,298*	,441**	,419**	,441**	,582**	,724**	1,000**	,333*	,731**
	Sig. (2-tailed)	,009	,018	,000	,000	,000	,025	,000	,001	,000	,000	,000		,009	,019	,000	,000	,001	,032	,001	,002	,001	,000	,000	,000	,016	,000
	N	52	52	52	52	52	52	52	52	52	52	52	52	52	52	52	52	52	52	52	52	52	52	52	52	52	52
x2.13	Pearson Correlation	1,000**	,758**	,528**	,604**	,563**	,397**	,193	,370**	,464**	,408**	,207	,359**	1	,732**	,552**	,604**	,469**	,360**	,167	,338*	,408**	,354**	,185	,359**	,101	,651**

LIBRARY OF MAULANA MALIK IBRAHIM STATE ISLAMIC UNIVERSITY OF

	Sig. (2-tailed)	,000	,000	,000	,000	,000	,004	,171	,007	,001	,003	,142	,009		,000	,000	,000	,000	,009	,237	,014	,003	,010	,190	,009	,475	,000
	N	52	52	52	52	52	52	52	52	52	52	52	52	52	52	52	52	52	52	52	52	52	52	52	52	52	52
x2.14	Pearson Correlation	,732**	,971**	,501**	,477**	,767**	,579**	,267	,556**	,399**	,388**	,258	,325*	,732**	1	,520**	,536**	,649**	,533**	,240	,513**	,357**	,343*	,234	,325*	,049	,695**
	Sig. (2-tailed)	,000	,000	,000	,000	,000	,000	,055	,000	,003	,005	,065	,019	,000		,000	,000	,000	,000	,087	,000	,009	,013	,094	,019	,730	,000
	N	52	52	52	52	52	52	52	52	52	52	52	52	52	52	52	52	52	52	52	52	52	52	52	52	52	52
x2.15	Pearson Correlation	,552**	,531**	,966**	,674**	,673**	,289*	,315*	,499**	,607**	,423**	,568**	,633**	,552**	,520**	1	,674**	,578**	,274*	,290*	,464**	,550**	,382**	,520**	,633**	,292*	,754**
	Sig. (2-tailed)	,000	,000	,000	,000	,000	,038	,023	,000	,000	,002	,000	,000	,000	,000		,000	,000	,049	,037	,001	,000	,005	,000	,000	,036	,000
	N	52	52	52	52	52	52	52	52	52	52	52	52	52	52	52	52	52	52	52	52	52	52	52	52	52	52
x2.16	Pearson Correlation	,604**	,496**	,644**	,941**	,551**	,378**	,380**	,355**	,512**	,530**	,400**	,558**	,604**	,536**	,674**	1	,456**	,341*	,331*	,324*	,448**	,460**	,358**	,558**	,247	,716**
	Sig. (2-tailed)	,000	,000	,000	,000	,000	,006	,005	,010	,000	,000	,003	,000	,000	,000	,000		,001	,013	,016	,019	,001	,001	,009	,000	,078	,000
	N	52	52	52	52	52	52	52	52	52	52	52	52	52	52	52	52	52	52	52	52	52	52	52	52	52	52
x2.17	Pearson Correlation	,469**	,670**	,694**	,586**	,848**	,440**	,361**	,742**	,361**	,358**	,501**	,440**	,469**	,649**	,578**	,456**	1	,635**	,578**	,807**	,578**	,567**	,584**	,440**	,072	,788**
	Sig. (2-tailed)	,000	,000	,000	,000	,000	,001	,009	,000	,009	,009	,000	,001	,000	,000	,000	,001		,000	,000	,000	,000	,000	,000	,001	,612	,000
	N	52	52	52	52	52	52	52	52	52	52	52	52	52	52	52	52	52	52	52	52	52	52	52	52	52	52
x2.18	Pearson Correlation	,360**	,560**	,366**	,446**	,504**	,904**	,426**	,616**	,426**	,425**	,425**	,298*	,360**	,533**	,274*	,341*	,635**	1	,569**	,659**	,569**	,560**	,481**	,298*	,015	,695**
	Sig. (2-tailed)	,009	,000	,008	,001	,000	,000	,002	,000	,002	,002	,002	,032	,009	,000	,049	,013	,000		,000	,000	,000	,000	,000	,032	,918	,000
	N	52	52	52	52	52	52	52	52	52	52	52	52	52	52	52	52	52	52	52	52	52	52	52	52	52	52
x2.19	Pearson Correlation	,167	,255	,396**	,448**	,399**	,407**	,879**	,518**	,425**	,595**	,595**	,441**	,167	,240	,290*	,331*	,578**	,569**	1	,582**	,596**	,737**	,648**	,441**	,097	,672**
	Sig. (2-tailed)	,237	,068	,004	,001	,003	,003	,000	,000	,002	,000	,000	,001	,237	,087	,037	,016	,000	,000		,000	,000	,000	,000	,001	,493	,000
	N	52	52	52	52	52	52	52	52	52	52	52	52	52	52	52	52	52	52	52	52	52	52	52	52	52	52

LIBRARY OF MAULANA MALIK IBRAHIM STATE ISLAMIC UNIVERSITY OF

x2.20	Pearson Correlation	,338*	,535**	,561**	,437**	,678**	,510**	,415**	,975**	,604**	,386**	,510**	,419**	,338*	,513**	,464**	,324*	,807**	,659**	,582**	1	,750**	,548**	,569**	,419**	,141	,768**
	Sig. (2-tailed)	,014	,000	,000	,001	,000	,000	,002	,000	,000	,005	,000	,002	,014	,000	,001	,019	,000	,000	,000		,000	,000	,000	,002	,319	,000
	N	52	52	52	52	52	52	52	52	52	52	52	52	52	52	52	52	52	52	52	52	52	52	52	52	52	52
x2.21	Pearson Correlation	,408**	,375**	,646**	,566**	,399**	,407**	,425**	,700**	,879**	,466**	,530**	,441**	,408**	,357**	,550**	,448**	,578**	,569**	,596**	,750**	1	,623**	,590**	,441**	,227	,762**
	Sig. (2-tailed)	,003	,006	,000	,000	,003	,003	,002	,000	,000	,001	,000	,001	,003	,009	,000	,001	,000	,000	,000	,000		,000	,000	,001	,106	,000
	N	52	52	52	52	52	52	52	52	52	52	52	52	52	52	52	52	52	52	52	52	52	52	52	52	52	52
x2.22	Pearson Correlation	,354**	,354**	,490**	,575**	,374**	,388**	,573**	,476**	,446**	,884**	,758**	,582**	,354**	,343*	,382**	,460**	,567**	,560**	,737**	,548**	,623**	1	,801**	,582**	,254	,766**
	Sig. (2-tailed)	,010	,010	,000	,000	,006	,004	,000	,000	,001	,000	,000	,000	,010	,013	,005	,001	,000	,000	,000	,000	,000		,000	,000	,069	,000
	N	52	52	52	52	52	52	52	52	52	52	52	52	52	52	52	52	52	52	52	52	52	52	52	52	52	52
x2.23	Pearson Correlation	,185	,241	,627**	,477**	,382**	,293*	,464**	,495**	,399**	,648**	,973**	,724**	,185	,234	,520**	,358**	,584**	,481**	,648**	,569**	,590**	,801**	1	,724**	,245	,727**
	Sig. (2-tailed)	,190	,085	,000	,000	,005	,035	,001	,000	,003	,000	,000	,000	,190	,094	,000	,009	,000	,000	,000	,000	,000	,000		,000	,079	,000
	N	52	52	52	52	52	52	52	52	52	52	52	52	52	52	52	52	52	52	52	52	52	52	52	52	52	52
x2.24	Pearson Correlation	,359**	,328*	,616**	,558**	,502**	,310*	,479**	,447**	,479**	,644**	,791**	1,000**	,359**	,325*	,633**	,558**	,440**	,298*	,441**	,419**	,441**	,582**	,724**	1	,333*	,731**
	Sig. (2-tailed)	,009	,018	,000	,000	,000	,025	,000	,001	,000	,000	,000	,000	,009	,019	,000	,000	,001	,032	,001	,002	,001	,000	,000		,016	,000
	N	52	52	52	52	52	52	52	52	52	52	52	52	52	52	52	52	52	52	52	52	52	52	52	52	52	52
x2.25	Pearson Correlation	,101	,034	,298*	,247	,043	-,016	,073	,136	,219	,253	,253	,333*	,101	,049	,292*	,247	,072	,015	,097	,141	,227	,254	,245	,333*	1	,280*
	Sig. (2-tailed)	,475	,812	,032	,078	,763	,911	,608	,336	,119	,070	,070	,016	,475	,730	,036	,078	,612	,918	,493	,319	,106	,069	,079	,016		,044
	N	52	52	52	52	52	52	52	52	52	52	52	52	52	52	52	52	52	52	52	52	52	52	52	52	52	52
x2	Pearson Correlation	,651**	,712**	,791**	,772**	,774**	,637**	,618**	,770**	,719**	,734**	,734**	,731**	,651**	,695**	,754**	,716**	,788**	,695**	,672**	,768**	,762**	,766**	,727**	,731**	,280*	1
	Sig. (2-tailed)	,000	,000	,000	,000	,000	,000	,000	,000	,000	,000	,000	,000	,000	,000	,000	,000	,000	,000	,000	,000	,000	,000	,000	,000	,044	

LIBRARY OF MAULANA MALIK IBRAHIM STATE ISLAMIC UNIVERSITY OF

ase Processing Summary

		N	%
Cases	Valid	52	100,0
	Excluded[a]	0	,0
	Total	52	100,0

a. Listwise deletion based on all variables in the procedure.

Reliability Statistics

Cronbach's Alpha	N of Items
,759	26

LIBRARY OF MAULANA MALIK IBRAHIM STATE ISLAMIC UNIVERSITY OF

Correlations

		x3.1	x3.2	x3.3	x3.4	x3.5	x3.6	x3.7	x3.8	x3.9	x3.10	x3
x3.1	Pearson Correlation	1	,618**	,528**	,779**	,575**	,297*	,545**	,326*	,291*	,309*	,741**
	Sig. (2-tailed)		,000	,000	,000	,000	,033	,000	,019	,037	,026	,000
	N	52	52	52	52	52	52	52	52	52	52	52
x3.2	Pearson Correlation	,618**	1	,677**	,725**	,332*	,301*	,375**	,410**	,307*	,395**	,718**
	Sig. (2-tailed)	,000		,000	,000	,016	,030	,006	,003	,027	,004	,000
	N	52	52	52	52	52	52	52	52	52	52	52
x3.3	Pearson Correlation	,528**	,677**	1	,532**	,397**	,396**	,360**	,463**	,315*	,271	,713**
	Sig. (2-tailed)	,000	,000		,000	,004	,004	,009	,001	,023	,052	,000
	N	52	52	52	52	52	52	52	52	52	52	52
x3.4	Pearson Correlation	,779**	,725**	,532**	1	,507**	,414**	,568**	,231	,282*	,300*	,744**
	Sig. (2-tailed)	,000	,000	,000		,000	,002	,000	,100	,043	,031	,000
	N	52	52	52	52	52	52	52	52	52	52	52
x3.5	Pearson Correlation	,575**	,332*	,397**	,507**	1	,475**	,626**	,452**	,272	,289*	,702**
	Sig. (2-tailed)	,000	,016	,004	,000		,000	,000	,001	,051	,038	,000
	N	52	52	52	52	52	52	52	52	52	52	52
x3.6	Pearson Correlation	,297*	,301*	,396**	,414**	,475**	1	,457**	,437**	,420**	,377**	,664**
	Sig. (2-tailed)	,033	,030	,004	,002	,000		,001	,001	,002	,006	,000
	N	52	52	52	52	52	52	52	52	52	52	52
x3.7	Pearson Correlation	,545**	,375**	,360**	,568**	,626**	,457**	1	,668**	,441**	,469**	,753**
	Sig. (2-tailed)	,000	,006	,009	,000	,000	,001		,000	,001	,000	,000
	N	52	52	52	52	52	52	52	52	52	52	52
x3.8	Pearson Correlation	,326*	,410**	,463**	,231	,452**	,437**	,668**	1	,540**	,442**	,694**
	Sig. (2-tailed)	,019	,003	,001	,100	,001	,001	,000		,000	,001	,000
	N	52	52	52	52	52	52	52	52	52	52	52
x3.9	Pearson Correlation	,291*	,307*	,315*	,282*	,272	,420**	,441**	,540**	1	,695**	,639**
	Sig. (2-tailed)	,037	,027	,023	,043	,051	,002	,001	,000		,000	,000
	N	52	52	52	52	52	52	52	52	52	52	52

LIBRARY OF MAULANA MALIK IBRAHIM STATE ISLAMIC UNIVERSITY OF

x3.10	Pearson Correlation	,309*	,395**	,271	,300*	,289*	,377**	,469**	,442**	,695**	1	,633**
	Sig. (2-tailed)	,026	,004	,052	,031	,038	,006	,000	,001	,000		,000
	N	52	52	52	52	52	52	52	52	52	52	52
x3	Pearson Correlation	,741**	,718**	,713**	,744**	,702**	,664**	,753**	,694**	,639**	,633**	1
	Sig. (2-tailed)	,000	,000	,000	,000	,000	,000	,000	,000	,000	,000	
	N	52	52	52	52	52	52	52	52	52	52	52

Reliability

Case Processing Summary

		N	%
Cases	Valid	52	100,0
	Excluded[a]	0	,0
	Total	52	100,0

a. Listwise deletion based on all variables in the procedure.

Reliability Statistics

Cronbach's Alpha	N of Items
,768	11

LIBRARY OF MAULANA MALIK IBRAHIM STATE ISLAMIC UNIVERSITY OF

Correlations

		y1	y2	y3	y4	y5	y6	y7	y8	y9	y10	y11	y12	y
y1	Pearson Correlation	1	,723**	,677**	,623**	,608**	,338*	,193	,448**	,552**	,408**	,218	,359**	,701**
	Sig. (2-tailed)		,000	,000	,000	,000	,014	,171	,001	,000	,003	,121	,009	,000
	N	52	52	52	52	52	52	52	52	52	52	52	52	52
y2	Pearson Correlation	,723**	1	,618**	,528**	,779**	,575**	,297*	,619**	,448**	,410**	,350*	,403**	,769**
	Sig. (2-tailed)	,000		,000	,000	,000	,000	,033	,000	,001	,003	,011	,003	,000
	N	52	52	52	52	52	52	52	52	52	52	52	52	52
y3	Pearson Correlation	,677**	,618**	1	,677**	,725**	,332*	,301*	,565**	,682**	,425**	,440**	,497**	,784**
	Sig. (2-tailed)	,000	,000		,000	,000	,016	,030	,000	,000	,002	,001	,000	,000
	N	52	52	52	52	52	52	52	52	52	52	52	52	52
y4	Pearson Correlation	,623**	,528**	,677**	1	,532**	,397**	,396**	,383**	,552**	,542**	,428**	,565**	,754**
	Sig. (2-tailed)	,000	,000	,000		,000	,004	,004	,005	,000	,000	,002	,000	,000
	N	52	52	52	52	52	52	52	52	52	52	52	52	52
y5	Pearson Correlation	,608**	,779**	,725**	,532**	1	,507**	,414**	,788**	,510**	,401**	,332*	,404**	,792**
	Sig. (2-tailed)	,000	,000	,000	,000		,000	,002	,000	,000	,003	,016	,003	,000
	N	52	52	52	52	52	52	52	52	52	52	52	52	52
y6	Pearson Correlation	,338*	,575**	,332*	,397**	,507**	1	,475**	,648**	,499**	,458**	,421**	,375**	,691**
	Sig. (2-tailed)	,014	,000	,016	,004	,000		,000	,000	,000	,001	,002	,006	,000
	N	52	52	52	52	52	52	52	52	52	52	52	52	52
y7	Pearson Correlation	,193	,297*	,301*	,396**	,414**	,475**	1	,475**	,511**	,663**	,546**	,479**	,649**
	Sig. (2-tailed)	,171	,033	,030	,004	,002	,000		,000	,000	,000	,000	,000	,000
	N	52	52	52	52	52	52	52	52	52	52	52	52	52
y8	Pearson Correlation	,448**	,619**	,565**	,383**	,788**	,648**	,475**	1	,640**	,426**	,375**	,381**	,765**
	Sig. (2-tailed)	,001	,000	,000	,005	,000	,000	,000		,000	,002	,006	,005	,000
	N	52	52	52	52	52	52	52	52	52	52	52	52	52
y9	Pearson Correlation	,552**	,448**	,682**	,552**	,510**	,499**	,511**	,640**	1	,532**	,403**	,409**	,764**
	Sig. (2-tailed)	,000	,001	,000	,000	,000	,000	,000	,000		,000	,003	,003	,000
	N	52	52	52	52	52	52	52	52	52	52	52	52	52

CENTRAL LIBRARY OF MAULANA MALIK IBRAHIM STATE ISLAMIC UNIVERSITY OF MALANG

y10	Pearson Correlation	,408**	,410**	,425**	,542**	,401**	,458**	,663**	,426**	,532**	1	,740**	,644**	,752**
	Sig. (2-tailed)	,003	,003	,002	,000	,003	,001	,000	,002	,000		,000	,000	,000
	N	52	52	52	52	52	52	52	52	52	52	52	52	52
y11	Pearson Correlation	,218	,350*	,440**	,428**	,332*	,421**	,546**	,375**	,403**	,740**	1	,815**	,683**
	Sig. (2-tailed)	,121	,011	,001	,002	,016	,002	,000	,006	,003	,000		,000	,000
	N	52	52	52	52	52	52	52	52	52	52	52	52	52
y12	Pearson Correlation	,359**	,403**	,497**	,565**	,404**	,375**	,479**	,381**	,409**	,644**	,815**	1	,714**
	Sig. (2-tailed)	,009	,003	,000	,000	,003	,006	,000	,005	,003	,000	,000		,000
	N	52	52	52	52	52	52	52	52	52	52	52	52	52
y	Pearson Correlation	,701**	,769**	,784**	,754**	,792**	,691**	,649**	,765**	,764**	,752**	,683**	,714**	1
	Sig. (2-tailed)	,000	,000	,000	,000	,000	,000	,000	,000	,000	,000	,000	,000	
	N	52	52	52	52	52	52	52	52	52	52	52	52	52

**. Correlation is significant at the 0.01 level (2-tailed).
*. Correlation is significant at the 0.05 level (2-tailed).

Correlations Reliability

Case Processing Summary

		N	%
Cases	Valid	52	100,0
	Excluded[a]	0	,0
	Total	52	100,0

a. Listwise deletion based on all variables in the procedure.

Reliability Statistics

Cronbach's Alpha	N of Items
,770	13

CENTRAL LIBRARY OF MAULANA MALIK IBRAHIM STATE ISLAMIC UNIVERSITY OF MALANG

Frequencies Frequency Table

x1.1

		Frequency	Percent	Valid Percent	Cumulative Percent
Valid	3	9	17,3	17,3	17,3
	4	37	71,2	71,2	88,5
	5	6	11,5	11,5	100,0
	Total	52	100,0	100,0	

x1.2

		Frequency	Percent	Valid Percent	Cumulative Percent
Valid	3	7	13,5	13,5	13,5
	4	37	71,2	71,2	84,6
	5	8	15,4	15,4	100,0
	Total	52	100,0	100,0	

x1.3

		Frequency	Percent	Valid Percent	Cumulative Percent
Valid	3	6	11,5	11,5	11,5
	4	39	75,0	75,0	86,5
	5	7	13,5	13,5	100,0
	Total	52	100,0	100,0	

x1.4

		Frequency	Percent	Valid Percent	Cumulative Percent
Valid	2	1	1,9	1,9	1,9
	3	6	11,5	11,5	13,5
	4	40	76,9	76,9	90,4
	5	5	9,6	9,6	100,0
	Total	52	100,0	100,0	

x1.5

		Frequency	Percent	Valid Percent	Cumulative Percent
Valid	3	4	7,7	7,7	7,7
	4	43	82,7	82,7	90,4
	5	5	9,6	9,6	100,0
	Total	52	100,0	100,0	

x1.6

		Frequency	Percent	Valid Percent	Cumulative Percent
Valid	3	12	23,1	23,1	23,1
	4	35	67,3	67,3	90,4
	5	5	9,6	9,6	100,0
	Total	52	100,0	100,0	

x1.7

CENTRAL LIBRARY OF MAULANA MALIK IBRAHIM STATE ISLAMIC UNIVERSITY OF MALANG

		Frequency	Percent	Valid Percent	Cumulative Percent
Valid	3	15	28,8	28,8	28,8
	4	33	63,5	63,5	92,3
	5	4	7,7	7,7	100,0
	Total	52	100,0	100,0	

x1.8

		Frequency	Percent	Valid Percent	Cumulative Percent
Valid	3	8	15,4	15,4	15,4
	4	39	75,0	75,0	90,4
	5	5	9,6	9,6	100,0
	Total	52	100,0	100,0	

x1.9

		Frequency	Percent	Valid Percent	Cumulative Percent
Valid	3	13	25,0	25,0	25,0
	4	35	67,3	67,3	92,3
	5	4	7,7	7,7	100,0
	Total	52	100,0	100,0	

x1.10

		Frequency	Percent	Valid Percent	Cumulative Percent
Valid	3	12	23,1	23,1	23,1
	4	33	63,5	63,5	86,5
	5	7	13,5	13,5	100,0
	Total	52	100,0	100,0	

x1.11

		Frequency	Percent	Valid Percent	Cumulative Percent
Valid	3	5	9,6	9,6	9,6
	4	41	78,8	78,8	88,5
	5	6	11,5	11,5	100,0
	Total	52	100,0	100,0	

x1.12

		Frequency	Percent	Valid Percent	Cumulative Percent
Valid	3	4	7,7	7,7	7,7
	4	40	76,9	76,9	84,6
	5	8	15,4	15,4	100,0
	Total	52	100,0	100,0	

CENTRAL LIBRARY OF MAULANA MALIK IBRAHIM STATE ISLAMIC UNIVERSITY OF MALANG

x1.13

		Frequency	Percent	Valid Percent	Cumulative Percent
Valid	3	8	15,4	15,4	15,4
	4	38	73,1	73,1	88,5
	5	6	11,5	11,5	100,0
	Total	52	100,0	100,0	

x1.14

		Frequency	Percent	Valid Percent	Cumulative Percent
Valid	3	7	13,5	13,5	13,5
	4	37	71,2	71,2	84,6
	5	8	15,4	15,4	100,0
	Total	52	100,0	100,0	

x1.15

		Frequency	Percent	Valid Percent	Cumulative Percent
Valid	3	5	9,6	9,6	9,6
	4	40	76,9	76,9	86,5
	5	7	13,5	13,5	100,0
	Total	52	100,0	100,0	

x1.16

		Frequency	Percent	Valid Percent	Cumulative Percent
Valid	2	1	1,9	1,9	1,9
	3	7	13,5	13,5	15,4
	4	39	75,0	75,0	90,4
	5	5	9,6	9,6	100,0
	Total	52	100,0	100,0	

x1.17

		Frequency	Percent	Valid Percent	Cumulative Percent
Valid	3	4	7,7	7,7	7,7
	4	42	80,8	80,8	88,5
	5	6	11,5	11,5	100,0
	Total	52	100,0	100,0	

x1.18

		Frequency	Percent	Valid Percent	Cumulative Percent
Valid	3	12	23,1	23,1	23,1
	4	34	65,4	65,4	88,5
	5	6	11,5	11,5	100,0
	Total	52	100,0	100,0	

CENTRAL LIBRARY OF MAULANA MALIK IBRAHIM STATE ISLAMIC UNIVERSITY OF MALANG

x1.19

		Frequency	Percent	Valid Percent	Cumulative Percent
Valid	3	15	28,8	28,8	28,8
	4	32	61,5	61,5	90,4
	5	5	9,6	9,6	100,0
	Total	52	100,0	100,0	

x1.20

		Frequency	Percent	Valid Percent	Cumulative Percent
Valid	3	7	13,5	13,5	13,5
	4	39	75,0	75,0	88,5
	5	6	11,5	11,5	100,0
	Total	52	100,0	100,0	

x1.21

		Frequency	Percent	Valid Percent	Cumulative Percent
Valid	3	13	25,0	25,0	25,0
	4	34	65,4	65,4	90,4
	5	5	9,6	9,6	100,0
	Total	52	100,0	100,0	

x1.22

		Frequency	Percent	Valid Percent	Cumulative Percent
Valid	3	12	23,1	23,1	23,1
	4	32	61,5	61,5	84,6
	5	8	15,4	15,4	100,0
	Total	52	100,0	100,0	

x1.23

		Frequency	Percent	Valid Percent	Cumulative Percent
Valid	3	5	9,6	9,6	9,6
	4	40	76,9	76,9	86,5
	5	7	13,5	13,5	100,0
	Total	52	100,0	100,0	

x1.24

		Frequency	Percent	Valid Percent	Cumulative Percent
Valid	3	4	7,7	7,7	7,7
	4	39	75,0	75,0	82,7
	5	9	17,3	17,3	100,0
	Total	52	100,0	100,0	

CENTRAL LIBRARY OF MAULANA MALIK IBRAHIM STATE ISLAMIC UNIVERSITY OF MALANG

x1.25

		Frequency	Percent	Valid Percent	Cumulative Percent
Valid	3	2	3,8	3,8	3,8
	4	37	71,2	71,2	75,0
	5	13	25,0	25,0	100,0
	Total	52	100,0	100,0	

x2.1

		Frequency	Percent	Valid Percent	Cumulative Percent
Valid	3	9	17,3	17,3	17,3
	4	36	69,2	69,2	86,5
	5	7	13,5	13,5	100,0
	Total	52	100,0	100,0	

x2.2

		Frequency	Percent	Valid Percent	Cumulative Percent
Valid	3	7	13,5	13,5	13,5
	4	36	69,2	69,2	82,7
	5	9	17,3	17,3	100,0
	Total	52	100,0	100,0	

x2.3

		Frequency	Percent	Valid Percent	Cumulative Percent
Valid	3	6	11,5	11,5	11,5
	4	37	71,2	71,2	82,7
	5	9	17,3	17,3	100,0
	Total	52	100,0	100,0	

x2.4

		Frequency	Percent	Valid Percent	Cumulative Percent
Valid	2	1	1,9	1,9	1,9
	3	7	13,5	13,5	15,4
	4	38	73,1	73,1	88,5
	5	6	11,5	11,5	100,0
	Total	52	100,0	100,0	

x2.5

		Frequency	Percent	Valid Percent	Cumulative Percent
Valid	3	4	7,7	7,7	7,7
	4	42	80,8	80,8	88,5
	5	6	11,5	11,5	100,0
	Total	52	100,0	100,0	

CENTRAL LIBRARY OF MAULANA MALIK IBRAHIM STATE ISLAMIC UNIVERSITY OF MALANG

x2.6

		Frequency	Percent	Valid Percent	Cumulative Percent
Valid	3	13	25,0	25,0	25,0
	4	33	63,5	63,5	88,5
	5	6	11,5	11,5	100,0
	Total	52	100,0	100,0	

x2.7

		Frequency	Percent	Valid Percent	Cumulative Percent
Valid	3	9	17,3	17,3	17,3
	4	38	73,1	73,1	90,4
	5	5	9,6	9,6	100,0
	Total	52	100,0	100,0	

x2.8

		Frequency	Percent	Valid Percent	Cumulative Percent
Valid	3	10	19,2	19,2	19,2
	4	36	69,2	69,2	88,5
	5	6	11,5	11,5	100,0
	Total	52	100,0	100,0	

x2.9

		Frequency	Percent	Valid Percent	Cumulative Percent
Valid	3	9	17,3	17,3	17,3
	4	38	73,1	73,1	90,4
	5	5	9,6	9,6	100,0
	Total	52	100,0	100,0	

x2.10

		Frequency	Percent	Valid Percent	Cumulative Percent
Valid	3	6	11,5	11,5	11,5
	4	38	73,1	73,1	84,6
	5	8	15,4	15,4	100,0
	Total	52	100,0	100,0	

x2.11

		Frequency	Percent	Valid Percent	Cumulative Percent
Valid	3	6	11,5	11,5	11,5
	4	38	73,1	73,1	84,6
	5	8	15,4	15,4	100,0
	Total	52	100,0	100,0	

CENTRAL LIBRARY OF MAULANA MALIK IBRAHIM STATE ISLAMIC UNIVERSITY OF MALANG

X2 12

		Frequency	Percent	Valid Percent	Cumulative Percent
Valid	3	4	7,7	7,7	7,7
	4	38	73,1	73,1	80,8
	5	10	19,2	19,2	100,0
	Total	52	100,0	100,0	

x2.13

		Frequency	Percent	Valid Percent	Cumulative Percent
Valid	3	9	17,3	17,3	17,3
	4	36	69,2	69,2	86,5
	5	7	13,5	13,5	100,0
	Total	52	100,0	100,0	

x2.14

		Frequency	Percent	Valid Percent	Cumulative Percent
Valid	3	8	15,4	15,4	15,4
	4	35	67,3	67,3	82,7
	5	9	17,3	17,3	100,0
	Total	52	100,0	100,0	

x2.15

		Frequency	Percent	Valid Percent	Cumulative Percent
Valid	3	5	9,6	9,6	9,6
	4	38	73,1	73,1	82,7
	5	9	17,3	17,3	100,0
	Total	52	100,0	100,0	

x2.16

		Frequency	Percent	Valid Percent	Cumulative Percent
Valid	2	1	1,9	1,9	1,9
	3	7	13,5	13,5	15,4
	4	38	73,1	73,1	88,5
	5	6	11,5	11,5	100,0
	Total	52	100,0	100,0	

x2.17

		Frequency	Percent	Valid Percent	Cumulative Percent
Valid	2	1	1,9	1,9	1,9
	3	4	7,7	7,7	9,6
	4	41	78,8	78,8	88,5
	5	6	11,5	11,5	100,0
	Total	52	100,0	100,0	

CENTRAL LIBRARY OF MAULANA MALIK IBRAHIM STATE ISLAMIC UNIVERSITY OF MALANG

		Frequency	Percent	Valid Percent	Cumulative Percent
Valid	2	1	1,9	1,9	1,9
	3	13	25,0	25,0	26,9
	4	32	61,5	61,5	88,5
	5	6	11,5	11,5	100,0
	Total	52	100,0	100,0	

x2.19

		Frequency	Percent	Valid Percent	Cumulative Percent
Valid	2	1	1,9	1,9	1,9
	3	9	17,3	17,3	19,2
	4	37	71,2	71,2	90,4
	5	5	9,6	9,6	100,0
	Total	52	100,0	100,0	

x2.20

		Frequency	Percent	Valid Percent	Cumulative Percent
Valid	2	1	1,9	1,9	1,9
	3	9	17,3	17,3	19,2
	4	36	69,2	69,2	88,5
	5	6	11,5	11,5	100,0
	Total	52	100,0	100,0	

x2.21

		Frequency	Percent	Valid Percent	Cumulative Percent
Valid	2	1	1,9	1,9	1,9
	3	9	17,3	17,3	19,2
	4	37	71,2	71,2	90,4
	5	5	9,6	9,6	100,0
	Total	52	100,0	100,0	

x2.22

		Frequency	Percent	Valid Percent	Cumulative Percent
Valid	2	1	1,9	1,9	1,9
	3	6	11,5	11,5	13,5
	4	37	71,2	71,2	84,6
	5	8	15,4	15,4	100,0
	Total	52	100,0	100,0	

x2.23

		Frequency	Percent	Valid Percent	Cumulative Percent
Valid	2	1	1,9	1,9	1,9
	3	5	9,6	9,6	11,5
	4	38	73,1	73,1	84,6
	5	8	15,4	15,4	100,0
	Total	52	100,0	100,0	

CENTRAL LIBRARY OF MAULANA MALIK IBRAHIM STATE ISLAMIC UNIVERSITY OF MALANG

x2.24

		Frequency	Percent	Valid Percent	Cumulative Percent
Valid	3	4	7,7	7,7	7,7
	4	38	73,1	73,1	80,8
	5	10	19,2	19,2	100,0
	Total	52	100,0	100,0	

x2.25

		Frequency	Percent	Valid Percent	Cumulative Percent
Valid	3	2	3,8	3,8	3,8
	4	35	67,3	67,3	71,2
	5	15	28,8	28,8	100,0
	Total	52	100,0	100,0	

x3.1

		Frequency	Percent	Valid Percent	Cumulative Percent
Valid	3	6	11,5	11,5	11,5
	4	37	71,2	71,2	82,7
	5	9	17,3	17,3	100,0
	Total	52	100,0	100,0	

x3.2

		Frequency	Percent	Valid Percent	Cumulative Percent
Valid	3	6	11,5	11,5	11,5
	4	38	73,1	73,1	84,6
	5	8	15,4	15,4	100,0
	Total	52	100,0	100,0	

x3.3

		Frequency	Percent	Valid Percent	Cumulative Percent
Valid	2	1	1,9	1,9	1,9
	3	6	11,5	11,5	13,5
	4	39	75,0	75,0	88,5
	5	6	11,5	11,5	100,0
	Total	52	100,0	100,0	

x3.4

		Frequency	Percent	Valid Percent	Cumulative Percent
Valid	3	5	9,6	9,6	9,6
	4	41	78,8	78,8	88,5
	5	6	11,5	11,5	100,0
	Total	52	100,0	100,0	

CENTRAL LIBRARY OF MAULANA MALIK IBRAHIM STATE ISLAMIC UNIVERSITY OF MALANG

x3.5

		Frequency	Percent	Valid Percent	Cumulative Percent
Valid	3	13	25,0	25,0	25,0
	4	33	63,5	63,5	88,5
	5	6	11,5	11,5	100,0
	Total	52	100,0	100,0	

x3.6

		Frequency	Percent	Valid Percent	Cumulative Percent
Valid	3	9	17,3	17,3	17,3
	4	38	73,1	73,1	90,4
	5	5	9,6	9,6	100,0
	Total	52	100,0	100,0	

x3.7

		Frequency	Percent	Valid Percent	Cumulative Percent
Valid	3	8	15,4	15,4	15,4
	4	34	65,4	65,4	80,8
	5	10	19,2	19,2	100,0
	Total	52	100,0	100,0	

x3.8

		Frequency	Percent	Valid Percent	Cumulative Percent
Valid	3	6	11,5	11,5	11,5
	4	37	71,2	71,2	82,7
	5	9	17,3	17,3	100,0
	Total	52	100,0	100,0	

x3.9

		Frequency	Percent	Valid Percent	Cumulative Percent
Valid	3	6	11,5	11,5	11,5
	4	34	65,4	65,4	76,9
	5	12	23,1	23,1	100,0
	Total	52	100,0	100,0	

x3.10

		Frequency	Percent	Valid Percent	Cumulative Percent
Valid	3	5	9,6	9,6	9,6
	4	36	69,2	69,2	78,8
	5	11	21,2	21,2	100,0
	Total	52	100,0	100,0	

CENTRAL LIBRARY OF MAULANA MALIK IBRAHIM STATE ISLAMIC UNIVERSITY OF MALANG

y1

		Frequency	Percent	Valid Percent	Cumulative Percent
Valid	3	9	17,3	17,3	17,3
	4	36	69,2	69,2	86,5
	5	7	13,5	13,5	100,0
	Total	52	100,0	100,0	

y2

		Frequency	Percent	Valid Percent	Cumulative Percent
Valid	3	6	11,5	11,5	11,5
	4	37	71,2	71,2	82,7
	5	9	17,3	17,3	100,0
	Total	52	100,0	100,0	

y3

		Frequency	Percent	Valid Percent	Cumulative Percent
Valid	3	6	11,5	11,5	11,5
	4	38	73,1	73,1	84,6
	5	8	15,4	15,4	100,0
	Total	52	100,0	100,0	

y4

		Frequency	Percent	Valid Percent	Cumulative Percent
Valid	2	1	1,9	1,9	1,9
	3	6	11,5	11,5	13,5
	4	39	75,0	75,0	88,5
	5	6	11,5	11,5	100,0
	Total	52	100,0	100,0	

y5

		Frequency	Percent	Valid Percent	Cumulative Percent
Valid	3	5	9,6	9,6	9,6
	4	41	78,8	78,8	88,5
	5	6	11,5	11,5	100,0
	Total	52	100,0	100,0	

y6

		Frequency	Percent	Valid Percent	Cumulative Percent
Valid	3	13	25,0	25,0	25,0
	4	33	63,5	63,5	88,5
	5	6	11,5	11,5	100,0
	Total	52	100,0	100,0	

CENTRAL LIBRARY OF MAULANA MALIK IBRAHIM STATE ISLAMIC UNIVERSITY OF MALANG

y7

		Frequency	Percent	Valid Percent	Cumulative Percent
Valid	3	9	17,3	17,3	17,3
	4	38	73,1	73,1	90,4
	5	5	9,6	9,6	100,0
	Total	52	100,0	100,0	

y8

		Frequency	Percent	Valid Percent	Cumulative Percent
Valid	3	9	17,3	17,3	17,3
	4	37	71,2	71,2	88,5
	5	6	11,5	11,5	100,0
	Total	52	100,0	100,0	

y9

		Frequency	Percent	Valid Percent	Cumulative Percent
Valid	3	8	15,4	15,4	15,4
	4	39	75,0	75,0	90,4
	5	5	9,6	9,6	100,0
	Total	52	100,0	100,0	

y10

		Frequency	Percent	Valid Percent	Cumulative Percent
Valid	3	6	11,5	11,5	11,5
	4	38	73,1	73,1	84,6
	5	8	15,4	15,4	100,0
	Total	52	100,0	100,0	

y11

		Frequency	Percent	Valid Percent	Cumulative Percent
Valid	3	5	9,6	9,6	9,6
	4	39	75,0	75,0	84,6
	5	8	15,4	15,4	100,0
	Total	52	100,0	100,0	

y12

		Frequency	Percent	Valid Percent	Cumulative Percent
Valid	3	4	7,7	7,7	7,7
	4	38	73,1	73,1	80,8
	5	10	19,2	19,2	100,0
	Total	52	100,0	100,0	

CENTRAL LIBRARY OF MAULANA MALIK IBRAHIM STATE ISLAMIC UNIVERSITY OF MALANG

Descriptive Statistics

	N	Minimum	Maximum	Mean	Std. Deviation
x1.1	52	3	5	3,94	,539
x1.2	52	3	5	4,02	,542
x1.3	52	3	5	4,02	,505
x1.4	52	2	5	3,94	,539
x1.5	52	3	5	4,02	,420
x1.6	52	3	5	3,87	,561
x1.7	52	3	5	3,79	,572
x1.8	52	3	5	3,94	,502
x1.9	52	3	5	3,83	,550
x1.10	52	3	5	3,90	,603
x1.11	52	3	5	4,02	,464
x1.12	52	3	5	4,08	,479
x1.13	52	3	5	3,96	,522
x1.14	52	3	5	4,02	,542
x1.15	52	3	5	4,04	,484
x1.16	52	2	5	3,92	,555
x1.17	52	3	5	4,04	,441
x1.18	52	3	5	3,88	,583
x1.19	52	3	5	3,81	,595
x1.20	52	3	5	3,98	,505
x1.21	52	3	5	3,85	,573
x1.22	52	3	5	3,92	,621
x1.23	52	3	5	4,04	,484
x1.24	52	3	5	4,10	,495
x1.25	52	3	5	4,21	,498
x1	52	75	124	99,13	8,971
x2.1	52	3	5	3,96	,559
x2.2	52	3	5	4,04	,559
x2.3	52	3	5	4,06	,539
x2.4	52	2	5	3,94	,574
x2.5	52	3	5	4,04	,441
x2.6	52	3	5	3,87	,595
x2.7	52	3	5	3,92	,518
x2.8	52	3	5	3,92	,555
x2.9	52	3	5	3,92	,518
x2.10	52	3	5	4,04	,522
x2.11	52	3	5	4,04	,522
x2.12	52	3	5	4,12	,511
x2.13	52	3	5	3,96	,559
x2.14	52	3	5	4,02	,577
x2.15	52	3	5	4,08	,518
x2.16	52	2	5	3,94	,574
x2.17	52	2	5	4,00	,524
x2.18	52	2	5	3,83	,648
x2.19	52	2	5	3,88	,583
x2.20	52	2	5	3,90	,603
x2.21	52	2	5	3,88	,583
x2.22	52	2	5	4,00	,594
x2.23	52	2	5	4,02	,577
x2.24	52	3	5	4,12	,511
x2.25	52	3	5	4,25	,519
x2	52	75	124	99,75	9,735
x3.1	52	3	5	4,06	,539
x3.2	52	3	5	4,04	,522
x3.3	52	2	5	3,96	,559
x3.4	52	3	5	4,02	,464
x3.5	52	3	5	3,87	,595
x3.6	52	3	5	3,92	,518
x3.7	52	3	5	4,04	,593
x3.8	52	3	5	4,06	,539
x3.9	52	3	5	4,12	,583
x3.10	52	3	5	4,12	,548
x3	52	30	50	40,15	3,852
y1	52	3	5	3,96	,559
y2	52	3	5	4,06	,539
y3	52	3	5	4,04	,522

CENTRAL LIBRARY OF MAULANA MALIK IBRAHIM STATE ISLAMIC UNIVERSITY OF MALANG

y4	52	2	5	3,96	,559
y5	52	3	5	4,02	,464
y6	52	3	5	3,87	,595
y7	52	3	5	3,92	,518
y8	52	3	5	3,94	,539
y9	52	3	5	3,94	,502
y10	52	3	5	4,04	,522
y11	52	3	5	4,06	,502
y12	52	3	5	4,12	,511
Y	52	36	60	47,92	4,648
Valid N (listwise)	52				

Descriptives
Regression

Descriptive Statistics

	Mean	Std. Deviation	N
y	47,92	4,648	52
x1	99,13	8,971	52
x2	99,75	9,735	52
x3	40,15	3,852	52

Correlations

		y	x1	x2	x3
Pearson Correlation	y	1,000	,860	,980	,950
	x1	,860	1,000	,822	,826
	x2	,980	,822	1,000	,902
	x3	,950	,826	,902	1,000
Sig. (1-tailed)	y	.	,000	,000	,000
	x1	,000	.	,000	,000
	x2	,000	,000	.	,000
	x3	,000	,000	,000	.
N	y	52	52	52	52
	x1	52	52	52	52
	x2	52	52	52	52
	x3	52	52	52	52

Variables Entered/Removed[a]

Model	Variables Entered	Variables Removed	Method
1	x3, x1, x2[b]	.	Enter

a. Dependent Variable: y
b. All requested variables entered.

CENTRAL LIBRARY OF MAULANA MALIK IBRAHIM STATE ISLAMIC UNIVERSITY OF MALANG

Model Summary[b]

Model	R	R Square	Adjusted R Square	Std. Error of the Estimate	Change Statistics					Durbin-Watson
					R Square Change	F Change	df1	df2	Sig. F Change	
1	,993[a]	,986	,985	,575	,986	1094,977	3	48	,000	1,919

a. Predictors: (Constant), x3, x1, x2
b. Dependent Variable: y

ANOVA[a]

Model		Sum of Squares	df	Mean Square	F	Sig.
1	Regression	1085,826	3	361,942	1094,977	,000[b]
	Residual	15,866	48	,331		
	Total	1101,692	51			

a. Dependent Variable: y
b. Predictors: (Constant), x3, x1, x2

Coefficients[a]

Model		Unstandardized Coefficients		Standardized Coefficients	t	Sig.	Correlations			Collinearity Statistics	
		B	Std. Error	Beta			Zero-order	Partial	Part	Tolerance	VIF
1	(Constant)	-1,526	,914		-1,670	,101					
	x1	,045	,017	,087	2,679	,010	,860	,361	,046	,286	3,500
	x2	,297	,020	,623	14,696	,000	,980	,905	,255	,167	5,987
	x3	,382	,052	,316	7,392	,000	,950	,730	,128	,164	6,105

a. Dependent Variable: y

CENTRAL LIBRARY OF MAULANA MALIK IBRAHIM STATE ISLAMIC UNIVERSITY OF MALANG

Charts

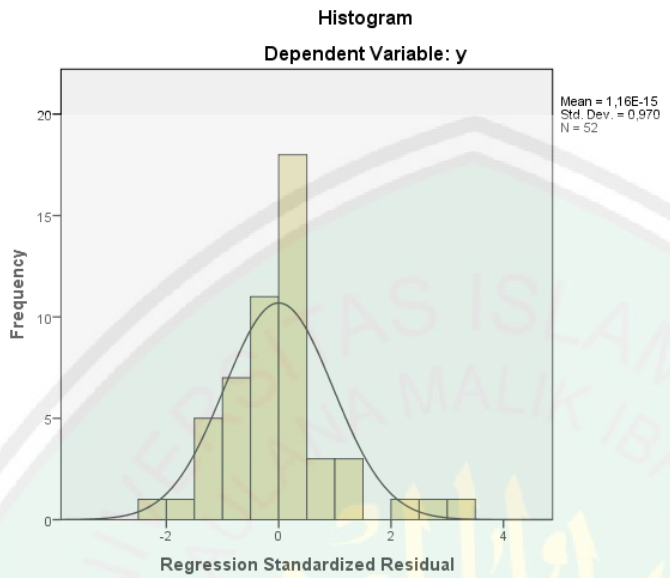

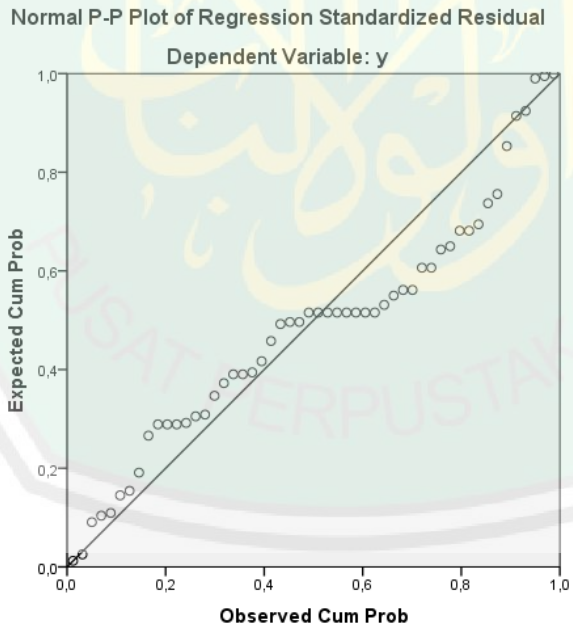

CENTRAL LIBRARY OF MAULANA MALIK IBRAHIM STATE ISLAMIC UNIVERSITY OF MALANG

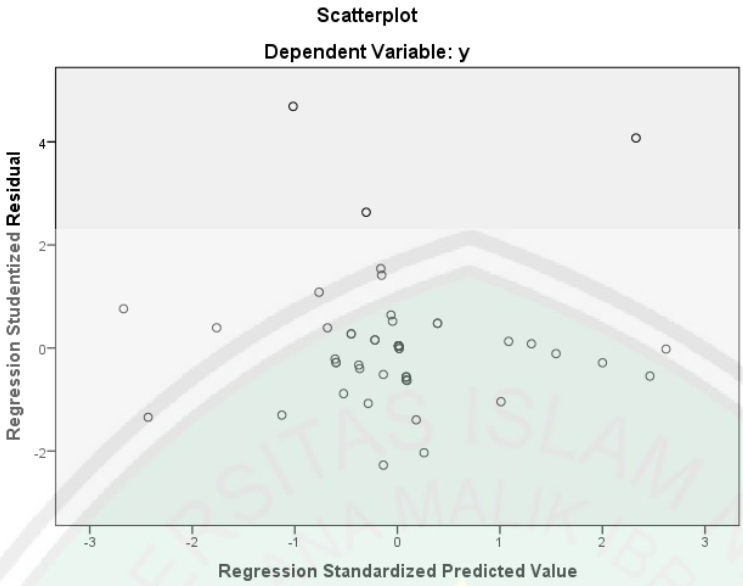

One-Sample Kolmogorov-Smirnov Test

		Unstandardized Residual
N		52
Normal Parameters[a,b]	Mean	,0000000
	Std. Deviation	,55776663
Most Extreme Differences	Absolute	,148
	Positive	,148
	Negative	-,110
Test Statistic		,148
Asymp. Sig. (2-tailed)		,076[c]

a. Test distribution is Normal.

b. Calculated from data.

c. Lilliefors Significance Correction.

CENTRAL LIBRARY OF MAULANA MALIK IBRAHIM STATE ISLAMIC UNIVERSITY OF MALANG

Lampiran 3 **:**

A. SISTEM AKUNTANSI KEUANGAN DAERAH

TSK = Tidak Sama Sekali C = Cukup SB = Sangat Baik

T = Tidak B = Baik

No.	Pertanyaan	TSS	T	C	B	SB
	Prosedur Pencatatan Akuntansi berdasarkan Standar Pencatatan yang berlaku Umum					
1.	Sistem akuntansi keuangan daerah sekurang-kurangnya memuat 4 prosedur yaitu pencatatan kasmasuk, pencatatan kas keluar, pencatatan asset dan pencatatan selain kas					
2.	Dinas ini melaksanakan prosedur penerimaan kas sesuai dengan sistem akuntansi					
3.	Dinas ini melaksanakan prosedur pengeluarkan kas sesuai dengan sistem akuntansi					
4.	Dinas ini melaksanakan prosedur akuntansi asset tetap sesuai dengan sistem akuntansi					
5.	Dinas ini melaksanakan prosedur akuntansi selain kas (akuntansi piutang, akuntansi persediaan, akuntansi kewajiban, akuntansi investasi, dan akuntansi ekuitas)					
6.	Transaksi keuangan pada Dinas ini dilakukan analisis transaksi/identifikasi transaksi					
7.	Transaksi keuangan pada Dinas ini didukung oleh bukti transaksi					
8.	Pencatatan transaksi keuangan dilakukan secara kronologis					
9.	SP2D, Nota debit bank adalah bukti transaksi pengeluaran kas					
10.	Berita Acara Penerimaan barang, Berita Acara serah terima barang, Berita Acara Penyelesaian Pekerjaan, Berita Acara pemusnahan barang, SK penghapusan Barang, SK mutasi barang adalah bukti transaksi aset tetap					
11.	Kartu persediaan, berita acara penrimaan barang, SK mutasi barang adalah bukti transaksi persediaan					

CENTRAL LIBRARY OF MAULANA MALIK IBRAHIM STATE ISLAMIC UNIVERSITY OF MALANG

No.	Pertanyaan	TSS	T	C	B	SB
12.	Dokumen pencatatan adalah bukti memorial, jurnal, buku besar, dan buku besar pembantu					
	Pengikhtisaran					
13.	Penyusunan neraca saldo berdasarkan akun buku besar pada akhir periode akuntansi yaitu suatu daftar yang memuat nama akun atau rekening beserta jumlah saldonya selama periode tertentu, diambil dari buku besar					
14.	Pembuatan ayat jurnal penyesuaian yaitu menyesuaikan akun-akun pada akhir periode yang belum menyajikan informasi yang paling up to date.					
15.	Penyusunan kertas kerja atau neraca lajur yaitu neraca lajur merupakan alat pembantu penyusunan laporan keuangan.					
16.	Pembuatan ayat jurnal penutup yaitu prosedur jurnal penutup diposting ke akun-akun bersangkutan sehingga setelah diposting, akun nominal akan nol.					
17.	Pembuatan neraca saldo setelah penutupan yaitu neraca yang berisi daftar akun riil yang dibuat yang dibuat setelah dilakukan penutupan.					
18.	Pembuatan ayat jurnal pembalik yaitu apabila diperlukan setelah pembuatan neraca saldo setelah penutupan, dibuat ayat jurnal pembalik.					
	Pembuatan Laporan Keuangan secara Periodik					
19.	Pada Dinas ini dilakukan sistem pengendalian dalam mengukur dan melaporkan pencatatan					
20.	Dinas ini membuat laporan keuangan setiap periode Akuntansi					
21.	Unsur yang terdapat dalam LRA adalah pendapatan LRA, Belanja, Pembiayaan					
22.	Unsur yang terdapat dalam Laporan Operasional adalah pendapatan-LO, beban, transfer, dan pos-pos luar biasa					
23.	Unsur yang terdapat dalam laporan neraca adalah asset, kewajiban, dan ekuitas					

CENTRAL LIBRARY OF MAULANA MALIK IBRAHIM STATE ISLAMIC UNIVERSITY OF MALANG

No.	Pertanyaan	TSS	T	C	B	SB
24.	Unsur yang terdapat dalam laporan arus kas adalah arus kas dari aktivitas operasi, aktivitas pendanaan, dan aktivitas investasi					
25.	Pelaporan laporan keuangan dilakukan secara konsisten dan periodik					

B. KOPETENSI SDM

TSK = Tidak Sama Sekali C = Cukup SB = Sangat Baik

T = Tidak B = Baik

No.	Pertanyaan	TSS	T	C	B	SB
	Pengetahuan					
1.	Penatausaha keuangan mempunyai tugas meneliti kelengkapan SPP-LS pengadaan barang dan jasa yang disampaikan bendahara pengeluaran					
2.	Penatausaha keuangan mempunyai tugas meneliti kelengkapan SPP-UP, SPP-GU, SPP-TU, dan SPP-LS gaji dan tunjangan PNS yang diajukan bendahara pengeluaran					
3.	Penatausaha keuangan mempunyai tugas menyiapkan SPP					
4.	Penatausaha keuangan mempunyai tugas menyiapkan SPM					
5.	Penatausaha keuangan bertugas melakukan verifikasi harian atas penerimaan					
6.	Penatausaha keuangan bertugas melaksanakan fungsi akuntansi					
7.	Penatausaha keuangan menyiapkan laporan keuangan					
8.	Basis akuntansi penyusunan laporan keuangan PP No 71 tahun 2010 berbasis akrual					
9.	Akuntansi adalah proses pengidentifikasian, pencatatan, dan pelaporan transaksi ekonomi dari suatu organisasi/entitas.					
10.	Persamaan dasar akuntansi pemerintahan adalah Aset – Kewajiban = Ekuitas Dana					
	***Skills* (kemampuan)**					
11.	Saya mampu membuat jurnal untuk setiap transaksi					

CENTRAL LIBRARY OF MAULANA MALIK IBRAHIM STATE ISLAMIC UNIVERSITY OF MALANG

No.	Pertanyaan	TSS	T	C	B	SB
12.	Saya mampu memposting jurnal ke buku besar					
13.	Saya mampu menyusun dan menyajikan neraca					
14.	Saya mampu menyusun dan menyajikan Laporan Realisasi Anggaran					
15	Saya mampu menyusun dan menyajikan Laporan Arus Kas					
16	Saya mampu menyusun dan menyajikan Catatan Atas Laporan Keuangan					
17	Saya tidak mampu membuat jurnal untuk setiap transaksi					
18	Saya tidak mampu memposting jurnal ke buku besar					
19	Saya tidak mampu menyusun dan menyajikan neraca					
20	Saya tidak mampu menyusun dan menyajikan Laporan Realisasi Anggaran					
21	Saya tidak mampu menyusun dan menyajikan Laporan Arus Kas					
22	Saya tidak mampu menyusun dan menyajikan Catatan Atas Laporan Keuangan					
23	Saya tidak mengikuti pendidikan dan pelatihan (diklat) pegawai penatausahaan keuangan.					
	***Traits* (sikap)**					
24	Saya mematuhi kewajiban sebagai Pegawai Negeri Sipil					
25	Informasi laporan keuangan dapat dibandingkan dengan laporan keuangan periode sebelumnya					

C. KAPASITAS AUDITOR INTERNAL

TSK = Tidak Sama Sekali C = Cukup SB = Sangat Baik

T = Tidak B = Baik

No.	Pertanyaan	TSS	T	C	B	SB
	Reviu					
1.	Bagian Auditor Internal memiliki staf berkualitas dalam jumlah yang cukup					

CENTRAL LIBRARY OF MAULANA MALIK IBRAHIM STATE ISLAMIC UNIVERSITY OF MALANG

2.	Menyusun dan melaksanakan rencana Audit Internal tahunan berdasarkan reviu rencana kerja audit tahun lalu.					
	Evaluasi					
3.	Menguji dan mengevaluasi pelaksanaan pengendalian internal dan sistem manajemen risiko sesuai dengan kebijakan perusahaan					
4.	Melakukan pemeriksaan dan penilaian atas efisiensi dan efektivitas di bidang keuangan, akuntansi, operasional, sumber daya manusia, pemasaran, teknologi informasi, dan kegiatan lainnya.					
5.	Memberikan saran perbaikan dan informasi yang objektif tentang kegiatan yang diperiksa pada semua tingkat manajemen.					
6.	Membuat laporan hasil audit dan menyampaikan laporan tersebut kepada direktur utama dan Dewan Komisaris					
	Pemantauan					
7.	Memantau , menganalisis dan melaporkan pelaksanaan tindak lanjut perbaikan yang telah disarankan					
8.	Bekerjasama dengan Komite Audit.					
.	**Pengawasan**					
9.	Menyusun program untuk mengevaluasi sekaligus pengawasan mutu kegiatan audit internal yang dilakukannya					
10	Melakukan pemeriksaan khusus apabila diperlukan					

D. KUALITAS LAPORAN KEUANGAN

TSK = Tidak Sama Sekali C = Cukup SB = Sangat Baik

T = Tidak B = Baik

No.	Pertanyaan	STS	T	C	B	SB
	Relevan					
1.	Laporan keuangan menyediakan informasi yang dapat mengoreksi aktivitas keuangan di masa lalu.					
2.	Informasi laporan keuangan yang dihasilkan sesuai dengan Standar Akuntansi Pemerintahan (SAP)					
3.	Laporan keuangan menyediakan informasi yang mampu memprediksi masa yang akan datang					
4.	Penyajian penerbitan laporan keuangan tepat waktu sesuai periode akuntansi.					
5.	Laporan keuangan menghasilkan informasi yang lengkap mencakup semua informasi yang dibutuhkan guna					

CENTRAL LIBRARY OF MAULANA MALIK IBRAHIM STATE ISLAMIC UNIVERSITY OF MALANG

	pengambilan keputusan.					
	Andal					
6.	Laporan keuangan menghasilkan informasi yang jujur sesuai transaksi dan peristiwa keuangan lainnya yang seharusnya disajikan.					
7.	Informasi yang dilaporkan dalam laporan keuangan bebas dari kesalahan merial					
8.	Laporan keuangan yang di hasilkan dapat di verivikasi kebenarannya.					
9.	Informasi yang dilaporkan dalam laporan keuangan dapat memenuhi kebutuhan pengguna dan bersifat umum bukan khusus.					
	Dapat dipahami					
10.	Informasi laporan keuangan yang dihasilkan dapat dipahami dengan jelas.					
11.	Laporan keuangan disusun secara sistematis sehingga mudah dimengerti					
	Dapat dibandingkan					
12.	Informasi laporan keuangan dapat dibandingkan dengan laporan keuangan periode sebelumnya					

CENTRAL LIBRARY OF MAULANA MALIK IBRAHIM STATE ISLAMIC UNIVERSITY OF MALANG

Lampiran 4

KEMENTRIAN AGAMA
UNIVERSITAS ISLAM NEGERI
MAULANA MALIK IBRAHIM MALANG
FAKULTAS EKONOMI
Jalan Gajayana 50 Malang Telepon (0341) 558881 Faksimile (0341) 558881

SURAT KETERANGAN BEBAS PLAGIARISME
(FORM C)

Yang bertanda tangan dibawah ini :
Nama : zuraidah, SE., MSA
NIP : 197612102009122 001
Jabatan : **UP2M**

Menerangkan bahwa mahasiswa berikut :
Nama : Fitri Chabibah
NIM : 15520137
Handphone : 085608108957
Konsentrasi : Akuntansi Sektor Publik
Email : fitrichabibah03@gmail.com
Judul Skripsi :Pengaruh Sistem Akuntansi Keuangan Daerah, Kompetensi SDM, Audit Internal Terdahap Kualitas Laporan Keuangan Pemerintah Daerah Kota Batu.

Menerangkan bahwa penulis skripsi mahasiswa tersebut di nyatakan ***BEBAS PLAGIARISME*** dari ***TURNITIN*** dengan nilai *Originaly report:*

SIMILARTY INDEX	INTERNET SOURCES	PUBLICATION	STUDENT PAPER
19%	19%	16%	22%

Demikian surat pernyataan ini dibuat dengan sebenar-benarnya dan di berikan kepada yang bersangkutan untuk dipergunakan sebagaimana mestinya.

Malang, 27 Mei 2019
UP2M

Zuraidah, SE., MSA
197612102009122 001

CENTRAL LIBRARY OF MAULANA MALIK IBRAHIM STATE ISLAMIC UNIVERSITY OF MALANG

Lampiran 6:

BIODATA PENULIS

DATA PRIBADI

Nama	: Fitri Chabibah
Nim	: 15520137
Alamat	: Jl Joyomulyo Gang 5 No 348b Merjosari Lowokwaru
Tlp/ Hp	: 0856-0810-8957
Tempat Tanggal Lahir	: Pasuruan 08 April 1996
Jenis Kelamin	: Perempuan
Agama	: Islam
Kewarganegaraan	: Indonesia
e-mail	: fitrichabibah03@gmail.com

LATAR BELAKANG PENDIDIKAN

2002-2008	: SDN Ngembal 1
2008-2011	: SMP Al-rifa'ie
2011-2014	: MAN 1 Malang
2015-2019	: UIN Maulana Malik Ibrahim Malang

KEAHLIAN

1. Mampu mengoprasionalkan Microsoft word
2. Mampu mengoprasionalakan Microsoft exel
3. Mampu mengoprasionalakan Microsoft power point
4. Mampu mengoprasionalakan Microsoft acces berbasis keuangan

CENTRAL LIBRARY OF MAULANA MALIK IBRAHIM STATE ISLAMIC UNIVERSITY OF MALANG